

А. 1083.

СБОРНИКЪ

СТАТИСТИЧЕСКИХЪ СВѢДѢНІЙ

П О


РЯЗАНСКОЙ ГУБЕРНІИ.

Томъ II. Вып. III.

СКОПИНСКІЙ УѢЗДЪ.

ИЗДАНИЕ РЯЗАНСКАГО ГУБЕРНСКАГО ЗЕМСТВА.

СКОПИНЪ.
Типографія Благихъ.
1882.



A 1083

СБОРНИКЪ

СТАТИСТИЧЕСКИХЪ СВѢДѢНІЙ

П О

РЯЗАНСКОЙ ГУБЕРНІИ.

Томъ II. Вып. III.

СКОПИНСКІЙ УѢЗДЪ.

ИЗДАНИЕ РЯЗАНСКАГО ГУБЕРНСКАГО ЗЕМСТВА.

СКОПИНЪ.

Типографія Благихъ.

1882.

39

БИБЛИОТЕКА НАШ СССР

к

СВОЯНИКЪ

СТАТИСТИЧЕСКАЯ ТАБЛИЦА

по

РЯЗАНСКОЙ ГУБЕРНИИ

Печатано съ разрѣшенія Г-на Начальника Рязанской губерніи.

Изданіе 1882 года


СКОПЦОВСКИЯ УЛ. Д. 69260

ВЪ РЯЗАНСКОЙ ГУБЕРНИИ

СКОПЦОВ

ВЪ РЯЗАНСКОЙ ГУБЕРНИИ

1882



Нѣсколько краткихъ указаній, облегчающихъ пользова-
ніе издаваемыми матеріалами настоящаго тома статистичес-
каго сборника по Рязанской губерніи, предпосланы матеріа-
ламъ его I-го выпуска (Раненбургскій уѣздъ). Эти указа-
нія служатъ дополненіемъ къ введенію I-го выпуска I тома
(Рязанскій уѣздъ). Къ нимъ и необходимо обращаться за
разъясненіемъ недоразумѣній, могущихъ встрѣтиться при
пользованіи матеріалами предлагаемаго выпуска, такъ какъ
не только общій планъ, но и большая часть деталей въ
расположеніи статистическаго матеріала обоихъ томовъ
тождественны.

В. Григорьевъ.

Насколько известно, в настоящее время в области
нахождения материнских учреждений в области
каждого из них по Таврической губернии, в частности
каждого из них (Таврической губернии) в области
нахождения материнских учреждений в области
(Таврической губернии) в области и в частности
нахождения материнских учреждений в области
нахождения материнских учреждений в области
нахождения материнских учреждений в области

Таврическая губерния

В Таврической губернии

СТАТИСТИЧЕСКІЯ ТАБЛИЦЫ

СВѢДѢНІЙ

ОБЪ ЭКОНОМИЧЕСКОМЪ ПОЛОЖЕНІИ

СЕЛЕНІЙ И ОБЩИНЪ

Скопинскаго уѣзда.

СТАТНСТНЕСКІЯ ТАВАНТІЯ

СВЯТІЯ

СВЯТІЯ ТАВАНТІЯ ТАВАНТІЯ ТАВАНТІЯ

СВЯТІЯ ТАВАНТІЯ ТАВАНТІЯ

СВЯТІЯ ТАВАНТІЯ

К о н н с к и й у ъ з д ъ .

№ п/п	Имя	Род	Возраст	Содержание	Замечания
1	Иван	Муж.	25	Содержит	
2	Петр	Муж.	30	Содержит	
3	Алексей	Муж.	28	Содержит	
4	Георгий	Муж.	32	Содержит	
5	Семен	Муж.	27	Содержит	
6	Илья	Муж.	31	Содержит	
7	Дмитрий	Муж.	29	Содержит	
8	Иван	Муж.	26	Содержит	
9	Павел	Муж.	33	Содержит	
10	Александр	Муж.	28	Содержит	
11	Сергей	Муж.	30	Содержит	
12	Василий	Муж.	27	Содержит	
13	Иван	Муж.	31	Содержит	
14	Петр	Муж.	29	Содержит	
15	Алексей	Муж.	32	Содержит	
16	Георгий	Муж.	28	Содержит	
17	Семен	Муж.	30	Содержит	
18	Илья	Муж.	27	Содержит	
19	Дмитрий	Муж.	31	Содержит	
20	Иван	Муж.	29	Содержит	
21	Павел	Муж.	33	Содержит	
22	Александр	Муж.	28	Содержит	
23	Сергей	Муж.	30	Содержит	
24	Василий	Муж.	27	Содержит	
25	Иван	Муж.	31	Содержит	
26	Петр	Муж.	29	Содержит	
27	Алексей	Муж.	32	Содержит	
28	Георгий	Муж.	28	Содержит	
29	Семен	Муж.	30	Содержит	
30	Илья	Муж.	27	Содержит	
31	Дмитрий	Муж.	31	Содержит	
32	Иван	Муж.	29	Содержит	
33	Павел	Муж.	33	Содержит	
34	Александр	Муж.	28	Содержит	
35	Сергей	Муж.	30	Содержит	
36	Василий	Муж.	27	Содержит	
37	Иван	Муж.	31	Содержит	
38	Петр	Муж.	29	Содержит	
39	Алексей	Муж.	32	Содержит	
40	Георгий	Муж.	28	Содержит	
41	Семен	Муж.	30	Содержит	
42	Илья	Муж.	27	Содержит	
43	Дмитрий	Муж.	31	Содержит	
44	Иван	Муж.	29	Содержит	
45	Павел	Муж.	33	Содержит	
46	Александр	Муж.	28	Содержит	
47	Сергей	Муж.	30	Содержит	
48	Василий	Муж.	27	Содержит	
49	Иван	Муж.	31	Содержит	
50	Петр	Муж.	29	Содержит	
51	Алексей	Муж.	32	Содержит	
52	Георгий	Муж.	28	Содержит	
53	Семен	Муж.	30	Содержит	
54	Илья	Муж.	27	Содержит	
55	Дмитрий	Муж.	31	Содержит	
56	Иван	Муж.	29	Содержит	
57	Павел	Муж.	33	Содержит	
58	Александр	Муж.	28	Содержит	
59	Сергей	Муж.	30	Содержит	
60	Василий	Муж.	27	Содержит	
61	Иван	Муж.	31	Содержит	
62	Петр	Муж.	29	Содержит	
63	Алексей	Муж.	32	Содержит	
64	Георгий	Муж.	28	Содержит	
65	Семен	Муж.	30	Содержит	
66	Илья	Муж.	27	Содержит	
67	Дмитрий	Муж.	31	Содержит	
68	Иван	Муж.	29	Содержит	
69	Павел	Муж.	33	Содержит	
70	Александр	Муж.	28	Содержит	
71	Сергей	Муж.	30	Содержит	
72	Василий	Муж.	27	Содержит	
73	Иван	Муж.	31	Содержит	
74	Петр	Муж.	29	Содержит	
75	Алексей	Муж.	32	Содержит	
76	Георгий	Муж.	28	Содержит	
77	Семен	Муж.	30	Содержит	
78	Илья	Муж.	27	Содержит	
79	Дмитрий	Муж.	31	Содержит	
80	Иван	Муж.	29	Содержит	
81	Павел	Муж.	33	Содержит	
82	Александр	Муж.	28	Содержит	
83	Сергей	Муж.	30	Содержит	
84	Василий	Муж.	27	Содержит	
85	Иван	Муж.	31	Содержит	
86	Петр	Муж.	29	Содержит	
87	Алексей	Муж.	32	Содержит	
88	Георгий	Муж.	28	Содержит	
89	Семен	Муж.	30	Содержит	
90	Илья	Муж.	27	Содержит	
91	Дмитрий	Муж.	31	Содержит	
92	Иван	Муж.	29	Содержит	
93	Павел	Муж.	33	Содержит	
94	Александр	Муж.	28	Содержит	
95	Сергей	Муж.	30	Содержит	
96	Василий	Муж.	27	Содержит	
97	Иван	Муж.	31	Содержит	
98	Петр	Муж.	29	Содержит	
99	Алексей	Муж.	32	Содержит	
100	Георгий	Муж.	28	Содержит	

№ № селений. № № общинъ.	Названіе волостей, селеній и общинъ.	Промыслы крестьянъ.				Заведеній.			Казенныхъ окладныхъ душъ.	Годовой окладъ								
		Мѣстные.				Торговъ (во всемъ селеніи).	Раскладочныхъ единицъ (мірскихъ).	Сбора.										
		Число семей.						Тракторы и кабаковъ.		Лавокъ.	Оброчн. подат., или выкупн. платежей, или оброкъ помѣщик.	Государственныхъ платежей.	Земскаго.	Волостнаго.	Общественнаго.			
		Число взрослых мастеровъ.	Гдѣ есть мастеровые.	Имѣющихъ земель. заработковъ.	Съ прочими заработка-ми.											Всѣхъ промысловъ.		
90	91	92	93	94	95	96	97	98	99	100	101	102	103	104	105			
1. Корневская волость.																		
I. Собственники.																		
1	1	Гуменки, Михайловское т.	3	2	2	21	25	4	1	—	—	79	69	421 ¹⁾	208	35	44	43
2	2	С. Чулково	6	5	—	42	47	4	—	3	1	116	100	664	310	150	64	161
Итого собственников.			9	7	2	63	72	8	1	3	1	195	169	1085	518	185	108	204
II. Быв. госуд. душев.																		
3	3	С. Корневое	12	11	13	199	223	30	9	1	2	763	1057	2108	2386	582	422	785
4	4	С. Пупки	4	4	29	93	126	21	3	1	—	353	483	890	1141	378	195	448
5	5	С. Новый Келець . . .	13	10	9	26	45	191	6	1	—	580	933	2028	1852	551	320	377
6	6	Венюкова слобода, Новиково т., пригородная.	50	38	1	48	87	24	2	1	—	269	366	1219	842	267	149	266
7	7	Чулковскіе выселки . .	3	2	3	106	111	—	4	1	2	339	556	660	1080	317	187	670
8	8	С. Секерино	13	9	2	251	262	3	2	4	1	719	1120	2710	2294	663	397	1040
9	9	С. Воскресенское, Побѣдное тожь	3	2	2	99	103	3	—	1	1	242	324	536	782	259	134	272
Итого б. гос. душевых.			98	76	59	822	957	272	26	10	6	3265	4839	10151	10377	3017	1804	3858
10	10	С. Воскресенское б. гос. четвертные	—	—	—	5	5	2	—	1	—	18	18	—	59	21	10	16
Итого по с. Воскресенскому.			3	2	2	104	108	5	—	2	1	260	342	536	841	280	144	288
10	11	С-цо Пупки б. гос. четв.	—	—	—	—	—	—	—	—	—	20	20	49	63	18	11	18
Итого б. гос. четверт.			—	—	—	5	5	2	—	1	—	38	38	49	122	39	21	34
Итого всѣхъ б. госуд.			98	76	59	827	962	274	26	11	6	3303	4877	10200	10499	3056	1825	3892
III. Смѣшанные.																		
11	12	Чулково вр.-об. Мисюрева.	—	—	—	1	1	—	—	—	—	1	1	9	3	1	0,5	3
—	13	Тоже б. госуд. душевые.	1	1	1	7	9	—	—	2	—	25	25	102	85	39	14	41
—	14	Тоже б. госуд. четверт.	—	—	1	12	13	2	—	—	—	46	46	210	145	39	25	75
Итого по Чулкову.			1	1	2	20	23	2	—	2	—	72	72	321	233	79	39,5	119
ВСЕГО по Корневской волости.			108	84	63	910	1057	284	27	16	7	3570	5118	11606	11250	3320	1972	4215

1) Лѣсной налогъ причисленъ къ оброчной подати по всей волости. 2) Выкупили 800 дес.;—оброчная п

въ рубляхъ.				Недоимки нѣ 1 января 1882 года въ рубляхъ.		Доходы съ обществ. оброч. статей въ рубляхъ.	Выселившихся.			Качество почвы въ надѣлѣ.	№ № общинъ.	
Сумма платежей.				Съ 1877 по 1882 г. включительно.			Семей.	Обоего пола.				
Всѣхъ.	На десятину надѣла.	На окладную душу.	На работника.	Всей.	Средній размѣръ на надѣльнаго домохозяйства.							
									Семей до 1876 года включительно.			Семей.
106	107	108	109	110	111	112	113	114	115	116		
751	4,4	9,5	15,6	—	—	—	—	—	—	—	Неглубокій черноземъ.	1
1349	4,9	11,6	19	83	1,8	200	—	—	—	—		2
2100	4,7	10,8	17,6	83	1,1	200	—	—	—	—	Десят. 300 черн., остал.—съ бол. примѣсью глины. Мелкій черноземъ.	3
6283	2,7	8,2	13,3	—	—	420	—	4	22	—		4
3052	2	8,6	11,7	—	—	200	—	2	10	—		5
5128	2,2	8,8	12,3	—	—	100	4	—	—	—	Черноземъ.	6
2743	3,2	10,2	13,9	61	0,5	250	—	—	—	—		7
2914	2,2	8,6	12,6	—	—	300	7	17	111	—	1/2 черн., 1/2 песчаная.	8
7104	2,6	9,9	13,5	—	—	900	—	14	81	—	Черноземъ.	9
1983	1,9	8,2	11,9	—	—	75	—	—	—	—	Бол. ч. гл., немного мелк. чер.	10
29207	2,4	8,9	12,9	61	0,04	2245	11	37	224	—	Тоже, что въ общ. № 9.	11
106	1,3	5,9	11,8	—	—	50	—	—	—	—		12
2089	1,8	8	11,9	—	—	125	—	14	81	—	Черноземъ.	13
159	2,6	7,9	26,5	279	93	—	—	3	24	—		14
265	1,8	7	17,7	279	25,4	50	—	3	24	—	Черноземъ съ примѣсью песку	12
29472	2,4	8,9	12,9	340	0,2	2295	11	40	248	—		13
16,5	5,3	16,5	16,5	—	—	—	—	—	—	—	Черноземъ.	13
281	1,8	11,2	15,6	—	—	100	—	—	—	—		14
494	3,4	10,7	15,9	—	—	—	—	—	—	—	Черноземъ.	14
791,5	2,6	11	15,8	—	—	100	—	—	—	—		
32363	2,5	9,1	13,2	423	0,3	2595	12	40	248	—		

дать уменьшилась на 452 р. 3) Сюда причислена община въ 3 р. души (1 дворъ).

№ № селеній. № № общинъ.	Название воло- стей, селеній и общинъ.	Численность приписнаго населенія.														Рабо Семей безъ работ- ника.	Число. Въ нихъ дѣтловъ.		
		Раз- стоя- ніе отъ		По X ревизіи (1858 годъ)						По переписи 1882 года									
		Уѣзднаго города.	Ближайшей ст. жел. дороги.	Домохозяевъ.	Мужскаго пола.			Жен. п.			Домохозяевъ.	Мужскаго пола.			Жен. п.				
					Всего.	Възрѣ- лыхъ.	Рабочихъ.	Всего.	Отъ 16—55 лѣтъ.	Всего обоихъ пола.		Всего.	Отъ 18—60 лѣтъ.	Рабочихъ.					
2. Курбатовская волость.																			
I. Времен.-обязанные.																			
1	1	Шишкино	30	30	26	98	102	200	42	137	62	61	12	139	62	276	+38	1	4
2	2	Дмитріевское (Бухвостово)	25	25	33	165	171	336	72	215	110	106	17	221	40	436	+30	—	—
3	3	Архангельское (Дулово).	30	30	15	77	78	155	32	88	47	46	12	91	40	179	+15	—	—
4	4	С. Знаменское	32	25	41	147	156	303	59	212	91	81	21	195	95	407	+34	5	22
Итого времен.-обязан.			115	487	507	994	205	652	310	294	62	646	237	1298	—	+30	6	26	
II. Собственники.																			
5	5	С. Курбатово и часть д. Гулынки	25	2	18	474	473	947	166	599	284	274	60	612	308	1211	+28	5	14
7	6	Андреевка (Барановка).	35	3	26	98	99	197	45	175	79	74	15	166	86	341	+73	1	9
8	7	Сергіевка (Съровка) . .	35	40	25	99	117	216	45	152	67	62	15	156	65	308	+42	2	3
9	8	Хорошовка (Ляпуновка) б. Высоцкаго	35	35	21	100	93	193	48	142	74	70	13	140	73	282	+46	2	5
—	9	Тоже б. Савеловой . . .	—	—	10	58	55	113	25	116	53	47	13	115	54	231	+104	1	3
—	10	Тоже б. Ключаревой . .	—	—	6	37	38	75	19	56	29	26	3	64	31	120	+60	1	2
Итого по Хорошовкѣ			37	195	186	381	92	314	156	143	29	319	158	633	—	+66	4	10	
10	11	С. Покровское (Шишки- но)	28	28	64	264	277	541	86	334	173	164	24	330	157	664	+23	3	7
11	12	Дмитріевское (Ржавщино)	25	25	14	73	88	161	38	115	56	54	10	123	61	238	+48	1	9
12	13	Бобарыкино	25	25	19	95	94	189	36	121	64	61	10	143	70	264	+40	2	6
13	14	Барановка	25	25	14	50	58	108	23	70	28	28	9	68	30	138	+28	1	1
14	15	Софѣевка	30	30	—	—	—	—	38	132	63	57	14	138	62	270	?	—	—
15	16	Питомскіе хутора . . .	30	30	10	48	56	104	21	50	28	27	3	38	19	88	-15	—	—
Итого собственников.			327	1396	1448	2844	593	2062	998	944	189	2093	1016	4155	—	+37	19	59	

1) Кромѣ выселившихся, 2 домохозяина ушли въ зятя въ другую деревню.

Семей, гдѣ только	Семей, имѣ- ющихъ	Грамотность по переписи 1882 года.		ЗЕМЛЕВЛАДѢНІЕ КРЕСТЬЯНЪ.												Аренда земли.										
		Полурабoт- ники. Одинъ работ- никъ (безъ полурабoт- ника).	Семей, имѣ- ющихъ	Грамот- ныхъ.		Десятинъ надѣльной земли.				Собственная земля.				Въ надѣль- ной.												
				Учащихъ ся.	Общественной.	Четвертной.	Всего.	И той и друг.		У число семей, владѣющихъ ею.	У нихъ десятигъ.	въ томъ числ.		Десятигъ.	На сумм.	Десятигъ.	На сумм.									
								Мужскаго пола.	Женскаго пола.			Пашни.	Луга.					Лѣса.								
18	19	20	21	22	23	24	25	26	27	28	29	30	31	32	33	34	35	36	37	38	39	40	41	42	№	
1	17	15	7	1	23	—	17	—	240	—	240	2,4	3,9	4	56	56	—	—	20	110	1770	—	—	12	1	
2	36	19	13	2	19	—	—	—	471	—	471	2,8	4,4	2	2	1	1	—	16	44	506	0,5	3	71	2	
3	12	10	6	1	5	—	2	—	171	—	171	2,2	3,7	1	6	6	—	—	10	39	509	—	—	16	3	
5	18	20	8	3	4	—	4	—	328	—	328	2,2	4	1	20	20	—	—	27	121,5	2068	—	—	20	4	
11	83	64	34	7	51	—	23	—	1210	—	1210	2,5	4,1	8	84	83	1	—	73	314,5	4853	0,5	3	119	—	
7	56	56	23	19	58	—	24	—	1311	—	1311	2,8	4,8	24	144,3	138,3	4	2	68	211	2938	—	—	73	5	
3	15	19	9	1	14	—	11	1	297	—	297	3	4	4	9	9	—	—	15	40	516	—	—	20	6	
2	18	14	8	1	6	—	7	—	291	—	291	2,9	4,7	11	18	18	—	—	21	50	661	—	—	38	7	
—	25	13	3	5	8	—	5	—	297	—	297	3	4,2	—	—	—	—	—	13	55	715	—	—	33	8	
—	8	6	5	5	8	—	15	—	174	—	174	3	3,7	3	48	42	5	1	18	90	1289	12	120	17	9	
—	12	2	3	1	2	—	3	—	117	—	117	3,2	4,5	—	—	—	—	—	4	11	154	—	—	—	10	
—	45	21	11	11	18	—	23	—	588	—	588	3	4,1	3	48	42	5	1	35	156	2158	12	120	50	—	
3	25	28	15	12	93	1	26	5	666	—	666	2,5	4,1	9	90	85	5	—	11	19	292	—	—	64	11	
1	15	16	4	1	4	—	—	—	207	—	207	2,8	3,8	1	0,5	0,5	—	—	4	13	178	—	—	16	12	
—	12	12	7	3	24	—	—	—	285	—	285	3	4,7	3	75	75	—	—	—	—	—	—	—	—	9	13
2	7	11	2	—	8	—	—	—	150	—	150	3	5,3	1	7	7	—	—	5	11,5	156	—	—	20	14	
1	15	13	9	—	21	1	4	—	315	—	315	3	5,5	1	5	5	—	—	18	52	877	—	—	21	15	
2	11	7	1	—	7	—	—	—	98	—	98	2	3,6	1	2,5	2,5	—	—	—	—	—	—	—	—	16	16
21	219	197	89	48	253	2	95	6	4208	—	4208	3	4,4	58	399,3	382,3	14	3	177	552,5	7776	12	120	327	—	

№ № селеній.	№ № общинъ.	Название волостей, селеній и общинъ.	Подворное распредел. надѣльной земли и способъ ея обработки. Домохозяйствъ.											Урожай (самъ сколько?)	Скотоводство					крестьянъ.	РАСПРЕДЕЛЕНИЕ СТРОЕНИЙ.																													
			Имѣющихъ надѣль.												Рабочихъ.	Жеребятъ.	Коровъ.	Телятъ.	Овецъ.		Свищей.	Головъ крупнаго скота домохозяина.	Подворное распределение скота.						Имѣющихъ надѣль.	Изъ общаго числа избъ.						Холостыхъ строеній.														
			Изъ нихъ																				Изъ всего числа дворовъ.							Имѣющихъ избъ.	Тонящихся.						Дворовъ.													
			Всѣхъ.	Всѣхъ.	Часть сданныхъ.	Всѣхъ.	Часть сданныхъ.	Сданныхъ весь надѣль.	Пашущихъ лично весь надѣль.	Сданныхъ весь надѣль.	Всѣхъ.	Въ нихъ въдова, мелкихъ.	Посѣвъ ржи на раскладочную единицу въ четвертяхъ.										Ржи.	Овецъ.	Сѣна на раскладочную единицу въ пудахъ.	Лошадей.	Рогатаго	Безлошадныхъ.			Съ 1 лошадыю.	Съ 2 лошадыми.	Съ 3	Болѣе 3-хъ лошадей.	% безлошадныхъ къ общему числу домохозяевъ.	Дворовъ безъ лошади и коровы	Одну.	Двѣ и болѣе.	Бездомовыхъ.	Безземельно-бездомовыхъ.	По бѣлому.	По черному.	Деревянныхъ.	Каменныхъ.	Крытыхъ соломою.	Крытыхъ дерюгомъ.	6-ти и менѣе аршинъ.	7 и 8 аршинъ.	9 и 10 аршинъ.	Болѣе 10 аршинъ.
43	44	45	46	47	48	49	50	51	52	53	54	55	56	57	58	59	60	61	62	63	64	65	66	67	68	69	70	71	72	73	74	75	76	77	78	79	80	81	82	83	84	85	86	87	88	89				
		2. Курбатовская волость.																																																
		<i>I. Времен.-обязанные.</i>																																																
1	1	Шишкино	41	25	1	4	4	7	6	17	1	9	6	5	4	—	54	20	23	30	293	36	2,8	16	11	6	7	2	38	13	35	—	6	—	3	33	33	3	36	—	4	30	2	—	2	31	24	21	28	1
2	2	Дмитріевское (Бухвостово)	70	38	6	7	2	17	54	24	2	6	7	6	4,5	15	72	29	27	34	168	17	1,7	28	26	12	4	2	39	24	58	—	12	—	11	49	57	3	60	—	13	45	2	—	3	51	39	33	49	2
3	3	Архангельское (Дулово).	32	15	4	7	4	2	47	6	—	—	5	5	4	—	32	2	17	10	147	21	2,1	13	12	4	2	1	41	8	29	—	3	—	3	26	26	3	29	—	10	18	1	—	24	4	2	31	24	3
4	4	С. Знаменское	56	30	5	10	5	6	53	11	3	10	5	5	4	30	79	10	49	54	229	28	2,7	23	12	10	12	2	39	10	52	—	4	1	3	51	53	1	54	—	13	36	5	—	50	—	31	65	41	4
		Итого времен.-обязан.	199	108	16	28	15	32	54	16	6	25	5,9	5,3	4,2	13,5	237	61	116	128	837	97	2,2	80	61	32	25	7	39	55	174	—	25	1	20	159	169	10	179	—	40	129	10	—	79	86	96	150	142	
		<i>II. Собственники.</i>																																																
5	5	С. Курбатово и часть д. Гулянки	156	90	21	21	13	11	58	7	10	40	5	5	4	20	225	55	120	88	974	53	2,7	55	41	40	22	8	33	41	140	9	7	3	13	154	154	13	166	1	49	101	16	1	81	44	22	163	124	5
7	6	Андреевка (Барановка).	45	25	3	9	5	3	55	7	3	13	6	5	4	—	48	11	32	21	225	10	2,2	20	14	10	2	2	42	20	43	—	2	2	3	41	44	—	44	—	15	27	2	—	36	2	9	52	38	6
8	7	Сергеевка (Съровка).	45	26	6	4	5	4	58	9	—	—	6	5	4	—	57	19	31	42	244	6	2,6	13	17	8	4	3	29	7	42	1	2	—	1	43	43	1	44	—	12	31	1	—	40	2	5	49	40	7
9	8	Хорошовка (Ляпуновка) б. Высоцкого	45	23	2	10	6	4	51	9	3	12	6	4	3	—	46	15	25	33	207	8	2	23	13	7	3	2	48	17	42	1	2	—	1	46	47	—	47	—	28	16	3	—	35	1	5	21	34	8
—	9	Тоже б. Савеловой	25	19	2	2	1	1	76	4	—	—	5	6	4	—	48	20	23	25	194	8	3,8	4	10	4	3	4	16	2	22	2	1	—	2	24	24	2	26	—	8	16	2	—	24	—	4	20	22	9
—	10	Тоже б. Ключаревой	18	5	6	3	2	2	28	11	1	2	5	6	4	—	17	1	11	7	58	—	1,8	8	7	2	2	—	42	7	16	—	2	1	16	—	16	—	16	—	7	9	—	—	13	—	—	11	12	10
		Итого по Хорошовкѣ	88	47	10	15	9	7	53	8	4	14	5,5	4,9	3,6	—	111	36	59	65	459	18	2,5	35	30	13	8	6	38	26	80	3	5	1	19	70	87	2	89	—	43	41	5	—	72	1	9	52	68	
10	11	С. Покровское (Шишкино).	83	48	6	9	14	6	58	7	3	8	7	6	5	—	111	41	61	81	515	4	2,8	31	26	14	12	3	36	23	72	6	5	1	24	63	72	15	87	—	15	59	11	2	42	30	32	107	74	11
11	12	Дмитріевское (Ржавцино)	32	19	3	2	2	6	59	19	6	26	6	6	4	15	35	5	18	21	172	—	1,9	17	11	7	2	1	45	15	28	—	4	4	2	28	29	1	30	—	7	22	1	—	1	25	16	12	23	12
12	13	Бобарыкино	36	23	—	9	2	2	64	5	—	—	7	6	5,5	—	44	16	28	25	214	13	2,8	14	12	4	3	3	39	10	33	—	3	—	5	28	31	2	33	—	6	20	7	—	13	15	15	27	26	13
13	14	Барановка	22	15	1	2	—	4	68	18	1	1	7	6	4	10	23	7	12	16	136	1	2,3	7	10	5	1	—	30	5	12	—	9	—	6	9	10	5	15	—	4	10	1	—	1	12	6	17	15	14
14	15	Совіевка	37	24	4	5	2	2	65	5	1	4	7	5	4	5	56	19	26	24	289	2	3,1	10	7	16	4	1	26	7	31	—	6	—	27	5	29	3	32	—	6	20	6	—	28	1	16	28	26	15
15	16	Питомскіе хутора	21	5	1	2	4	9	24	43	—	—	5	4	4	—	6	3	8	5	70	—	1	15	6	—	—	—	71	11	12	—	9	—	1	11	12	—	12	—	3	9	—	—	9	1	6	1	7	16
		Итого собственников.	565	322	55	78	56	54	57	9	28	106	5,9	5,3	4	7,9	716	212	395	388	3298	17	2,6	217	174	117	58	27	37	165	493	20	52	11	101	452	511	42	552	1	160	340	50	3	323	133	136	508	441	

№ № селений. № № общинъ.	Название волостей, селений и общинъ.	Промыслы крестьянъ.				Заведеній.			Годовой окладъ							въ рубляхъ.				Недоимки къ 1 января 1882 года въ рубляхъ.	Доходы съ обществ. оброч. статей въ рубляхъ.	Выселившихся.			Качество почвы въ надѣлѣ.	№ № общинъ.				
		Мѣстные.				Торговъ (во всемъ селеніи).	Сбора.							Сумма платежей.				Всей.	Средній размѣръ на надѣльного домохозяйства.			Семей до 1876 года включительно.	Съ 1877 по 1882 г. включительно.							
		Число взрослых мастеровъ.	Гдѣ есть мастеровые.	Число семей.			Казенныхъ окладныхъ душъ.	Раскладочныхъ единицъ (мірскихъ).	Оброчн. подат., или выкупн. платежей, или оброк. помѣщик.	Государственныхъ платежей.	Земскаго.	Волостнаго.	Общественнаго.	Всѣхъ.	На десятину надѣла.	На окладную душу.	На работника.						Семей.	Обоего пола.						
				Имѣющихъ земель. заработка.	Съ прочими заработка-ми.																						Всѣхъ промысловыхъ.	Мужчинъ, занимающихся отхожими промыслами.	Промышленныхъ.	Трактировъ и ка-баковъ.
90	91	92	93	94	95	96	97	98	99	100	101	102	103	104	105	106	107	108	109	110	111	112	113	114	115	116				
2. Курбатовская волость.																														
<i>Г. Времен.-обязанные.</i>																														
1	1	Шишкино	1	1	11	3	15	4	1	—	—	99	118	785	266	61	51	100	1263	5,2	12,7	20,7	20	0,5	—	—	—	—	Черноземъ.	1
2	2	Дмитріевское (Бухвостово)	7	7	24	6	37	17	1	1	—	157	158	1413	428	115	82	111	2149	4,8	13,7	20,2	12	0,2	28	—	—	—	То же.	2
3	3	Архангельское (Дулово).	2	1	15	3	19	1	1	—	1	78	77	543	208	42	41	65	899	5,2	11,5	19,5	3	0,1	—	1	—	—	То же.	3
4	4	С. Знаменское	—	—	20	3	23	14	3	—	—	150	145	1038	399	80	78	136	1731	5,3	11,5	21,4	5	0,1	—	—	—	—	То же.	4
5		Итого времен.-обязан.	10	9	70	15	94	36	6	1	1	484	498	3779	1301	298	252	412	6042	5	12,5	20,2	40	0,2	28	1	—	—		
<i>II. Собственники.</i>																														
5	5	С. Курбатово и часть д. Гулынки	9	7	27	44	78	86	5	2	1	478	474	3191	1294	321	249	178	5233	4	10,9	19,1	366	2,3	480	3	—	—	2/3 глуб. чер., 1/3 гл. и песокъ.	5
7	6	Андреевка (Барановка).	2	2	20	11	33	25	1	1	—	99	99	713	275	73	51	85	1197	4	11,1	16,1	27	0,6	30	—	—	—	Черн., не очень давно распах.	6
8	7	Сергіевка (Съровка) . .	2	1	30	2	33	8	1	—	—	97	97	698	265	71	50	86	1170	4	11,5	19	—	—	—	—	—	—	Черн., распах. лѣтъ 35 назадъ	7
9	8	Хорошовка (Дяпуновка) б. Высоцкаго	2	2	32	6	40	9	—	1	1	98	99	713	268	73	51	87	1192	4	12,1	17	—	—	30	—	—	—	1/2 черн., 1/2 глина.	8
—	9	Тоже б. Савеловой . . .	1	1	14	1	16	3	1	—	—	59	58	418	161	43	31	40	693	4	11,7	14,7	—	—	—	—	—	—	2/3 черн., 1/3 суглинокъ.	9
—	10	Тоже б. Ключаревой . .	1	1	12	1	14	4	—	—	—	38	38	281	104	29	20	26	460	4	12,1	17,7	14	0,8	—	—	—	—	Тоже, что у общ. № 9.	10
10		Итого по Хорошовкѣ	4	4	58	8	70	16	1	1	1	195	195	1412	533	145	102	153	2345	4	12	16,4	14	0,1	30	—	—	—		
10	11	С. Покровское (Шишкино).	6	6	18	18	42	17	1	1	1	230	222	1598	625	163	120	147	2653	4	11,5	16,2	87	1	—	—	—	—	Черноземъ.	11
11	12	Дмитріевское (Ржавцино)	1	1	9	6	16	10	1	—	—	75	66	497	203	51	39	47	837	4	11,1	15,5	93	3	—	—	—	—	То же.	12
12	13	Бобарыкино	2	2	4	3	9	27	—	—	—	96	95	684	262	70	50	80	1146	4	11,9	18,8	1	0,03	—	—	—	—	То же.	13
13	14	Барановка	1	1	5	2	8	2	1	—	—	50	50	360	136	37	26	31	590	4	11,8	21,1	—	—	—	—	—	—	То же.	14
14	15	Софьевка	4	4	12	3	19	10	1	—	1	106	101	756	289	77	55	47	1224	3,9	11,5	21,5	5	0,1	—	—	—	—	То же.	15
15	16	Питомскіе хутора	3	3	5	3	11	8	—	—	—	52	48	254	137	24	26	21	462	4,7	8,0	17	230	11	—	2	—	—	Мелкій черноземъ.	16
Итого собственников.			34	31	188	100	319	209	12	6	4	1478	1447	10163	4019	1032	768	875	16857	4	11,4	17,8	823	1,4	540	3	—	—		

№ № селеній. № № общинъ.	Названіе воло- стей, селеній и общинъ.	Промыслы крестьянъ.					Заведеній.			Годовой окладъ								
		Мѣстные.					Торго- выхъ (во всѣмъ селеніи).	Казенныхъ окладныхъ душъ.	Сбора.									
		Число семей.							Раскладочныхъ единицъ (мірскихъ).	Оброчн. подат., или выкупн. платежей, или оброкъ помѣщикъ.	Государственныхъ платежей.	Земскаго.	Волостнаго.	Общественнаго.				
		Число взрослых мастеровъ.	Гдѣ есть мастеровыя Имѣющихъ землед. заработокъ.	Съ прочими заработка- ми.	Всѣхъ промысло- выхъ.	Мужщинъ, занимающихся отхожими промыслами.									Промышлен- ныхъ.	Трактировъ и ка- баковъ.	Лавокъ.	
90	91	92	93	94	95	96	97	98	99	100	101	102	103	104	105			
III. Быв. государств.																		
а) душевые.																		
16	17	С. Бол. Подовечье	2	2	25	23	50	121	3	2	3	364	592	1444	1187	328	189	433
17	18	С. Дехтярка	2	2	14	11	27	107	4	1	1	318	546	818	1024	287	162	210
Итого б. гос. душевых.			4	4	39	34	77	228	7	3	4	682	1138	2262	2211	615	351	643
в) четвертные.																		
18	19	Исаково	—	—	3	1	4	5	—	—	—	80	75	486	305	73	42	48
6	20	Гулынки	—	—	—	—	—	2	—	—	—	11	11	33	36	15	6	7
Итого б. гос. четвертн.			—	—	3	1	4	7	—	—	—	91	86	519	341	88	48	55
Итого всѣхъ быв. гос.			4	4	42	35	81	234	7	3	4	773	1224	2781	2552	703	399	698
IV. Смѣшанные.																		
19	21	Полотебное 1-е вр.-обяз. Волчинской	—	—	—	1	1	1	—	—	—	20	17	92	52	7	10	19
—	22	Тоже вр.-об. Якимова	—	—	—	—	—	2	—	—	—	10	10	63	26	5	5	11
—	23	Тоже соб. б. Исаковой	—	—	1	—	1	3	—	—	—	16	12	180	43	10	8	14
Итого по Полотебному 1.			—	—	1	1	2	6	—	—	—	46	39	335	121	22	23	44
20	24	Полотебное 2-е водв. на соб. землѣ	—	—	—	—	—	—	—	—	—	10	10	—	31	7	5	7
—	25	Тоже б. госуд. четвертные.	—	—	1	1	2	2	—	—	—	38	38	182	122	33	20	25
Итого по Полотебному 2.			—	—	1	1	2	2	—	—	—	48	48	182	153	40	25	32
21	26	М. Подовечье вр.-об. Се- лезнева	1	1	10	4	15	40	—	—	—	113	153	771	300	59	59	76
—	27	Тоже вр.-об. Довудовскаго	—	—	1	—	1	1	—	—	—	19	19	84	54	16	12	10
—	28	Тоже б. госуд. четвертные.	1	1	4	8	13	25	1	1	1	128	128	650	401	133	64	134
Итого по М. Подовечью			2	2	15	12	29	66	1	1	1	260	300	1505	755	208	135	220
22	29	Борцовка вр.-об. Бочеч- каровой	3	3	15	5	23	20	1	—	—	157	157	1413	428	115	82	219
—	30	Тоже б. госуд. четвертные.	—	—	—	1	1	1	—	1	1	43	43	177	135	35	22	38
Итого по Борцовкѣ			3	3	15	6	24	21	1	1	1	200	200	1590	563	150	104	258
ВСЕГО по Курбатов- ской волости			53	49	332	170	551	575	27	12	11	3289	3756	20335	9464	2453	1706	2539

въ рублѣхъ.				Недоимки къ 1 января 1882 года въ рублѣхъ.		Доходы съ обществ. оброч. статей въ рублѣхъ.	Выселившихся.		Качество почвы въ надѣлѣ.	№ № общинъ.	
Сумма платежей.				Средній размѣръ на надѣльнаго домохозяй- ства.			Семей до 1876 года вклю- чительно.	Съ 1877 по 1882 г. включительно.			
Всѣхъ.	На десятину надѣла.	На окладную душу.	На работника.	Всѣй.	Средній размѣръ на надѣльнаго домохозяй- ства.	Семей.		Обоего пола.	116		
106	107	108	109	110	111	112	113	114			115
3581	2,6	9,8	12,5	513	3	—	—	—	—	3/4 глуб. черн., 1/4 глина.	17
2501	2,1	7,8	8,7	—	—	100	10	—	—	Черноземъ.	18
6082	2,4	8,9	10,6	513	1,6	100	10	—	—	Черноземъ. Глубокий черноземъ.	19 20
954	2,7	11,9	19,4	21	0,8	—	—	—	—		
97	1,8	8,8	16,2	—	—	—	—	—	—		
1051	2,6	11,5	19,1	21	0,7	—	—	—	—		
7133	2,4	9,2	11,4	534	1,5	100	10	—	—	Глубокий черноземъ. То же. То же.	21 22 23
180	6,2	9	15	4	0,5	—	—	—	—		
110	5,8	11	15,7	16	5,3	—	—	—	—		
255	6,1	15,9	23,2	6	1	—	—	—	—		
545	6	11,8	18,2	26	1,5	—	—	—	—	Глубокий черноземъ.	24 25
50	—	5	8,8	—	—	—	—	—	—		
382	2,6	10	14,7	—	—	—	—	—	—		
432	3	9	13,5	—	—	—	—	—	—	Глубокий черноземъ. То же. То же.	26 27 28
1265	5,2	11,1	16,6	59	1,4	—	—	—	—		
176	3,9	9,2	17,6	—	—	—	—	—	—		
1382	2,6	10,8	13,9	250	4,5	100	5	—	—		
2823	3,4	10,9	15,3	309	2,9	100	5	—	—	Глубокий черноземъ. То же.	29 30
2257	4,8	14,4	21,9	213	3,2	—	—	—	—		
408	2,8	9,5	15,1	—	—	50	1	—	—		
2665	4,3	13,2	20,5	213	2,6	50	1	—	—		
36497	3,6	11,1	16,2	1945	1,4	818	20	—	—		

№ № селеній. № № общинъ.	Названіе волостей, селеній и общинъ.	Разстояніе отъ Увѣднаго города. Ближайшей ст. жел. дороги.	Численность приписнаго населенія.												Рабо Семей безъ работъ нѣма. Число. Въ нихъ влоковъ.	Семейная сила семей.		Грамотность по переписи 1882 года.		ЗЕМЛЕВЛАДѢНІЕ КРЕСТЬЯНЪ.											Аренда земли.																
			По X ревизіи (1858 годъ)						По переписи 1882 года							Семей, гдѣ только	Семей, имъ-ющихіхъ	Грамотныхъ.	Учащихъ.	Десятины надѣльной земли.				Собственная земля.			Виднадѣльной.																				
			Мужскаго пола.	Женскаго пола.	Всего обоего пола.	Дохохозыевъ.	Мужскаго пола.		Жен. п.		Всего.	Отъ 16—55 лѣтъ.	Всего обоего пола.	Отъ 18—60 лѣтъ.						Рабочихъ.	Полурабочихъ.	Общественной.	Четвертной.	Всего.	На ревизскую душу	На работника.	Число семей, владѣющихъ ею.	У нихъ десятины.	въ томъ числ.			Виднадѣльной.															
							Пашни.	Луга.	Лѣса.	Число семей, арендующихъ видѣльную землю.						Десятинъ.	На сумму.	Десятинъ.	На сумму.										Десятинъ аренды изъ видѣльной земли.																		
1	2	3	4	5	6	7	8	9	10		11	12	13	14	15					16	17	18	19	20	21	22	23	24		25	26	27	28	29	30	31	32	33	34	35	36	37	38	39	40	41	42
3. Сергiевская волость.																																															
<i>I. Времен.-обязанные.</i>																																															
1	1	Дроково. вр.-об. Рачинскаго	16	16	31	137	141	278	62	198	96	94	8	196	92	394	+42	1	2	—	33	18	7	3	5	—	—	393	—	393	2,9	4,2	—	—	—	—	—	—	—	—	40	135	973	—	—	18	1
—	2	Тоже вр.-об. Ивинскаго			6	20	19	39	8	37	15	15	6	29	17	66	+69	—	—	—	1	3	2	2	1	—	—	60	—	60	3	4	—	—	—	—	—	—	—	—	6	13	105	—	—	—	2
Итого по Дрокову					37	157	160	317	70	235	111	109	14	225	109	460	+45	1	2	—	34	21	9	5	6	—	—	453	—	453	2,9	4,1	—	—	—	—	—	—	—	—	46	148	1078	—	—	18	—
<i>II. Собственники.</i>																																															
2	3	С. Никольское (Сергiевское) б. Ивинскаго	12	12	22	93	93	186	34	112	54	50	10	132	58	244	+31	3	10	1	9	14	7	—	11	—	6	258	—	258	2,8	5,2	—	—	—	—	—	—	—	—	17	45	623	—	—	1	3
—	4	Тоже б. Вердеревскаго			18	117	112	229	57	183	90	90	9	171	83	354	+54	2	11	—	28	17	6	4	9	—	—	263	—	263	2,2	2,9	—	—	—	—	—	—	—	—	33	75	1231	—	—	6	4
Итого по с. Никольскому					40	210	205	415	91	295	144	140	19	303	141	598	+44	5	21	1	37	31	13	4	20	—	6	521	—	521	2,5	3,7	—	—	—	—	—	—	—	—	50	120	1854	—	—	7	—
3	5	С. Вердеревое б. Вердеревскаго	7	7	68	318	256	574	125	377	188	175	34	343	176	720	+25	4	8	2	62	34	19	4	34	—	6	851	—	851	2,7	4,9	—	—	—	—	—	—	—	—	42	188	3074	—	—	14	5
—	6	Тоже б. Вердеревской			8	58	47	105	26	66	31	30	9	59	33	125	+19	—	—	2	16	6	1	1	11	—	2	143	—	143	2,5	4,8	—	—	—	—	—	—	—	—	9	28	510	—	—	1	6
Итого по с. Вердереву					76	376	303	679	151 ¹⁾	443	219	205	43	402	209	845	+24	4	8	4	78	40	20	5	45	—	8	994	—	994	2,6	4,8	—	—	—	—	—	—	—	—	51	216	3584	—	—	15	—
4	7	Рождествено б. Голощапова	10	10	28	101	86	187	50	126	78	78	6	121	71	247	+32	1	2	2	21	15	5	4	1	—	—	285	—	285	2,8	3,6	—	—	—	—	—	—	—	—	9	40	480	—	—	10	7
—	8	Тоже (Кателино) б. Ивинскаго			32	148	141	289	67	212	114	111	22	226	114	438	+51	1	2	5	22	20	14	5	1	—	—	444	—	444	3	4	—	—	—	—	—	—	—	—	40	148	2545	—	—	3	8
—	9	Тоже б. Анненкова			16	65	70	135	37 ²⁾	86	52	51	13	98	52	184	+36	1	3	—	16	16	4	—	3	—	—	192	—	192	2,9	3,8	—	—	—	—	—	—	—	—	15	69	891	—	—	18	9
—	10	Тоже б. Сомова			15	55	58	113	23	70	38	38	6	61	37	131	+16	—	—	—	5	7	7	1	2	—	—	165	—	165	3	4,3	—	—	—	—	—	—	—	—	8	27	297	—	—	6	10
Итого по Рождествену					91	369	355	724	177	494	282	278	47	506	274	1000	+38	3	7	7	64	58	30	10	7	—	—	1086	—	1086	2,9	3,9	—	—	—	—	—	—	—	—	72	284	4213	—	—	37	—
5	11	С. Немпрово	6	6	40	182	178	360	81	293	141	129	20	282	135	555	+54	5	20	1	29	31	9	6	27	—	8	485	—	485	2,7	3,7	—	—	—	—	—	—	—	—	45	261	3740	27	3)	9	11
6	12	С. Ерливо	12	12	22	95	96	191	47	161	81	78	15	157	78	318	+66	1	4	1	17	18	6	4	6	—	—	291	—	291	3,1	3,7	—	—	—	—	—	—	—	—	26	73	910	—	—	2	12
7	13	Александровскіе выселки	20	20	6	34	34	68	16	54	28	26	4	63	30	117	+72	1	2	—	6	6	2	1	—	—	102	—	102	3	3,9	—	—	—	—	—	—	—	—	13	33	360	—	—	—	13	
8	14	Ерлинскіе выселки	20	20	21	94	95	189	41	146	72	69	14	159	78	305	+61	2	4	—	12	16	9	2	5	—	—	291	—	291	3,1	4,2	—	—	—	—	—	—	—	—	28	84	929	—	—	1,5	14

1) Личный составъ 2-хъ безземельныхъ семей неизвѣстенъ. 2) Личный составъ 2-хъ надѣльн. и 1-й безземельной семьи неизвѣстенъ. 3) За эти 27 дес. вывозятъ въ поле весь навозъ со двора помѣщика.

№ № селеній. № № общинъ.	Названіе волостей, селеній и общинъ.	Подворное распредѣлен. надѣльной земли и способъ ея обработки. Домохозяйствъ.										Скотоводство										
		Имѣющихъ надѣль.										Количество ско по переписи 1882 го										
		Изъ нихъ					0/0					Лошадей.		Рогатю								
		Всѣхъ.	Всѣхъ.	Часть снющихъ его своимъ инвентаремъ.	Всѣхъ.	Часть снющихъ его чужимъ инвентаремъ.	Снующихъ весъ надѣль.	Снующихъ лично весъ надѣль.	Снующихъ весъ надѣль.	Всѣхъ.	Въ нихъ тдоковъ, мелкихъ.	Посевъ ржи на раскладочную единицу въ четвертикахъ.	Ржи.	Овса.	Сѣна на раскладочную единицу въ пудахъ.	Рабочихъ.	Жеребятъ.	Коровъ.	Телятъ.	Овецъ.	Свиней.	
3. Сергiевская волость.																						
I. Времен.-обязанные.																						
1	1	Дроково, вр.-об. Рачинскаго	57	46	—	3	1	7	80	12	5	17	7	3,5	3	5	105	16	55	22	329	15
—	2	Тоже вр.-об. Ивинскаго	7	6	—	1	—	—	86	—	1	4	7	3,5	3	5	17	—	8	8	53	3
Итого по Дрокову.																						
			64	52	—	4	1	7	81	11	6	21	7	3,5	3	5	122	16	63	30	382	18
II. Собственники.																						
2	3	С. Никольское (Сергiевское) б. Ивинскаго	33	24	—	8	—	1	73	3	1	2	6	5	3,5	8	60	11	35	16	197	11
—	4	Тоже б. Вердеревскаго	52	35	—	13	4	—	67	—	5	30	4	4,5	3	2	72	6	46	11	198	8
Итого по с. Никольскому																						
			85	59	—	21	4	1	69	1	6	32	4,8	4,5	3,3	4,5	132	17	81	27	395	19
3	5	С. Вердеревое б. Вердеревскаго	122	78	10	11	15	8	64	6	3	6	6	4,5	3	3	182	22	81	66	529	21
—	6	Тоже б. Вердеревской	24	17	—	3	1	3	71	12	2	6	5	4,5	3	1	35	8	20	11	98	3
Итого по с. Вердереву.																						
			146	95	10	14	16	11	65	7	5	12	5,9	4,5	3	2,7	217	30	101	77	627	24
4	7	Рождествено б. Голощапова	45	24	—	15	1	5	53	11	5	6	6,5	5,5	4	—	52	8	28	10	148	1
—	8	Тоже (Кателино) б. Ивинскаго	67	45	10	7	2	3	67	4	—	—	6	5,5	4,5	15	132	18	59	39	289	57
—	9	Тоже б. Анненкова	35	21	1	10	2	1	60	3	2	6	6	5	4,5	10	44	13	22	4	164	12
—	10	Тоже б. Сомова	22	15	2	3	—	2	68	9	1	2	6	5,5	5	25	35	5	28	6	82	5
Итого по Рождествену.																						
			169	105	13	35	5	11	62	6	8	12	6,1	5,4	4,5	11,1	263	44	137	59	683	75
5	11	С. Немрово	76	52	—	17	3	4	68	5	5	15	4,5	4,5	3	10	109	20	66	41	282	9
6	12	С. Ерлино	46	39	1	5	—	4	85	2	1	3	7	4,5	3	—	83	17	45	18	72	29
7	13	Александровскіе выселки	14	14	—	—	—	—	100	—	2	6	7	4	3	—	36	6	16	5	94	11
8	14	Ерлинскіе выселки	40	34	—	5	—	1	85	2	1	6	6	5	4	10,5	85	5	44	14	205	19

№ № общинъ.	Имя и отчество домохозяйна.	Головъ крупнаго скота доложана.	Подворное распредѣленіе скота.												Надѣльных домохозяйствъ.				Изъ общаго числа избъ.								Холостыхъ строеній.			
			Изъ всего числа дворовъ.						Дворовъ безъ лошади и коровы						Имѣющихъ избы.	Безземельно-бедомовыхъ.	Топящихся.				Дворовъ.									
			Безлошадныхъ.	Съ 1 лошадей.	Съ 2 лошадей.	Съ 3	Болѣе 3-хъ лошадей.	% безлошадныхъ къ общему числу домохозяйствъ.	Одну.	Двѣ и болѣе.	Бездомовыхъ.	По бѣлому.	По черному.	Деревянныхъ.			Каменныхъ.	Крытыхъ соломой.	Крытыхъ деревомъ.	6-ти и менѣе аршинъ.	7 и 8 аршинъ.	9 и 10 аршинъ.	Болѣе 10 аршинъ.	Плетневыхъ.	Заборныхъ и каменныхъ.	Горницъ (кльбѣй).	Амбаровъ и сараевъ.	Ригъ и овинновъ.		
			63	64	65	66	67	68	69	70	71	72	73	74	75	76	77	78	79	80	81	82	83	84	85	86	87	88	89	
3,2	14	17	15	8	8	22	11	56	—	1	2	2	57	59	—	59	—	15	42	2	—	54	—	9	30	49	1			
3,8	2	—	3	2	1	25	2	7	—	—	1	—	7	7	—	7	—	6	1	—	—	7	—	3	1	7	2			
3,3	16	17	18	10	9	23	13	63	—	1	3	2	64	66	—	66	—	21	43	2	—	61	—	12	31	56	—			
3,5	10	2	12	7	3	29	5	31	—	2	—	1	31	32	—	32	—	10	22	—	—	30	—	4	21	30	3			
2,4	21	15	11	6	4	37	14	51	—	1	1	7	48	55	—	55	—	23	32	—	—	47	—	5	37	44	4			
2,8	31	17	23	13	7	34	19	82	—	3	1	8	79	87	—	87	—	33	54	—	—	77	—	9	58	74	—			
2,9	35	40	22	20	8	28	31	113	—	9	2	11	103	114	—	114	—	68	45	1	—	88	3	22	52	80	5			
2,6	9	10	2	3	2	35	7	23	—	1	1	2	22	24	—	24	—	17	7	—	—	19	—	4	6	20	6			
2,6	44	50	24	23	10	29	38	136	—	10	3	13	125	138	—	138	—	85	52	1	—	107	3	26	58	100	—			
1,9	28	6	5	9	2	56	24	36	—	9	3	1	37	38	—	38	—	22	16	—	—	33	—	4	21	28	7			
3,4	14	17	14	13	9	21	9	64	—	3	—	1	63	64	—	64	—	21	40	3	—	54	—	13	63	55	8			
2,3	14	10	7	5	1	38	10	30	1	4	1	—	33	33	—	33	—	18	15	—	—	—	28	2	12	24	9			
3,1	7	8	3	3	2	30	7	18	—	4	1	5	13	18	—	18	—	6	12	—	—	17	—	1	21	13	10			
2,7	63	41	29	30	14	36	50	148	1	20	5	7	146	153	—	153	—	67	83	3	—	104	28	23	117	120	—			
2,8	30	14	23	10	4	37	17	67	—	9	2	8	62	69	1	70	—	21	47	2	—	50	2	13	42	60	11			
3	5	19	12	7	4	11	3	45	—	1	—	1	45	46	—	46	—	22	24	—	—	43	—	14	33	41	12			
4	2	2	5	6	1	12	2	14	—	—	—	—	16	16	—	16	—	5	11	—	—	15	—	2	12	15	13			
3,7	9	5	10	11	6	22	5	40	—	—	—	2	39	41	—	41	—	16	24	1	—	40	—	12	37	40	14			

№ № селеній. № № общинъ.	Названіе воло- стей, селеній и общинъ.	Промыслы крестьянъ.					Заведеній.			Годовой окладъ						въ рубляхъ.				Недоимки къ 1 января 1882 года въ рубляхъ.			Выселившихся.			Качество почвы въ падъль. 116	№ № общинъ.						
		Мѣстныя.					Торго- выхъ (во всѣхъ селеніяхъ).	Казенныхъ окладныхъ душъ.	Раскладочныхъ единицъ (мірскихъ).			Сбора.			Сумма платежей.				Всѣй.	Средній размѣръ на надѣльнаго домохозя- на.	Доходы съ обществ. оброц. статей въ рубляхъ.	Съ 1877 по 1882 г. включительно.											
		Число взрослыхъ мастеровъ.	Гдѣ есть мастеровыя Имѣющихъ взработо- въ.	Съ процми заработка- ми.	Всѣхъ промысло- выхъ.	Мужчинъ, занимающихся от- хожими промыслами.			Промышлен- ныхъ.	Тракторовъ и ка- баковъ.	Лавокъ.	Казенныхъ окладныхъ душъ.	Раскладочныхъ единицъ (мірскихъ).	Оброц. подат., или выкупн. платежей, или оброкъ помѣщик.	Государствен- ныхъ платежей.	Земскаго.	Волостнаго.	Общественнаго.				Всѣхъ.	На десятину надѣла.	На окладную душю.	На работника.			Всѣй.	Средній размѣръ на надѣльнаго домохозя- на.	Доходы съ обществ. оброц. статей въ рубляхъ.	Семей до 1876 года включи- тельно.	Семей.	Обоего пола.
3. Сергiевская волость.																																	
<i>I. Времен.-обязанные.</i>																																	
1	1	Дроково, вр.-об. Рачинскаго	2	2	48	3	53	13	—	1	—	136	120	479	370	105	48	83	1085	2,7	8	11,5	—	—	—	—	—	—	—	Бол. ч. суглинокъ; немного песчаной и чернозему. Т о ж е.	1		
—	2	Тоже вр.-об. Ивинскаго	—	—	6	1	7	1	—	—	—	21	15	180	57	11	9	10	267	4,4	12,7	17,0	12	1,7	—	—	—	—	—	2			
Итого по Дрокову.																																	
2 2 54 4 60 14 — 1 — 157 135 659 427 116 57 93 1352 3 8,6 12,4 12 0,2 — — — —																																	
<i>II. Собственники.</i>																																	
2	3	С. Никольское (Сергiевское) б. Ивинскаго	—	—	22	3	25	8	2	—	—	87	86	619	239	69	37	47	1011	3,9	11,6	20,2	52	1,6	—	—	—	—	Суглинокъ, немного чернозему и черноз. съ пескомъ. Т о ж е.	3			
—	4	Тоже б. Вердеревскаго	2	2	27	8	37	14	1	1	—	117	117	667	296	90	52	69	1174	4,4	10	13	106	2	90	—	—	—	4				
Итого по с. Никольскому																																	
2 2 49 11 62 22 3 1 — 204 203 1286 535 159 89 116 2185 4,2 10,7 15,6 158 1,9 90 — — — —																																	
3	5	С. Вердеревское б. Вердеревскаго	16	15	46	15	76	15	2	2	1	329	350	2089	886	236	161	207	3579	4,2	10,9	20,4	200	1,6	110	—	—	—	Черноземъ и немного песку.	5			
—	6	Тоже б. Вердеревской	—	—	16	4	20	4	—	—	—	59	56	364	159	35	29	42	629	4,4	10,7	21	—	—	—	—	—	—	Черноземъ и немного пло- ватой.	6			
Итого по с. Вердереву.																																	
16 15 62 19 96 19 2 2 1 388 406 2453 1045 271 190 249 4208 4,2 10,8 20,3 200 1,4 110 — — — —																																	
4	7	Рождественно б. Голощапова	1	1	18	1	20	5	—	1	—	119	114	749	318	77	52	53	1249	4,4	10,5	16	200	4,4	60	—	—	—	Черноземъ въ 1/2 арш. и до 3/4 арш. глубиною. Т о ж е.	7			
—	8	Тоже (Кателино) б. Ивинскаго	—	—	56	1	57	2	1	—	—	148	148	1065	404	112	71	82	1734	3,9	11,7	15,6	800	12	—	—	—	—	8				
—	9	Тоже б. Анненкова	—	—	20	2	22	2	—	—	—	64	62	461	181	47	47	36	772	4	12,1	15,1	7	0,2	—	—	—	—	То же.	9			
—	10	Тоже б. Сомова	—	—	10	2	12	2	—	1	—	58	55	40	157	40	30	29	667	4	11,5	17,5	6	0,3	30	—	—	—	—	То же.	10		
Итого по Рождествену.																																	
1 1 104 6 111 11 1 2 1 389 379 2686 1060 276 200 200 4422 4,1 11,4 15,9 1013 6 90 — — — —																																	
5	11	С. Немирово	5	4	35	8	47	37	2	—	—	186	180	977	493	105	80	447	2102	4,3	11,3	16,3	176	2,3	—	—	—	—	Черноземъ; больш. ч. съ примѣсью песка. Черноземъ.	11			
6	12	С. Ерлино	3	3	27	4	34	4	2	—	—	101	90	698	236	74	42	48	1098	3,8	10,8	14	34	0,7	—	—	—	—	—	12			
7	13	Александровскіе выселки	—	—	13	2	15	—	—	—	—	36	34	140	99	28	15	12	294	2,9	8,2	11,3	114	8,1	—	—	—	—	Черноземъ и суглинокъ.	13			
8	14	Ерлинскіе выселки	—	—	26	3	29	—	—	—	—	97	97	698	247	72	42	50	1109	3,5	11,4	16,1	18	0,4	—	—	—	—	Черноземъ.	14			

№ № селеній. № № общинъ.	Названіе волостей, селеній и общинъ.	Разстояніе отъ		Численность приписнаго населенія.													Работы Семей безъ работающихъ. Число. Въ нихъ въ коихъ...	
		Уезднаго города.	Ближайшей ст. жел. дороги.	По X ревизіи (1858 годъ)				По переписи 1882 года								% прибыли или убыли всего населенія.		
				Мужскаго пола.	Женскаго пола.	Всего обоего пола.	Домохозевъ.	Мужскаго пола.				Жен. п.						Всего обоего пола.
								Всего.	Отъ 18—60 лтъ.	Всѣхъ.	Рабочихъ.	Полурабочихъ.	Всего.	Отъ 16—55 лтъ.	Всего обоего пола.			
1	2	3	4	5	6	7	8	9	10	11	12	13	14	15	16	17		
9 15	Рюмки (Эндовица) б. Вердеревскихъ	15	15	26	88	84	172	53	158	79	77	17	168	77	326	+89	1	
— 16	Тоже б. Гривцевой			4	22	15	37	13	34	18	15	3	33	14	67	+81	—	
	Итого по Рюмкамъ			30	110	99	209	66	192	97	92	20	201	91	393	+88	1	
10 17	Деменщина	14	14	10	51	48	99	24	72	37	35	8	72	39	144	+45	—	
11 18	Голино б. Сборжевской	15	15	11	50	56	106	23 ¹⁾	79	41	38	4	74	41	153	+44	1	
— 19	Тоже б. Зассъ			12	61	54	115	36	102	47	46	6	95	48	197	+71	1	
	Итого по Голину			23	111	110	221	59	181	88	84	10	169	89	350	+58	2	
12 20	Петровское (Мамоново)	18	18	33	109	121	230	52	189	89	84	18	216	99	405	+76	2 1	
13 21	С. Моховое (Крестобогородицкое)	14	14	41	170	165	335	75	204	96	94	11	210	110	414	+23	7 2	
	Итого собственниковъ			433	1911	1809	3720	880	2724	1374	1314	229	2720	1373	5444	+46	33 10	
	ВСЕГО по Сергiевской волости			470	2068	1969	4037	950	2959	1485	1423	243	2945	1482	5904	+46	34 110	
	4. Павелецкая волость.																	
	I. Собственники.																	
1 1	Стрѣлецкая Дуброва	10	8	24	135	129	264	65	229	123	119	23	241	133	470	+78	1	
	II. Бывш. гос. душев.																	
2 2	С. Павелець	18	3	156	889	889	1778	314	1174	578	550	92	1139	577	2313	+30	11 3	
3 3	С. Мшанка	20	2	157	824	821	1645	274	1010	537	520	58	1008	553	2018	+23	5 1	
4 4	С. Лазинка	15	6	112	607	649	1256	237 ³⁾	869	409	381	82	840	432	1709	+36	5 1	
5 5	С. Кремлево	16	8	158	929	994	1923	355	1170	625	607	106	1179	681	2349	+22	10 2	
6 6	С. Вязовенка	15	9	126	670	709	1379	267	990	548	514	90	1011	580	2001	+45	9 2	
	Итого б. гос. душевыхъ			709	3919	4062	7981	1447	5213	2697	2572	428	5177	2823	10390	+30	40 12	
	ВСЕГО по Павелецкой волости			733	4054	4191	8245	1512	5442	2820	2691	451	5418	2956	10860	+32	41 125	

1) Сюда причислены 7 дворовъ, живущихъ въ Деменщинѣ. 2) За работу, указанную выше. 3) Въ томъ числѣ въ Сапожковскомъ и Ряжскомъ уездахъ 34 дес. 4) Тамъ же 95 дес. 5) Тамъ же 44 дес.
6) Тамъ же 35 дес. 7) Тамъ же 25 дес. 8) Личный составъ 2-хъ надѣл. семей неизвѣстенъ.

№ № селеній. № № общинъ.	Названіе волостей, селеній и общинъ.	Разстояніе отъ		Численность приписнаго населенія.													Работы Семей безъ работающихъ. Число. Въ нихъ въ коихъ...	
		Уезднаго города.	Ближайшей ст. жел. дороги.	По X ревизіи (1858 годъ)				По переписи 1882 года								% прибыли или убыли всего населенія.		
				Мужскаго пола.	Женскаго пола.	Всего обоего пола.	Домохозевъ.	Мужскаго пола.				Жен. п.						Всего обоего пола.
								Всего.	Отъ 18—60 лтъ.	Всѣхъ.	Рабочихъ.	Полурабочихъ.	Всего.	Отъ 16—55 лтъ.	Всего обоего пола.			
1	2	3	4	5	6	7	8	9	10	11	12	13	14	15	16	17		
9 15	Рюмки (Эндовица) б. Вердеревскихъ	15	15	26	88	84	172	53	158	79	77	17	168	77	326	+89	1	
— 16	Тоже б. Гривцевой			4	22	15	37	13	34	18	15	3	33	14	67	+81	—	
	Итого по Рюмкамъ			30	110	99	209	66	192	97	92	20	201	91	393	+88	1	
10 17	Деменщина	14	14	10	51	48	99	24	72	37	35	8	72	39	144	+45	—	
11 18	Голино б. Сборжевской	15	15	11	50	56	106	23 ¹⁾	79	41	38	4	74	41	153	+44	1	
— 19	Тоже б. Зассъ			12	61	54	115	36	102	47	46	6	95	48	197	+71	1	
	Итого по Голину			23	111	110	221	59	181	88	84	10	169	89	350	+58	2	
12 20	Петровское (Мамоново)	18	18	33	109	121	230	52	189	89	84	18	216	99	405	+76	2 1	
13 21	С. Моховое (Крестобогородицкое)	14	14	41	170	165	335	75	204	96	94	11	210	110	414	+23	7 2	
	Итого собственниковъ			433	1911	1809	3720	880	2724	1374	1314	229	2720	1373	5444	+46	33 10	
	ВСЕГО по Сергiевской волости			470	2068	1969	4037	950	2959	1485	1423	243	2945	1482	5904	+46	34 110	
	4. Павелецкая волость.																	
	I. Собственники.																	
1 1	Стрѣлецкая Дуброва	10	8	24	135	129	264	65	229	123	119	23	241	133	470	+78	1	
	II. Бывш. гос. душев.																	
2 2	С. Павелець	18	3	156	889	889	1778	314	1174	578	550	92	1139	577	2313	+30	11 3	
3 3	С. Мшанка	20	2	157	824	821	1645	274	1010	537	520	58	1008	553	2018	+23	5 1	
4 4	С. Лазинка	15	6	112	607	649	1256	237 ³⁾	869	409	381	82	840	432	1709	+36	5 1	
5 5	С. Кремлево	16	8	158	929	994	1923	355	1170	625	607	106	1179	681	2349	+22	10 2	
6 6	С. Вязовенка	15	9	126	670	709	1379	267	990	548	514	90	1011	580	2001	+45	9 2	
	Итого б. гос. душевыхъ			709	3919	4062	7981	1447	5213	2697	2572	428	5177	2823	10390	+30	40 12	
	ВСЕГО по Павелецкой волости			733	4054	4191	8245	1512	5442	2820	2691	451	5418	2956	10860	+32	41 125	

1) Сюда причислены 7 дворовъ, живущихъ въ Деменщинѣ. 2) За работу, указанную выше. 3) Въ томъ числѣ въ Сапожковскомъ и Ряжскомъ уездахъ 34 дес. 4) Тамъ же 95 дес. 5) Тамъ же 44 дес.
6) Тамъ же 35 дес. 7) Тамъ же 25 дес. 8) Личный составъ 2-хъ надѣл. семей неизвѣстенъ.

№ № селений. № № общинъ.	Названіе волостей, селеній и общинъ.		Промыслы крестьянъ.					Заведеній.			Годовой окладъ						
			Мѣстные.					Торговъ (во всемъ селеніи).			Сбора.						
			Число семей.					Промышленныхъ.			Сбора.						
			Число взрослых мастеровъ.	Гдѣ есть мастеровые.	Иныхъ ремесленниковъ.	Съ прочими заработка-ми.	Всѣхъ промысловыхъ.	Мужчинъ, занимающихся отхожими промыслами.	Трактировъ и кабаковъ.	Лавокъ.	Казенныхъ окладныхъ душъ.	Раскладочныхъ единицъ (мірскихъ).	Оброчн. подат., или выкупн. платежей, или оброк. помѣщик.	Государственныхъ платежей.	Земскаго.	Волостнаго.	Общественнаго.
90	91	92	93	94	95	96	97	98	99	100	101	102	103	104	105		
9 15	Рюмки (Эндовица) б. Вердеревскихъ	5	5	39	2	46	36	—	—	—	92	136	490	244	47	45	88
— 16	Тоже б. Гривцевой	1	1	9	—	10	5	—	—	—	27	24	133	71	12	13	16
	Итого по Рюмкамъ	6	6	48	2	56	41	—	—	—	119	160	623	315	59	58	104
10 17	Деменщина	—	—	19	1	20	1	1	—	—	53	51	281	141	29	29	40
11 18	Голно б. Сборжевской	—	—	17	2	19	5	—	—	—	53	46	299	141	37	34	37
— 19	Тоже б. Засъ	—	—	20	2	22	12	—	—	—	70	70	398	196	66	34	58
	Итого по Голину	—	—	37	4	41	17	—	—	—	123	116	697	337	103	68	95
12 20	Петровское (Мамоново)	—	—	41	1	42	4	—	1	—	112	182	785	305	87	55	144
13 21	С. Моховое (Крестобородицкое)	2	1	38	12	51	8	1	1	—	179	166	1061	486	115	88	118
	Итого собственниковъ	35	32	499	73	604	164	12	7	1	1987	2064	12385	5299	1378	956	1623
	ВСЕГО по Сергиевской волости	37	34	553	77	664	178	12	8	1	2144	2199	13044	5726	1494	1013	1716
	4. Павелецкая волость.																
	<i>I. Собственники.</i>																
1 1	Стрѣлецкая Дуброва	2	2	4	1	7	45	2	—	—	136	136	791	363	77	42	30
	<i>II. Бывш. гос. душев.</i>																
2 2	С. Павелець	16	16	29	32	77	217	7	2	1	892	1253	2164	3004	796	383	773
3 3	С. Мшанка	5	5	14	24	43	230	6	1	4	835	1089	2486	2810	764	308	571
4 4	С. Лазинка	8	7	67	4	78	211	5	2	3	620	882	1958	2080	562	270	274
5 5	С. Кремлево	23	20	10	19	49	275	15	1	1	919	1254	2095	3328	793	383	408
6 6	С. Вязовенка	7	7	28	14	49	273	5	1	2	678	1005	1593	2324	596	308	367
	Итого б. гос. душевыхъ	59	55	148	93	296	1206	38	7	11	3944	5483	10301	13546	3511	1652	2393
	ВСЕГО по Павелецкой волости	61	57	152	94	303	1251	40	7	11	4080	5619	11092	13909	3588	1694	2423

въ рубляхъ.				Недоимки къ 1 января 1882 года въ рубляхъ.		Выселившихся.				Качество почвы въ надѣлѣ.	№ № общинъ.	
Сумма платежей.				въ рубляхъ.		Съ 1877 по 1882 г. включительно.						
Всѣхъ.	На десятину надѣла.	На окладную душу.	На работника.	Всѣхъ.	Средній размѣръ на надѣльного домохозяй-на.	Доходы съ обществ. оброч. статей въ рубляхъ.	Семей до 1876 года включи-тельно.	Семей.	Обоего пола.			
106	107	108	109	110	111	112	113	114	115	116		
914	4,8	9,9	11,9	—	—	—	—	1	5		Черноземъ и черноземъ съ глиной.	15
245	4,9	9,1	16,3	—	—	—	—	—	—		Т о ж е.	16
1159	4,8	9,7	12,6	—	—	—	—	1	5		Глубокій черноземъ.	17
520	4,6	9,8	14,9	—	—	—	—	—	—		Т о ж е.	18
548	4,6	10,3	14,4	48	2,2	—	—	—	—		Т о ж е.	19
752	2,7	10,7	16,3	71	2	—	—	—	—		Т о ж е.	20
1300	3,2	10,6	15,5	119	2,1	—	—	—	—		Т о ж е.	21
1376	4,2	12,3	16,4	19	0,4	50	—	—	—		Т о ж е.	21
1868	4,3	10,4	19,9	122	1,7	115	—	—	—		Т о ж е.	21
21641	4,1	10,9	16,4	1973	2,4	455	—	1	5			
22993	4	10,7	16,1	1985	2,2	455	—	1	5			
1303	4,1	9,6	10,9	—	—	—	—	—	—		Черноземъ.	1
7120	2,2	8	12,9	297	1	700	37	1	4		2/3 чернозема, 1/3 суглинка.	2
6939	2,2	8,3	13,3	28	1	650	45	—	—		1/3 черн., дес. 100 глинист., остальная песчаная.	3
5144	2,2	8,3	13,5	124	0,5	340	20	—	—		1/3 черноземъ, 2/3 суглинка.	4
7007	2,1	7,6	11,5	—	—	600	30	13	68		Черноземъ.	5
5193	2,2	7,6	10,1	—	—	400	14	11	62		Черноземъ и дес. 70 песку.	6
31403	2,1	8	12,2	449	0,3	2690	146	25	134			
32706	2,2	8	12,1	449	0,3	2690	146	25	134			

№ № селений. № № общинъ.	Названіе волостей, селеній и общинъ.	Расселеніе отъ Уѣзднаго города. Ближайшей ст. жел. дороги.	Численность приписнаго населенія.												% прибыли или убыли всего населенія.	Раба Семей безъ работника. Число. Въ нихъ ѣдоковъ.		
			По X ревизіи (1858 годъ)						По переписи 1882 года									
			Домохозяевъ.	Мужскаго пола.			Жен. п.			Всего.	Отъ 18—60 лѣтъ.	Рабочихъ.	Полурабочихъ.	Всего.			Отъ 16—55 лѣтъ.	Всего обоого пола.
				Мужскаго пола.	Женскаго пола.	Всего обоого пола.	Всего.	Отъ 16—55 лѣтъ.	Всего обоого пола.									
1	2	3	4	5	6	7	8	9	10	11	12	13	14	15	16	17		
5. Полянская волость.																		
<i>I. Врем.-обязанные.</i>																		
1	1	18 18	5	20	27	47	7	24	11	11	1	17	10	41	-13	-	-	
<i>II. Собственники.</i>																		
2	2	15 15	16	73	63	136	27	109	54	51	7	105	42	214	+57	1	4	
3	3		14	45	51	96	20	67	31	30	3	62	34	129	+34	1	2	
4	4		12	53	50	103	19	56	26	25	6	64	29	120	+17	-	-	
Итого по Перкамъ.			42	171	164	335	66	232	111	106	16	231	105	463	+38	2	6	
3	5	15 15	14	41	31	72	12	45	23	21	1	46	22	91	+26	-	-	
6	6		30	142	144	286	43	165	81	76	2	133	68	298	+4	-	-	
Итого по с. Подволоку			44	183	175	358	55	210	104	97	3	179	90	389	+8	-	-	
4	7	18 18	16	75	52	127	28	89	52	50	6	98	39	187	+47	-	-	
8	8		Ревиз. сказ. нѣтъ.				3	6	3	3	-	5	2	11	-	-	-	-
Итого по Новикову.			16	75	52	127	31	95	55	53	6	103	41	198	+47	-	-	
Итого собственниковъ			102	429	391	820	152	537	270	256	25	513	236	1050	+27	2	6	
<i>III. Быв. государств.</i>																		
<i>а) душевые.</i>																		
5-6	9	7 7	184	928	1006	1934	437	1377	665	644	125	1277	656	2654	+37	19	69	
7-10	10	18 12	113	560	537	1097	240	772	392	376	28	763	361	1535	+31	13	31	
Итого б. госуд. душев.			297	1488	1543	3031	677	2149	1057	1020	148	2040	1017	4189	+36	32	100	
<i>в) Четвертные.</i>																		
8-11	11	19 19	6	17	22	39	8	23	11	11	-	30	14	53	+36	-	-	
9-12	12	19 19	8	24	29	53	11	33	20	20	1	42	12	75	+41	-	-	
Итого б. госуд. четверт.			14	41	51	92	19	56	31	31	1	72	26	128	+39	-	-	

1) Личный составъ 4-хъ надѣльныхъ семей неизвѣстенъ.

чaya сила семей.		Грамотность по переписи 1882 года.		ЗЕМЛЕВЛАДѢНІЕ КРЕСТЬЯНЪ.												Аренда земли.										
Семей, гдѣ только	Семей, имѣющихъ	Грамотныхъ.	Учащихъ ся.	Десятины надѣльной земли.			Собственная земля.				Число семей, арендующихъ пашню дѣльную землю.	Видъ надѣльной.		Десятины аренды изъ надѣльной земли.												
				И той и друг.			въ томъ числѣ.					Пашни.	Луга.													
Полурабочнип. Одинъ работникъ (безъ полурабочника).	Отъ 1—2 р. б. вкл.	Отъ 2—3-хъ.	Сверхъ 3-хъ раб.	Мужскаго пола.	Женскаго пола.	Мальчиковъ.	Дѣвочекъ.	Общественной.	Четвертной.	Всего.					На ревизскую душу	На работника.	Число семей, владѣющихъ ею.	У нихъ десятины.	Пашни.	Луга.	Лѣса.					
18	19	20	21	22	23	24	25	26	27	28	29	30	31	32	33	34	35	36	37	38	39	40	41	42	№ № общинъ.	
-	3	3	1	-	-	-	-	-	60	-	60	3	5,4	-	-	-	-	-	-	-	-	-	-	-	3	1
-	6	11	6	3	13	-	1	-	178	-	178	2,3	3,5	-	-	-	-	-	16	109	1436	-	-	12	2	
-	9	8	1	1	8	-	-	-	135	-	135	3	4,5	2	20	18	2	-	2	8	124	-	-	20	3	
1	7	10	1	-	2	-	2	-	130	-	130	2,4	5,2	-	-	-	-	10	35	388	-	-	6	4		
1	22	29	8	4	23	-	3	-	443	-	443	2,6	4,2	2	20	18	2	-	28	152	1948	-	-	38	5	
-	5	5	1	1	4	-	1	-	114	-	114	2,8	5,4	-	-	-	-	-	3	10	107	-	-	21	6	
1	19	16	5	2	9	1	-	-	232	-	232	1,6	3,2	-	-	-	-	19	93	918	-	-	26	7		
1	24	21	6	3	13	1	1	-	346	-	346	1,9	3,6	-	-	-	-	22	103	1025	-	-	47	8		
1	11	8	6	2	6	-	-	-	177	-	177	2,4	3,5	-	-	-	-	12	57	824	-	-	25	9		
-	3	-	-	-	1	-	-	-	18	-	18	3	6	-	-	-	-	2	21	316	-	-	1	10		
1	14	8	6	2	7	-	-	-	195	-	195	2,6	3,7	-	-	-	-	14	78	1140	-	-	26	11		
3	60	58	20	9	43	1	3	1	984	-	984	2,3	3,4	2	20	18	2	-	64	333	4113	-	-	111	12	
13	189	119	62	31	129	-	53	-	2905	-	2905	3,1	4,5	31	169	169	-	-	67	139	2193	12	180	128	13	
2	107	75	34	9	103	1	81	-	1975	28	2003	3,6	5,3	16	171	168	3	-	82	396	5261	-	-	125	14	
15	296	194	96	40	232	1	134	-	4880	28	4908	3,3	4,8	47	340	337	3	-	149	535	7454	12	180	253	15	
-	5	3	-	-	3	1	-	-	14	90	104	6,2	9,4	1	13	13	-	-	3	8	110	-	-	9	16	
-	3	6	2	-	2	1	-	-	8	86	94	3,9	4,7	-	-	-	-	-	1	2	26	-	-	17	17	
-	8	9	2	-	5	2	-	-	22	176	198	4,8	6,4	1	13	13	-	-	4	10	136	-	-	26	18	

№ № селений. № № общинъ.	Название воло- стей, селений и общинъ.	Промыслы крестьянъ.					Заведеній.			Годовой окладъ							въ рубляхъ.				Недويمна къ 1 января 1882 года въ рубляхъ.	Доходы съ обществ. оброч. статей въ рубляхъ.	Выселившихся.			Качество почвы въ надѣлѣ.	№ № общинъ.					
		Мѣстные.					Торго- выхъ (во всемъ селеніи).	Казенныхъ окладныхъ душъ.	Раскладочныхъ единицъ (мірскихъ).				Сумма платежей.			Всей.	Средній размѣръ на надѣльного домохозя- на.	Семей до 1876 года включи- тельно.	Съ 1877 по 1882 т. включительно.													
		Число взрослыхъ мастеровъ. Гдѣ есть мастеровые Ильинскихъ заработокъ.	Съ прочими заработка- ми.	Всѣхъ промысло- выхъ.	Мужчинъ, занимающихся отхожими промыслами.	Промышленныхъ.			Трактировъ и кабаковъ.	Лавокъ.	Оброчн. подат., или выкупн. платежей, или оброч. помѣщицъ.				На работника.				Всей.	Средній размѣръ на надѣльного домохозя- на.			Семей до 1876 года включи- тельно.	Семей.	Обоего пола.							
											Число семей.	Государственныхъ платежей.	Земскаго.	Волостнаго.														Общественнаго.				
90	91	92	93	94	95	96	97	98	99	100	101	102	103	104	105	106	107	108	109	110	111	112	113	114	115	116						
5. Полянская волость.																																
I. Врем.-обязанные.																																
1	1	Рыгова	—	—	2	2	3	—	—	—	20	20	180	55	15	13	15	278	4,6	13,9	25,3	—	—	—	—	—	—	—	—	—	Черноземъ съ сильной примѣсью глины.	1
II. Собственники.																																
2	2	Перки б. Стрекалова . .	—	—	4	9	13	9	2	1	76	72	442	203	51	47	65	808	4,5	10,6	15,8	—	—	—	1	—	—	—	—	—	Черноз. съ примѣс. песка.	2
—	3	Тоже б. Леонова	5	4	1	5	10	7	—	—	47	45	324	128	33	29	43	557	4,1	11,2	18,6	15	0,7	—	—	—	—	—	—	—	Черноземъ и суглинокъ.	3
—	4	Тоже б. Александровскаго	2	1	—	3	4	8	1	—	55	53	323	147	32	34	42	578	4,4	10,5	23,1	—	—	—	—	—	—	—	—	—	Т о ж е.	4
Итого по Перкамъ.																																
3	5	С. Подноволокъ б. Дергачевой	7	5	5	17	27	24	3	1	178	170	1089	478	116	110	150	1943	4,4	10,9	18,3	15	0,2	—	1	—	—	—	—	—	Глинистая и иловатая.	5
—	6	Тоже б. Усовой	4	3	29	9	41	4	1	—	141	139	630	370	59	94	102	1255	5,4	8,9	16,5	—	—	—	—	7	50	—	—	—	Т о ж е.	6
Итого по с. Подноволокъ																																
4	7	Новикова б. Трухачева . .	—	—	10	7	17	7	—	—	77	77	444	206	43	51	37	1720	5	9,4	17,7	—	—	—	—	11	79	—	—	—	Черноз. съ примѣс. глины.	7
—	8	Тоже б. Трухачевой . . .	—	—	1	1	2	—	—	—	6	6	43	16	4	4	3	70	3,9	11,7	23,3	—	—	—	—	1	6	—	—	—	Т о ж е.	8
Итого по Новикову.																																
Итого собственниковъ																																
III. Быв. государств.																																
а) душевые.																																
5-6	9	С. Ермолото и д. Дмитриева	20	18	40	185	243	72	3	2	855	1412	1781	2696	750	529	504	6260	2,1	7,3	9,7	694	1,6	400	23	9	55	—	—	—	Черноз. съ примѣс. глины.	9
7	10	С. Поляны	2	1	32	12	45	165	10	1	503	750	1995	1609	513	312	460	4889	2,1	9,7	13	—	—	350	4	—	—	—	—	—	Бол. ч. черноземъ; мѣстами примѣс. глины.	10
Итого б. госуд. душев.																																
в) Четвертные.																																
8	11	Бол. Истобенка	—	—	1	1	2	2	—	—	20	20	80	66	31	13	13	203	1,9	10,1	18,4	—	—	—	—	—	—	—	—	—	Черноземъ.	11
9	12	Мал. Истобенка	—	—	9	—	9	1	—	—	24	24	71	77	38	16	15	217	2,3	9	10,8	—	—	—	—	—	—	—	—	—	Т о ж е.	12
Итого б. госуд. четверт.																																

№ № селеній. № № общинъ.	Названіе волостей, селеній и общинъ.	Разстояніе отъ Уѣзднаго города. Ближайшей ст. жел. дороги.	Численность приписнаго населенія.											% прибыли или убыли всего населенія.	Рабо		
			По X ревизіи (1858 годъ)						По переписи 1882 года						Семей безъ работника.	Въ нихъ ѣдоковъ.	
			Домохозяевъ.	Мужскаго пола.	Женскаго пола.	Всего обоого пола.	Домохозяевъ.	Мужскаго пола.		Жен. п.	Полурабочихъ.	Всего.					
								Отъ 18—60 лѣтъ.	Отъ 16—55 лѣтъ.								
1	2	3	4	5	6	7	8	9	10	11	12	13	14	15	16	17	
14 26	Рыкова соб. б. Жилинскаго	18 18	15	57	56	113	23	59	28	27	6	50	27	109	-3	2	3
— 27	Тоже б. гос. четвертные		8	21	26	47	9	35	16	16	3	32	15	67	+43	—	—
	Итого по Рыкову .		23	78	82	160	32	94	44	43	9	82	42	176	+10	2	3
15 28	Роговая вр.-об. Селезнева	15 15	29	90	87	177	38	106	43	42	3	106	45	212	+20	3	10
— 29	Тоже б. гос. четвертные.		4	35	41	76	14	40	23	22	1	49	24	89	+18	—	—
	Итого по Роговой .		33	125	128	253	52	146	66	64	4	155	69	301	+19	3	10
16 30	Поплевино водв. на соб. землѣ.	15 15	1	3	3	6	1	2	2	2	—	5	2	7	+17	—	—
— 31	Тоже соб. б. Урусова .		16	80	75	155	30	76	41	40	3	80	41	156	+0,3	3	4
— 32	Тоже соб. б. Никифорова		9	64	70	134	23	76	36	34	6	78	41	154	+15	—	—
— 33	Тоже б. гос. четвертн. .		2	5	5	10	1	6	3	3	—	4	3	10	—	—	—
	Итого по Поплевино		28	152	153	305	55	160	82	79	9	167	87	327	+7	3	4
	ВСЕГО по Полянскій волости . .		587	2774	2839	5613	1185	3861	1900	1818	216	3761	1799	7622	+34	47	139
	6. Вослебская волость.																
	<i>I. Собственники.</i>																
1 1	С-до Ивановское	2 2	16	72	77	149	40	149	84	82	21	145	95	294	+97	—	—
	<i>II. Бывш. гос. душев.</i>																
2 2	С. Вослебы	1 1	170	1087	1128	2215	444	1674	801	751	120	1650	778	3324	+50	13	38
3 3	С. Лапатино	6 6	129	780	832	1612	382	1235	638	624	117	1203	665	2438	+51	8	23
	Итого б. гос. душевыхъ		299	1867	1960	3827	826	2909	1439	1375	237	2853	1443	5762	+52	21	61
	ВСЕГО по Вослебскій волости . .		315	1939	2037	3976	866	3058	1523	1457	258	2998	1538	6056	+52	21	61

№ № общинъ.	Грамотность по переписи 1882 года.	Грамотныхъ.	Учащихъ.	ЗЕМЛЕВЛАДѢНІЕ КРЕСТЬЯНЪ.								Аренда земли.														
				Семейная сила семей.				Десятины надѣльной земли.				Собственная земля.			Виднадѣльной.											
				Семей, гдѣ только		Семей, имѣющихъ		И той и друг.		Общественной.		Участковъ.		Паппи.		Луга.										
				Полурабочники.		Сверхъ 3-хъ раб.		Всего.		Четвертной.		Число семей, владѣющихъ ею.		Въ томъ числѣ.		Десятины.										
				Одинъ работникъ (безъ полурабочника).		Отъ 1—2 р.б. вкл.		На ревизскую душу		На работника.		У нихъ десятины.		Луга.		Лѣса.										
18	19	20	21	22	23	24	25	26	27	28	29	30	31	32	33	34	35	36	37	38	39	40	41	42	№ общинъ.	
1 11	7 2	— 6	— 1	— 171	— 171	3 6,3	— 3	— 5	— 13	— 13	— 1	80 600	— 13	26												
— 4	2 1	2 7	— 3	30 101	131 6,3	8,2	— 5	— 13	— 13	— 3	354 4250	— 34	27													
1 15	9 3	2 13	— 4	201 101	302 3,9	7	— 5	— 13	— 13	— 4	434 4850	— 47														
— 27	6 2	— 5	— 2	291 —	291 3,2	6,9	— 1	— 0,5	— 0,5	— 13	16 228	— 28	28													
1 7	3 3	— 2	— 2	19 148	167 4,8	7,6	— 5	— 20	— 20	—	—	— 35	29													
1 34	9 5	— 7	— 2	310 148	458 3,7	7,1	— 6	— 20,5	— 20,5	— 13	16 228	— 63														
— 1	— 1	— 2	— 2	— 201	— 201	2,5	— 2	— 9,5	— 9,5	— 9	49 792	— 5	31													
— 12	6 5	— 3	— 3	195 —	195 3	5,7	— 3	— 5	— 65	— 3	5 65	— 32	32													
— 30	11 9	2 10	1 — 2	396 23	419 2,7	5,3	— 3	— 26,5	— 26,5	— 12	54 857	— 37														
24	530	354	163	63	392	3	159	3	7346	1824	9170	3,3	5	139	1525	1517,5	7,5	— 269	1549	19960	12,75	195	796			
1 11	7 8	11 21	2 2	— 225	— 225	3,1	— 2,7	— 23	114 2088	20 240	8	1														
5 158	147 81	40 177	— 34	— 3844	— 3844	3,5	— 5,1	— 91	156 1900	— 144	2															
4 136	137 70	24 74	2 9	— 2938	— 2938	3,3	— 4,7	— 70	107 1826	14 218	217	3														
9 294	284 151	64 251	2 43	— 6782	— 6782	3,6	— 4,9	— 161	263 3726	14 218	361															
10	305	291	159	75	272	4	45	— 7007	— 7007	3,6	— 4,8	— 184	377	5814	34	458	369									

1) Личный составъ 2-хъ безземельныхъ семей неизвѣстенъ. 2) Въ томъ числѣ 33,9 въ Рыжскомъ уѣздѣ и 7,4 дес. въ Сапожковскомъ уѣздѣ. 3) Личный составъ 3-хъ надѣльныхъ семей неизвѣстенъ. 4) Въ томъ числѣ 5,2 въ Сапожковскомъ и 24,4 дес. въ Рыжскомъ уѣздахъ.

уѣздѣ и 7,4 дес. въ Сапожковскомъ уѣздѣ. 3) Личный составъ 3-хъ надѣльныхъ семей неизвѣстенъ.

№ № селений. № № общинъ.	Название волостей, селений и общинъ.	Промыслы крестьянъ.					Заведеній.			Годовой окладъ										
		Мѣстные.					Торговъ (во всемъ селеніи).	Казенныхъ окладныхъ душъ.	Сбора.											
		Число семей.	Число взрослых мастеровъ. Гдѣ есть мастеровые.	Иныхъ аслад. заработокъ.	Съ прочими заработками.	Всѣхъ промысловъ.			Мушницъ, занимающихся другими промыслами.	Промысленныхъ.	Трактировъ и кабаковъ.	Лавокъ.	Раскладочныхъ единицъ (мирскихъ).	Оброчн. подат., или выкупн. платежей, или оброкъ помѣщик.	Государственныхъ платежей.	Земскаго.			Волостнаго.	Общественнаго.
																Семей.				
90	91	92	93	94	95	96	97	98	99	100	101	102	103	104	105					
14	26	Рыкова соб. б. Жилинскаго	—	—	9	8	17	3	—	1	—	59	56	410	160	43	39	77		
—	27	Тоже б. гос. четвертные.	—	—	3	1	4	2	—	—	—	21	21	189	72	34	14	9		
		Итого по Рыкову	—	—	12	9	21	5	—	1	—	80	77	599	232	77	53	86		
15	28	Роговая вр.-об. Селезнева	—	—	18	8	26	1	1	—	—	98	97	873	264	75	65	59		
—	29	Тоже б. гос. четвертные.	3	3	3	—	6	4	—	—	—	35	35	97	114	57	23	16		
		Итого по Роговой	3	3	21	8	32	5	1	1	—	133	132	970	378	132	88	75		
16	30	Поплевино водъ. на соб. земля	—	—	—	—	—	—	—	—	—	3	3	—	10	4	3	1		
—	31	Тоже соб. б. Урусова	—	—	11	9	20	5	1	1	—	80	80	500	215	57	53	84		
—	32	Тоже соб. б. Никифорова.	—	—	1	16	17	2	—	—	—	65	65	468	177	48	43	45		
—	33	Тоже б. гос. четвертн.	—	—	—	1	1	—	—	—	—	5	5	11	16	5	2	2,5		
		Итого по Поплевино	—	—	12	26	38	7	1	1	—	153	153	979	418	114	101	132,5		
		ВСЕГО по Полянско	40	34	195	293	522	332	25	11	1	2678	3464	11450	8142	2446	1705	1977		
		б. Вослебская волость.																		
		I. Собственники.																		
1	1	С-до Ивановское	2	2	—	10	12	32	—	—	—	75	75	540	244	55	43	22		
		II. Бывш. гос. душев.																		
2	2	С. Вослебы	18	12	8	289	309	21	11	1	1	1110	1674	2526	4001	957	634	963		
3	3	С. Лапатино	17	15	20	94	129	118	1	1	—	798	1209	2696	2926	740	455	568		
		Итого б. гос. душевыхъ.	35	27	28	383	438	139	12	2	1	1908	2883	5222	6927	1697	1089	1531		
		ВСЕГО по Вослебской волости.	37	29	28	393	450	171	12	2	1	1983	2958	5762	7171	1752	1132	1553		

въ рубляхъ.				Недоимка къ 1 января 1882 года въ рубляхъ.		Доходы съ обществ. оброч. статей въ рубляхъ.	Выселившихся.		116	№ № общинъ.	
Сумма платежей.							Семей до 1876 года включительно.	Съ 1877 по 1882 г. включительно.			
Всѣхъ.	На десятину нафла.	На окладную душу.	На работника.	Всей.	Средній размѣръ на нафлянаго домохозяина.	Семей.		Общего пола.	Качество почвы въ нафляхъ.		
106	107	108	109	110	111		113				114
729	4,3	12,3	27	—	—	18	1	1	7	Черн. съ примѣсью глины.	26
318	2,4	15,1	19,9	—	—	—	—	—	—	Черноземъ.	27
1047	3,5	13,1	24,3	—	—	18	1	1	7	Б. ч. глин.; немного черн. То же.	28 29
1336	4,6	13,6	31,8	1589	42,9	—	—	4	23		
307	1,8	8,8	13,9	—	—	—	1	3	21		
1643	3,6	12,3	25,7	1589	31,1	—	1	7	44	Черн. съ прим. глины. То же. То же. То же.	30 31 32 33
18	—	6	9	—	—	—	—	—	—		
909	4,5	11,4	22,7	—	—	—	—	6	40		
781	4	12	23	—	—	—	1	—	—		
36,5	1,6	7,3	12,2	—	—	—	—	—	—		
1744,5	4,2	11,4	22,1	—	—	—	1	6	40		
25720	2,8	9,6	14,1	2397	2,1	768	36	39	250		
904	4	12	11	—	—	—	—	—	—	Черн. и дес. 15 песчаной.	1
9081	2,4	8,2	12,1	—	—	900	—	—	—	Суглинокъ и немного чернозема съ глиной. Черноземъ и небольшая часть песчаной.	2 3
7385	2,5	9,2	11,8	—	—	800	4	2	13		
16466	2,4	8,6	12	—	—	1700	4	2	13		
17370	2,5	8,7	11,9	—	—	1700	4	2	13		

Название волостей, селений и общинъ.		Подворное распределение земельной земли и способъ ее обработки. Домохозяйствъ.												Скотоводство												
		Имѣющихъ надѣль.				Имѣющихъ надѣль.								Количество скота по переписи 1882 го												
		Изъ нихъ		Обработ. его своимъ инвентаремъ.		Обработ. его чужимъ инвентаремъ.		Часть сенокосныхъ надѣль.		Часть сенокосныхъ надѣль.		Сенокосныхъ лично весь надѣль.		Сенокосныхъ весь надѣль.		Пашуиныхъ лично весь надѣль.		Сенокосныхъ весь надѣль.		Урожай (самъ сколько ко?)						
		Всѣхъ.	Всѣхъ.	Часть сенокосныхъ	Всѣхъ.	Часть сенокосныхъ	Сенокосныхъ лично весь надѣль.	Пашуиныхъ лично весь надѣль.	Сенокосныхъ весь надѣль.	Всѣхъ.	Въ нихъ бродовыхъ, мѣльныхъ.	Въ нихъ ржи на раскладочную единицу въ четвертяхъ.	Ржи.	Овса.	Сѣна на раскладочную единицу въ пудахъ.	Лошадей.	Рогатого	Рабочихъ.	Жеребятъ.	Коровъ.	Телятъ.	Овецъ.	Свиней.			
43	44	45	46	47	48	49	50	51	52	53	54	55	56	57	58	59	60	61	62	63	64	65				
7. Измайловская волость.																										
I. Врем.-обязанные.																										
1	1	С. Покровское (Гагарино) 144 99 2 25 3 15 69 10 6 21 7 6 5 3 237 85 98 90 873 76																								
II. Собственники.																										
2	2	С. Измайлово б. Сафонова 50 37 2 6 4 1 74 2 1 3 6 6 5 5 68 27 34 29 291 32																								
—	3	Тоже б. Быковской . . . 40 19 8 10 1 2 47 5 2 8 6 5 4 — 42 10 22 16 203 15																								
		Итого по с. Измайлову. 90 56 10 16 5 3 62 3 3 11 6 5,5 4,5 2,6 110 37 56 45 494 47																								
3	4	Воскресенское (Федоровское) 86 71 2 3 3 7 82 8 12 58 7 5 4 2 164 31 79 64 383 77																								
4	5	С. Сергѣевское 78 66 4 4 1 3 85 4 12 54 8 6 5 — 164 43 70 50 507 27																								
5	6	Спаскѣ выселки 30 24 2 2 — 2 80 7 1 2 7,5 5 4 — 47 9 24 22 168 10																								
6	7	Рождественно (Мосальщино) 94 68 7 7 3 9 72 9 11 39 8 5,5 4,5 — 149 30 62 35 585 35																								
7	8	Дмитриевка (Ржавщино) 19 13 3 — 1 2 68 10 1 2 7 4 3 — 30 8 11 10 73 —																								
8	9	Студенки 33 19 3 3 — 8 57 24 5 12 7,5 5 4,5 4 41 7 21 10 141 14																								
9	10	С. Алексѣевское (Милославское) 56 43 — 6 — 7 77 12 1 3 7,5 6 4 — 90 12 43 16 294 35																								
10	11	Михайловское (Арцыбашево). 74 45 6 11 2 10 61 13 1 2 7,5 5 4 — 107 30 31 22 422 35																								
11	12	Подмакарьево б. Трухачева 11 6 — 3 1 1 54 9 2 5 8 5 4 3 9 — 7 6 40 3																								
—	13	Тоже б. Александровскаго. 19 11 2 5 — 1 58 5 1 7 5 5 4,5 10 29 4 21 16 101 9																								
		Итого по Подмакарьеву. 30 17 2 8 1 2 57 4 3 12 6,6 5 4,2 6,3 38 4 28 22 141 12																								
12	14	С. Богословское (Ольшанка). 51 33 9 7 — 2 65 9 7 21 6 6 5 6 70 14 32 22 264 18																								
13	15	Федоровка (Измайловскіе выселки). 23 17 — 4 — 2 74 9 — — 7 7 6 10 46 3 24 9 225 28																								
		Итого собственниковъ. 664 472 48 71 16 57 71 8 57 216 7,2 5,5 4,9 1,9 1056 228 481 327 3697 338																								

крестьянъ.														РАСПРЕДѢЛЕНІЕ СТРОЕНІЙ.														
та да	Подворное распределение скота.										Надѣльных домохозяйствъ.				Изъ общаго числа избъ.						Холостыхъ строений.							
Головъ крупнаго скота домохозяйства.	Изъ всего числа дворовъ.										Имѣющихъ избъ.	Имѣющихъ избъ.	Безземельно-бездомовыхъ.	Топающихся.						Холостыхъ строений.								
	Безлошадныхъ.	Съ 1 лошадию.	Съ 2 лошадыми.	Съ 3	Более 3-хъ лошадей.	% безлошадныхъ къ общему числу домохозяйствъ.	Дворовъ безъ лошади и коровы	Одну.	Двѣ и болѣе.	Бездомовыхъ.				По бѣлому.	По черному.	Деревянныхъ.	Каменныхъ.	Крытыхъ соломою.	Крытыхъ деревьями.	6-ти и менѣе аршинъ.	7 и 8 аршинъ.	9 и 10 аршинъ.	Болѣе 10 аршинъ.	Плетневыхъ.	Заборныхъ и каменныхъ.	Горницъ (кѣтвей).	Амбаровъ и сараевъ.	Ригъ и овиновъ.
63	64	65	66	67	68	69	70	71	72	73	74	75	76	77	78	79	80	81	82	83	84	85	86	87	88	89		
3	50	29	32	21	18	33	42	125	5	14	3	44	96	124	16	140	—	44	86	5	5	78	—	61	57	89	1	
2,7	11	22	9	8	1	21	6	48	2	—	—	11	42	49	4	53	—	16	32	4	1	46	1	27	13	48	2	
2,1	17	14	6	4	1	40	13	35	1	4	—	30	10	19	21	40	—	14	25	1	—	35	—	28	14	28	3	
2,4	28	36	15	12	2	30	19	83	3	4	—	41	52	68	25	93	—	30	57	5	1	81	1	55	27	76		
3	24	19	30	17	8	24	16	82	1	3	2	7	87	94	—	94	—	56	37	1	—	83	—	28	23	76	4	
3,3	18	21	25	14	12	20	12	71	5	2	1	9	83	92	—	92	—	39	52	1	—	71	—	12	33	75	5	
3	5	11	11	2	2	16	5	26	1	3	1	6	22	26	2	28	—	8	19	1	—	24	—	11	21	22	6	
2,6	29	35	17	18	6	28	26	85	2	7	9	22	69	85	6	91	—	24	65	1	1	69	—	40	48	82	7	
2,5	3	10	5	—	2	15	3	9	—	10	1	—	9	9	—	9	—	5	4	—	—	7	—	4	4	10	8	
2,1	17	11	5	3	2	45	15	25	1	7	5	4	23	23	4	27	—	10	16	1	—	22	—	9	15	25	9	
3	14	14	18	6	5	24	9	53	—	3	—	8	46	51	3	54	—	17	36	1	—	24	—	19	7	40	10	
2,5	23	20	19	6	7	31	21	65	1	8	1	2	65	62	5	67	—	37	26	4	—	33	—	12	45	42	11	
1,6	7	3	3	—	—	54	6	9	—	2	1	1	9	9	1	10	—	8	1	—	1	9	—	1	3	8	12	
3,1	7	5	3	2	3	35	2	18	—	1	—	2	17	18	1	19	—	11	8	—	—	18	—	8	13	16	13	
2,5	14	8	6	2	3	42	8	27	—	3	1	3	26	27	2	29	—	19	9	—	1	27	—	9	16	24		
2,3	19	17	16	4	2	33	14	50	—	1	7	3	47	50	—	50	—	34	16	—	—	7	—	1	3	5	14	
4,2	6	2	8	2	5	26	5	19	2	2	—	2	21	22	1	23	—	4	19	—	—	18	—	14	12	19	15	
2,8	200	204	175	86	56	28	153	595	16	53	28	107	550	609	23	657	—	283	356	15	3	466	1	214	254	496		

№ № селеній. № № общинъ.	Названіе воло- стей, селеній и общинъ.	Промыслы крестьянъ.				Заведеній.				Годовой окладъ									
		Мѣстные.				Торго- выхъ (во всѣхъ селеніяхъ).				Сбора.									
		Число семей.				Мужчинъ, занимающихся от- хожими промыслами.				Казенныхъ окладныхъ душъ.				Земскаго.		Волостнаго.		Общественнаго.	
		Число паросляхъ мастеровъ. Гдѣ есть мастеровые Имѣющихъ земель. заработкомъ. Съ прочими заработка- ми. Всѣхъ промысло- выхъ.	90	91	92	93	94	95	96	Трактировъ и ка- баковъ. Лавокъ.	97	98	99	100	Оброчн. подат., или выкуп. платежей, или оброкъ помѣщи- цъ.	101	Государственныхъ платежей. 102	103	104
7. Измайловская волость.																			
<i>I. Врем.-обязанные.</i>																			
1	1	С. Покровское (Гагарино)	12	11	48	9	68	63	6	—	1	397	378	3000	1073	301	204	148	
<i>II. Собственники.</i>																			
2	2	С. Измайлово б. Сафонова.	6	6	25	4	35	9	4	1	1	139	134	965	378	113	71	70	
3		Тоже б. Быковской . . .	2	2	24	2	28	26	1	1	—	132	125	824	355	95	68	69	
		Итого по с. Измайлову.	8	8	49	6	63	35	5	2	1	271	259	1789	733	208	139	139	
3	4	Воскресенское (Федоров- ское)	7	7	63	5	75	19	6	—	—	215	203	1462	588	171	111	169	
4	5	С. Сергіевское	8	8	60	5	73	21	3	1	—	244	240	1728	665	203	126	149	
5	6	Спасеніе выселки	—	—	23	2	25	5	2	—	—	74	73	526	202	62	38	45	
6	7	Рождествено (Мосальцино)	2	2	80	2	84	33	3	—	—	251	198	1699	682	199	129	128	
7	8	Дмитріевка (Ржавцино)	—	—	16	—	16	6	—	—	—	42	41	295	114	35	22	35	
8	9	Студенки	1	1	19	1	21	19	—	—	—	87	90	648	238	76	45	48	
9	10	С. Алексѣевское (Мило- славское)	5	5	40	4	49	20	—	—	—	161	157	1130	441	133	83	78	
10	11	Михайловское (Арцыба- шево).	—	—	44	21	65	10	—	1	—	194	184	1404	529	174	99	112	
11	12	Подмакарьево б. Труха- чева	—	—	—	—	—	17	1	—	—	32	32	165	85	18	17	20	
—	13	Тоже б. Александровскаго.	—	—	1	1	2	14	—	—	—	34	29	230	92	27	18	19	
		Итого по Подмакарьеву.	—	—	1	1	2	31	1	—	—	66	61	395	177	45	35	39	
12	14	С. Богословское (Ольшан- ка).	—	—	38	1	39	22	—	1	—	128	111	872	348	103	66	94	
13	15	Федоровка (Измайловскіе выселки).	—	—	4	1	5	4	1	—	—	73	72	489	198	46	38	36	
		Итого собственниковъ.	31	31	437	49	517	225	21	5	1	1806	1689	12437	4915	1455	931	1072	

въ рубляхъ.				Недоимны къ 1 января 1882 года въ рубляхъ.		Доходы съ обществ. оброк. статей въ рубляхъ.	Выселившихся.			Качество почвы въ надѣлѣ. 116	№ № общинъ.
Сумма платежей.							Семей до 1876 года включи- тельно.	Съ 1877 по 1882 г. включительно.			
Всѣхъ.	На десятину надѣла.	На оброчную душу.	На работника.	Всѣхъ.	Средній размѣръ на надѣльнаго домохозяи- на.	Семей.		Обоего пола.			
106	107	108	109	110	111	112	113	114	115		
4726	4,34	11,9	20,6	15	0,1	—	—	—	—	Глубокой черноземъ.	1
1597	4	11,55	21,9	—	—	140	—	—	—	Т о ж е.	2
1411	4,2	10,7	19,3	—	—	200	—	—	—	Т о ж е.	3
3008	4,1	11,1	20,6	—	—	340	—	—	—		
2501	4,1	11,6	20,8	4	0,04	—	—	—	—	Черноземъ.	4
2871	4	11,8	19,1	—	—	—	—	—	—	Глубокой черноземъ.	5
873	4	11,8	19	—	—	—	—	—	—	Т о ж е.	6
2837	4	11,3	18,9	—	—	—	—	—	—	Т о ж е.	7
501	4,1	11,9	16,5	—	—	—	—	—	—	Черн. съ примѣсью глины	8
1055	4,3	12,1	17,6	22	0,7	—	—	—	—	Черноземъ.	9
1865	4,3	11,6	17,4	20	0,3	—	—	—	—	Т о ж е.	10
2318	4	11,9	23,6	—	—	100	—	—	—	1/3 черн. 2/3 супеси.	11
305	3,2	9,5	12,2	—	—	—	—	—	—	Черн. и черн. съ глиной.	12
386	6,1	11,3	12,9	—	—	—	—	—	—	Т о ж е.	13
691	4,3	10,5	12,6	—	—	—	—	—	—		
1483	4,1	11,6	18,1	3	0,06	140	—	—	—	Т о ж е.	14
807	4	11	32,3	—	—	—	—	—	—	Глубокой черноземъ.	15
20810	4,1	11,5	19,5	49	0,07	580	—	—	—		

№ № селений. № № общинъ.	Название воло- стей, селений и общинъ.	Раз- стоя- ніе отъ Уезднаго города. Ближайшей ст. жел. дороги.	Численность приписнаго населенія.												Рабо Семей безъ работ- ника.	Число. Въ нихъ вдоковъ.			
			По X ревизіи (1858 годъ)						По переписи 1882 года										
			Домохозяевъ.	Мужскаго пола.	Женскаго пола.	Всего обоого пола.	Мужскаго пола.	Жен. п.	Всего.	Отъ 16—55 лѣтъ.	Всего обоого пола.	Отъ 18—60 лѣтъ.							
												Всѣхъ.	Рабочихъ.	Полурабочихъ.					
14	16	III. Бывш. гос. душев.	25	25	92	294	332	626	140	491	231	214	49	477	227	968	+55	4	21
15	17	IV. Смѣшанные.	30	30	9	68	82	150	30	87	48	45	5	91	49	178	+19	1	6
—	18	Тоже собственники . . .			10	52	41	93	18	92	39	37	3	85	46	177	+90	—	—
Итого по Горюшкиной					19	120	123	243	48	179	87	82	8	176	95	355	+46	1	6
16	19	Казначеевка вр.-об. Селезнева	25	25	22	91	78	169	37	124	51	47	2	94	44	218	+29	2	7
—	20	Тоже вр.-об. Трухачевой			3	11	11	22	5	14	7	7	2	14	8	28	+27	—	—
—	21	Тоже соб. б. Савостьянова			3	25	16	41	6	24	14	12	2	25	9	49	+19	—	—
—	22	Тоже соб. б. Сазоновой			2	12	11	23	3	20	9	9	4	23	9	43	+87	—	—
—	23	Тоже соб. б. Елшиной			7	19	24	43	9	18	13	12	—	28	11	46	+7	1	1
—	24	Тоже гос. б. Савостьянова			2	10	10	20	4	9	4	4	—	7	6	16	-20	—	—
Итого по Казначеевкѣ					40	170	152	322	65	209	98	91	10	191	87	400	+24	3	8
17	25	С. Троицкое соб. б. Вердеревскаго	25	25	17	79	66	145	27	86	39	38	6	87	42	173	+19	3	9
—	26	Тоже гос. б. Окунькова			2	4	3	7	2	8	3	3	1	5	2	13	+86	—	—
Итого по с. Троицкому					19	83	69	152	29	94	42	41	7	92	44	186	+22	3	9
18	27	Коржавино на дарств. над.	17	17	3	20	17	37	9	22	13	13	—	20	10	42	+13	—	—
—	28	Тоже соб. б. Лихарева			22	129	132	261	41	124	65	63	8	142	60	266	+2	2	9
Итого по Коржавину					25	149	149	298	50	146	78	76	8	162	70	308	+3	2	9
ВСЕГО по Измайловской волости					714	2967	3050	6017	1202	3849	1903	1802	340	3809	1858	7658	+27	40	134

Семей, гдѣ только	Семей, имѣ- ющихъ	Грамот- ныхъ.	Учащихъ сѣ.	ЗЕМЛЕВЛАДѢНІЕ КРЕСТЬЯНЪ.											Аренда земли.				№ № общинъ.								
				Десятины надѣльной земли.						Собственная земля.					Въ надѣль- ной.												
				И той и друг.						въ томъ числ.					Пашни.		Лука.										
				Полурабочникъ. Одинъ работникъ (безъ полурабочника).	Отъ 1—2 р. б. вкл.	Отъ 2—3-хъ.	Сверхъ 3-хъ раб.	Мужскаго пола.	Женскаго пола.	Мальчиковъ.	Двочекъ.	Общественной.	Четвертной.	Всего.	На ревизскую душу На работника.	Число семей, владеющихъ ею.	У нихъ десятины.	Пашни.		Лука.	Лѣса.	Число семей, арендующихъ въ надѣльную землю.	Десятинъ.	На сумму.	Десятинъ.	На сумму.	Десятинъ аренды изъ надѣльной земли.
8	51	41	26	10	50	—	2	—	916	—	916	3,1	4,3	—	—	—	—	—	—	27	90	1199	—	—	43	16	
1	13	11	3	1	10	1	—	—	93	—	93	1,4	2,1	9	78	78	—	—	—	30	31	150	—	—	5	17	
—	6	6	4	2	9	—	3	—	170	—	70	3,3	4,6	4	14	14	—	—	—	10	41	460	—	—	6	18	
1	19	17	7	3	19	1	3	—	263	—	263	2,2	3,2	13	92	92	—	—	—	40	72	610	—	—	11	—	
—	23	10	2	—	1	—	—	—	273	—	273	3	5,8	2	9	9	—	—	—	18	136	2040	8	120	33	19	
1	1	2	1	—	1	—	—	—	30	—	30	2,7	4,3	—	—	—	—	—	—	1	5	60	—	—	3	20	
—	2	1	2	1	1	—	—	—	39	—	39	1,6	3,2	—	—	—	—	—	—	3	15	290	—	—	—	21	
—	—	—	1	2	—	—	—	—	36	—	36	3	4	3	13	13	—	—	—	2	12	180	—	—	3,5	22	
—	5	2	1	—	—	—	—	—	72	—	72	3,8	6	2	14	14	—	—	—	4	7,5	102	—	—	15	23	
—	4	—	—	—	1	—	—	—	26	—	26	2,6	6,5	—	—	—	—	—	—	1	8,5	102	—	—	5,5	24	
1	35	15	7	3	4	—	—	—	476	25	501	2,9	5,5	7	36	36	—	—	—	29	184	2774	8	120	60	—	
1	10	8	3	2	12	—	—	—	237	—	237	3	6,2	6	16	16	—	—	—	25	108	1237	27	179	—	25	
—	—	2	—	—	1	—	—	—	9	—	9	2,2	3	—	—	—	—	—	—	2	9	110	5	65	—	26	
1	10	10	3	2	13	—	—	—	246	—	246	3	6	6	16	16	—	—	—	27	117	1347	32	244	—	—	
—	7	1	—	1	1	—	—	—	11	—	11	0,5	0,8	—	—	—	—	—	—	4	9	131	—	—	—	—	27
—	18	12	7	2	7	—	—	—	272	—	272	2,1	4,3	—	—	—	—	—	—	33	197	2808	—	—	—	7	28
—	25	13	7	3	8	—	—	—	283	—	283	1,9	3,7	—	—	—	—	—	—	37	206	2939	—	—	—	7	
43	516	363	172	68	321	8	60	1	8350	—	8350	2,8	4,6	37	279	278	1	—	—	456	1669	20514	110	648	304	—	

№ № селеній. № № общинъ.	Название воло- стей, селеній и общинъ.	Промыслы крестьянъ.					Заведеній.			Казенныхъ окладныхъ душъ.	Годовой окладъ							
		Мѣстныя.					Торго- выхъ (во всехъ селеніяхъ).				Сбора.							
		Число взрослых мастеровъ.	Число семей.				Мужчинъ, занимающихся от- хожими промыслами.	Промышленныхъ.	Трактировъ и ка- баковъ.		Лавокъ.	Раскладочныхъ единицъ (міреныхъ).	Обора.					
			Гдѣ есть мастеровые	Имѣющихъ земель, заработокъ.	Съ прочими заработка- ми.	Всѣхъ промысло- выхъ.							Земскаго.	Волостнаго.	Общественнаго.			
90	91	92	93	94	95	96	97	98	99	100	101	102	103	104	105			
<i>III. Бывш. гос. душев.</i>																		
14	16	С. Спасское	50	43	36	16	95	43	3	—	1	302	452	898	942	258	155	254
<i>IV. Слѣшаннѣ.</i>																		
15	17	Горюшкина вр.-об. Му- сина-Пушкина	—	—	26	—	26	10	2	1	—	68	60	334	176	26	35	36
—	18	Тоже собственники . .	1	1	11	1	13	10	—		—	52	51	192	162	34	27	31
Итого по Горюшкиной			1	1	37	1	39	20	2	1	—	120	111	526	338	60	62	67
16	19	Казначеевка вр.-об. Се- лезнева	—	—	11	2	13	11	1	1	—	91	98	819	248	77	47	77
—	20	Тоже вр.-об. Трухачевой	—	—	2	—	2	2	—		—	11	11	90	30	8	6	7
—	21	Тоже соб. б. Савостьянова	—	—	5	—	5	2	—	1	—	25	25	109	65	11	13	16
—	22	Тоже соб. б. Сазоновой	—	—	2	—	2	1	—		—	12	12	71	33	10	6	8
—	23	Тоже соб. б. Елшиной .	2	1	3	—	4	1	1	—	—	19	19	137	52	16	10	12
—	24	Тоже гос. б. Савостьянова	1	1	—	—	1	1	—	—	—	10	10	28	31	7	5	6
Итого по Казначеевкѣ			3	2	23	2	27	18	2	1	1	170	177	1268	467	135	88	127
17	25	С. Троицкое соб. б. Верде- ревскаго	1	1	10	2	13	3	—	1	—	80	78	569	218	67	41	118
—	26	Тоже гос. б. Окунькова.	—	—	1	—	1	1	—	—	—	4	3	10	12	3	2	3
Итого по с. Троицкому			1	1	11	2	14	4	—	1	—	84	81	579	230	70	43	121
18	27	Коржавино на дарств. над.	1	1	—	—	1	8	—	—	—	18	20	—	46	3	9	10
—	28	Тоже соб. б. Лихарева .	3	3	6	6	15	35	—	—	—	123	121	690	328	77	66	77
Итого по Коржавину .			4	4	6	6	16	43	—	—	—	141	141	690	374	80	75	87
ВСЕГО по Измайлов- ской волости .			102	93	598	85	776	416	34	8	4	3020	3029	19398	8339	2359	1568	1876

въ рубляхъ.				Недоимки нѣ 1 января 1882 года въ рубляхъ.		Доходы съ обществ. оброч. статей въ рубляхъ.	Выселившихся.		Качество почвы въ надѣлѣ.	№ № общинъ.	
Сумма платежей.				Всей.	Средній размѣръ на надѣльного домохозяи- на.		Семей до 1876 года включи- тельно.	Семей. Съ 1877 по 1882 г. включительно.			
Всѣхъ.	На десятину надѣла.	На огладную душу.	На работника.								
106	107	108	109	110	111	112	113	114	115		
2507	2 ₇	8 ₃₃	11 ₇	—	—	—	—	—	—	Глубокой черноземъ.	16
607	6 ₅	8 ₉	13 ₃	—	—	40	—	—	—	Черноземъ.	17
446	2 ₆	8 ₆	12	—	—	40	—	—	—	Т о ж е.	18
1053	4	8 ₈	12 ₈	—	—	80	—	—	—	1/3 суглинки и супеси, ос- тальная черноземъ. Т о ж е.	19
1268	4 ₆	13 ₉	27	—	—	100	—	—	—		20
141	4 ₇	12 ₈	20 ₁	—	—		—	—	—		—
214	5 ₅	8 ₆	17 ₉	—	—	—	—	—	—		Черноземъ.
128	3 ₅	10 ₇	14 ₂	—	—	100	—	1	7	2/3 чернозема, 1/3 суглин.	22
227	3 ₁	11 ₉	18 ₉	5	0 ₅		—	—	—	—	Черноземъ.
77	3	7 ₇	19 ₂	6	1 ₅	100	—	—	—	Т о ж е.	24
2085	4 ₁	12 ₃	22 ₉	11	0 ₂		100	—	1	7	Черноземъ. С у п е с ь.
1013	4 ₃	12 ₇	26 ₆	—	—	20	—	—	—	26	
30	3 ₃	7 ₅	10	—	—	—	—	—	—	27	
1043	4 ₂	12 ₄	25 ₄	—	—	20	—	—	—	Часть черн., часть черноз. съ глиной. Т о ж е.	27
68	6 ₂	3 ₈	5 ₂	27	3 ₈	—	—	—	—		28
1238	4 ₅	10 ₁	19 ₆	—	—	—	—	—	—	28	
1306	4 ₆	9 ₈	17 ₂	27	0 ₆	—	—	—	—		
33530	4	11 ₁	18 ₅	102	0 ₁	780	—	1	7		

№ № селеній.	№ № общинъ.	Названіе волостей, селеній и общинъ.	Численность приписнаго населенія.														Рабо		
			Уѣзднаго города.	Разстояніе отъ ближайшей ст. жел. дороги.	По Х ревизіи (1858 годъ)				По переписи 1882 года								Семей безъ работника.	Въ нихъ тѣлоковъ.	
					Домохозяевъ.	Мужскаго пола.	Женскаго пола.	Всего обоаго пола.	Домохозяевъ.	Мужскаго пола.				Жен. п.					
										Всего.	Всѣхъ.	Отъ 18-60 лѣтъ.	Рабочихъ.	Полурабочихъ.	Всего.	Отъ 16-55 лѣтъ.			Всего обоаго пола.
8. Боровская волость.																			
<i>И. Времен.-обязан.</i>																			
1	1	С. Боровое	30	12	23	121	114	235	64	184	86	82	17	205	98	389	+65	5	14
2	2	Шелемишевскій хуторъ .	17	5	9	44	35	79	20	69	31	30	3	75	33	144	+82	—	—
3	3	Дмитріевское	14	2	22	99	88	187	42	139	65	61	3	151	64	290	+55	2	15
4	4	С. Баравово (Конюховка)	12	10	9	52	48	100	22	71	38	36	9	62	32	133	+33	1	6
Итого врем.-обязан.					63	316	285	601	148	463	220	209	32	493	227	956	+59	8	35
<i>II. Собственники.</i>																			
5	5	Ураково б. Запкной	26	11	8	37	30	67	18	51	21	21	11	40	25	91	+36	2	4
6	6	Тоже б. Трухачевой			8	22	27	49	12	28	15	13	2	41	19	69	+41	1	2
Итого по Уракову.					16	59	57	116	30	79	36	34	13	81	44	160	+38	3	6
6	7	С. Зезюлнн и д. Марчуки б. Ваценко	30	15	66	287	298	585	126	368	189	180	13	382	190	750	+28	11	25
8	8	Тоже б. Сомовой			33	181	181	362	70	220	121	109	6	204	106	424	+17	2	6
9	9	Тоже б. Каръевой			18	97	85	182	37	131	59	54	4	138	58	269	+48	3	7
Итого по с. Зезюлнну и д. Марчукамъ					117	565	564	1129	233	719	369	343	23	724	354	1443	+28	16	38
8	10	Кузьминка	18	1	12	55	58	113	25	79	42	39	1	86	39	165	+46	1	5
9	11	Анненское (Гудовка)	12	7	27	104	72	176	33	126	65	63	1	119	57	245	+39	2	10
10	12	Жмурки (Горюшки)	10	1 1/2	11	33	28	61	16	48	24	24	8	47	29	95	+56	1	3
11	13	Дымовскіе хутора	25	15	15	54	60	114	23	61	31	31	2	57	31	118	+3	—	—
Итого собственниковъ					198	870	839	1709	360	1112	567	534	48	1114	554	2226	+30	23	62

чая сила семей.						Грамотность по переписи 1882 года.		ЗЕМЛЕВЛАДѢНІЕ КРЕСТЬЯНЪ.										Аренда земли.								
Семей, гдѣ только		Семей, имъ-ющихъ				Грамот-ныхъ.		Десятинъ надѣльной земли.					Собственная земля.					Вънадѣль-пой.								
								И той идруг.					въ томъ числ.													
Полуработники.	Одинъ работникъ (безъ полуработника).	Отъ 1-2 р. б. вкл.	Отъ 2-3-хъ.	Сверхъ 3-хъ раб.	Мужскаго пола.	Женскаго пола.	Учащихъ.	Общественной.	Четвертной.	Всего.	На ревизскую душу.	На работника.	Число семей, владѣющихъ ею.	У нихъ десятинъ.	Пашни.	Луга.	Лѣса.	Число семей, арендующихъ пашни дѣльную землю.	Десятинъ.	На сумму.	Десятинъ.	На сумму.	Десятинъ аренды изъ надѣльной земли.	№ № общинъ.		
18	19	20	21	22	23	24	25																		26	27
2	31	15	10	1	6	—	1	—	—	291	—	291	2,4	3,5	—	—	—	—	—	40	65	1031	6	45	9	1
—	10	7	3	—	—	—	—	—	—	132	—	132	3	4,4	—	—	—	—	—	11	38	890	8	128	2	2
2	19	15	3	1	1	—	4	—	—	251	—	251	2,5	4,1	—	—	—	—	—	17	45	901	—	—	5	3
1	8	6	3	3	2	—	—	—	—	107	—	107	2,1	3	—	—	—	—	—	3	10	126	—	—	2	4
5	68	43	19	5	9	—	5	—	—	781	—	781	2,5	3,7	—	—	—	—	—	71	158	2948	14	173	18	
2	6	4	3	1	3	—	—	—	—	100	—	100	2,7	4,8	—	—	—	—	—	3	18	208	—	—	6	5
—	7	4	—	—	1	—	—	—	—	75	—	75	3,4	5,8	5	33	33	—	—	2	7	118	—	—	10	6
2	13	8	3	1	4	—	—	—	—	175	—	175	3	5,1	5	33	33	—	—	5	25	326	—	—	16	
2	61	35	12	5	21	—	—	—	—	629	—	629	2,2	3,5	7	19	19	—	—	35	131	1782	—	—	29	7
—	36	21	7	4	4	—	—	—	—	360	—	360	2	3,3	—	—	—	—	—	16	66	936	—	—	3	8
1	16	12	3	2	9	—	—	—	—	266	—	266	2,7	4,9	—	—	—	—	—	17	60	1030	—	—	5	9
3	113	68	22	11	34	—	—	—	—	1255	—	1255	2,2	3,6	7	19	19	—	—	68	257	3748	—	—	37	
—	10	12	2	—	3	—	—	—	—	83	—	83	1,5	2,1	—	—	—	—	—	18	79	1554	5	85	2	10
—	13	8	5	5	—	—	—	—	—	245	—	245	2,3	3,9	4	47	43	4	—	—	—	—	—	—	34	11
—	3	9	2	1	4	—	—	—	—	99	—	99	3	4,1	—	—	—	—	—	8	16	182	—	—	1	12
1	14	6	2	—	—	—	—	—	—	88	—	88	1,6	2,8	—	—	—	—	—	—	—	—	—	—	24	13
6	166	111	36	18	45	—	—	—	—	1945	—	1945	2,2	3,6	16	99	95	4	99	377	5810	5	85	114		

№ № селеній, № № общинъ.	Название воло- стей, селеній и общинъ.	Подворное распределен. над- дѣльной земли и способъ ея обработки. Домохозяйствъ.											Скотоводство								
		Имѣющихъ надѣль.											Количество ско- по переписи 1882 го								
		Изъ нихъ						0/0					Лоша- дей.		Рогатого						
Всѣхъ.	Обра- бот. его сво- имъ ин- вента- ремъ.	Обра- бот. его чуж- имъ ин- вентаремъ.	Часть сѣющихъ	Весь.	Часть сѣющихъ	Сѣющихъ весь надѣль.	Сдающихъ лично весь надѣль.	Сдающихъ весь надѣль.	Всѣхъ.	Въ нихъ ѣдковъ, мельныхъ.	Посѣвъ ржи на раскладочную едини- цу въ четверикахъ.	Уро- жай (самъ сколь- ко?)	Ржи.	Овса.	Сѣна на раскладочную единицу въ пудахъ.	Рабочихъ.	Жеребитъ.	Коровъ.	Телитъ.	Овецъ.	Свиней.
8. Боровская волость.																					
<i>И. Времен.-обязан.</i>																					
1	1	С. Боровое																			
2	2	Шелемишевскій хуторъ .																			
3	3	Дмитріевское																			
4	4	С. Бараково (Конюховка)																			
		Итого врем.-обязан. . .																			
<i>II. Собственники.</i>																					
5	5	Ураково б. Заикиной . .																			
6	6	Тоже б. Трухачевой . .																			
		Итого по Уракову . . .																			
6	7	С. Зезюлино и д. Марчу- ки б. Ваценко																			
8	8	Тоже б. Сомовой																			
9	9	Тоже б. Каръевой																			
		Итого по с. Зезюлину и д. Марчукамъ																			
8	10	Кузьминка																			
9	11	Анненское (Гудовка) . .																			
10	12	Жмурки (Горюшки) . . .																			
11	13	Дымовскіе хутора																			
		Итого собственниковъ .																			

№ № общинъ.	Имѣющихъ надѣль.	0/0	Лоша- дей.	Рогатого	РАСПРЕДѢЛЕНІЕ СТРОЕНІЙ.																					
					Изъ общаго числа избъ.																					
					Топя- щихся.				Холостныхъ стро- еній.					Издъ общаго числа избъ.												
Головъ крупнаго скота домохозяина.	Изъ всего числа дворовъ.	Изъ нихъ домо- хозяевъ.	Издъ общаго числа избъ.	Издъ общаго числа избъ.	Издъ общаго числа избъ.	Издъ общаго числа избъ.	Издъ общаго числа избъ.	Издъ общаго числа избъ.	Издъ общаго числа избъ.	Издъ общаго числа избъ.	Издъ общаго числа избъ.	Издъ общаго числа избъ.	Издъ общаго числа избъ.	Издъ общаго числа избъ.	Издъ общаго числа избъ.	Издъ общаго числа избъ.	Издъ общаго числа избъ.	Издъ общаго числа избъ.	Издъ общаго числа избъ.	Издъ общаго числа избъ.	Издъ общаго числа избъ.					
к р е с т ь я н ь .																										
63	64	65	66	67	68	69	70	71	72	73	74	75	76	77	78	79	80	81	82	83	84	85	86	87	88	89
2,6	4,4	3,3	2,1	3,2	2,7	3,7	3,2	2,1	2,2	3,3	3,3	3,2	2,1	2,2	3,3	3,3	2,3	2,1	2,2	3,3	2,3	2,1	2,2	3,3	3,3	2,1
20	16	22	5	1	31	14	54	4	2	2	56	58	58	32	26	53	5	9	47	1						
1	7	6	4	2	5	1	20	20	20	4	15	1	19	11	26	19	2	2	2	2	2	2	2	2	2	2
8	14	14	4	2	19	2	41	41	41	17	24	40	41	17	24	40	41	17	24	40	41	17	24	40	41	17
12	2	4	3	1	55	6	20	20	20	9	10	16	20	9	10	16	20	9	10	16	20	9	10	16	20	9
3	41	39	46	16	6	28	23	135	7	2	7	132	139	139	62	75	2	128	33	66	117					
6	7	2	1	2	33	4	14	4	14	14	14	14	14	4	9	1	14	8	14	12	5					
4	1	3	2	2	33	9	1	1	4	8	12	12	5	6	1	11	2	10	8	6						
10	8	5	3	4	33	5	23	1	5	4	22	26	26	9	15	2	25	10	24	20						
75	15	12	14	10	59	47	101	23	4	99	103	103	39	60	4	97	25	43	78	7						
36	16	9	5	4	51	17	62	1	6	3	62	64	65	22	43	58	17	41	44	8						
10	6	9	9	3	27	4	33	37	37	37	12	23	2	34	16	27	33	9								
121	37	30	28	17	52	68	196	1	29	7	198	204	1	205	73	126	6	189	58	111	155					
7	8	5	3	2	28	5	23	2	1	22	23	23	8	15	22	13	15	21	10							
13	11	3	4	2	39	9	32	1	8	24	32	32	12	20	26	8	24	23	11							
4	8	2	1	1	25	2	14	16	16	16	11	5	15	8	10	12	12									
8	9	3	1	2	35	6	19	4	19	19	9	10	14	7	4	13	13									
163	81	48	40	28	45	95	307	2	41	20	301	320	1	321	122	191	8	291	104	188	244					

№ № селений. № № общинъ.	Названіе волостей, селеній и общинъ.	Промыслы крестьянъ.					Заведеній.			Годовой окладъ								
		Мѣстные.					Промышленныхъ.	Торговыхъ (во всемъ селеніи).		Сбора.								
		Число семей.						Трактировъ и кабаковъ.	Давокъ.	Казенныхъ окладныхъ душъ.								
		Число взрослых мастеровъ.	Гдѣ есть мастеровые и фабричныхъ ремесла.	Съ прочими заработками.	Всѣхъ промысловыхъ.	Мужчинъ, занимающихся отхожими промыслами.				Раскладочныхъ единицъ (мірскихъ).	Оброчн. подат., или выкупн. платежей, или оброк. помѣщич.	Государственныхъ платежей.	Земскаго.	Волоостнаго.	Общественнаго.			
90	91	92	93	94	95	96	97	98	99	100	101	102	103	104	105			
8. Боровская волость.																		
<i>I. Времен.-обязан.</i>																		
1	1	С. Боровое	5	4	28	8	40	11	1	1	—	129	172	909	340	68	65	83
2	2	Шелемишевскій хуторъ .	—	—	9	—	9	—	—	—	—	44	44	396	120	37	22	22
3	3	Дмитріевское	—	—	2	1	3	—	—	—	—	100	100	900	273	84	50	50
4	4	С. Бараково (Конюховка)	—	—	3	6	9	7	—	—	—	52	52	351	138	32	26	52
Итого врем.-обязан. . .			5	4	42	15	61	18	1	1	—	325	368	2556	871	221	163	207
<i>II. Собственники.</i>																		
5	5	Ураково б. Запкиной . .	—	—	5	4	9	3	—	—	—	39	35	242	105	28	14	18
—	6	Тоже б. Трухачевой . .	1	1	6	1	8	—	—	—	—	26	25	146	71	21	13	13
Итого по Уракову . . .			1	1	11	5	17	3	—	—	—	65	60	388	176	49	27	31
6	7	С. Зезюлино и д. Марчуки б. Ваценко	3	3	33	10	46	50	2	1	1	289	273	1601	771	177	145	167
—	8	Тоже б. Сомовой	3	3	17	2	22	36	—	1	1	191	180	936	503	101	96	133
—	9	Тоже б. Карѣевой	1	1	13	2	16	11	—	—	—	91	77	612	247	72	46	65
Итого по с. Зезюлину и д. Марчукамъ . . .			7	7	63	14	84	97	2	2	2	571	530	3149	1521	350	287	365
8	10	Кузьминка	—	—	2	14	16	2	—	—	—	56	54	228	146	24	28	18
9	11	Аниенское (Гудовка) . .	2	2	7	10	19	3	—	—	—	103	103	557	276	66	51	56
10	12	Жмурки (Горюшки) . . .	3	3	—	5	8	—	—	—	—	35	33	238	95	28	17	16
11	13	Дымовскіе хутора	—	—	3	3	6	4	—	—	—	58	42	242	151	25	29	52
Итого собственниковъ . .			13	13	86	51	150	109	2	2	2	888	822	4802	2365	542	439	538

въ рубляхъ.				Недоимки нъ 1 января 1882 года въ рубляхъ.		Доходы съ обществ. оброч. статей въ рубляхъ.	Выселившихся.		Качество почвы въ надѣлѣ.	№ № общинъ.	
Сумма платежей.				Съ 1877 по 1882 г. включительно.			Семей до 1876 года включительно.	Семей.			
Всѣхъ.	На десятину надѣла.	На окладную душу.	На работниковъ.	Всѣхъ.	Средній размѣръ на надѣльную домохозяйства.	113		114	115	116	
106	107	108	109	110	111		112	113	114		115
1465	5	11,3	17,9	6	0,7	—	2	—	—	Черноземъ.	1
597	4,5	13,6	19,9	—	—	—	—	—	—	Мелкій черн., ч. песокъ.	2
1357	5,4	13,6	22,2	—	—	—	—	—	—	Иловатый черноземъ	3
599	5,6	11,5	16,6	—	—	—	—	—	—	Черноземъ.	4
4018	5,1	12,3	19,2	6	0,04	—	2	—	—		
407	4,1	10,4	19,4	—	—	—	—	—	—	1/3 черн., 2/3 песчаной.	5
264	3,5	10,1	20,3	—	—	—	—	—	—	Т о ж е.	6
671	3,8	10,3	19,7	—	—	—	—	—	—		
2861	4,5	9,9	15,9	7	0,06	—	—	—	—	1/2 черн., 1/2 песчаная.	7
1769	4,9	9,2	16,2	—	—	35	—	—	—	100 дес. чернозема, остальная песчаная.	8
1042	3,9	10,6	19,3	—	—	—	—	—	—	Черноземъ съ примѣсью песку.	9
5672	4,6	9,9	16,5	7	0,03	35	—	—	—		
444	5,3	8	11,4	5	0,2	—	—	—	—	Иловатый черноземъ.	10
1006	4,1	9,8	16	—	—	—	—	—	—	Больш. ч. черн. часть песчаная и глинист.	11
394	4	11,2	16,3	—	—	—	—	—	—	Песчаная.	12
499	5,6	8,6	16,1	5	0,2	—	—	—	—	Черноземъ.	13
8686	4,5	9,8	16,3	17	0,06	35	—	—	—		

СВОДНЫЯ ЭКОНОМИЧЕСКІЯ ТАБЛИЦЫ

П О

РАЗРЯДАМЪ БРЕСТЯНЪ КАЖДОЙ ИЗЪ ВОЛОСТЕЙ

Скопинскаго уѣзда.

№ п/п	Код	Наименование	Единица измерения	Значение	Условные обозначения	Классификация	Страна происхождения	Дата выпуска	№ документа	Итого	Средняя стоимость	Сумма
8881	13801	Поларктик	шт	1		8881	Россия	1902	1	1	1	1
8882	13802	Поларктик	шт	1		8882	Россия	1902	1	1	1	1
8883	13803	Поларктик	шт	1		8883	Россия	1902	1	1	1	1
8884	13804	Поларктик	шт	1		8884	Россия	1902	1	1	1	1
8885	13805	Поларктик	шт	1		8885	Россия	1902	1	1	1	1
8886	13806	Поларктик	шт	1		8886	Россия	1902	1	1	1	1
8887	13807	Поларктик	шт	1		8887	Россия	1902	1	1	1	1
8888	13808	Поларктик	шт	1		8888	Россия	1902	1	1	1	1
8889	13809	Поларктик	шт	1		8889	Россия	1902	1	1	1	1
8890	13810	Поларктик	шт	1		8890	Россия	1902	1	1	1	1
8891	13811	Поларктик	шт	1		8891	Россия	1902	1	1	1	1
8892	13812	Поларктик	шт	1		8892	Россия	1902	1	1	1	1
8893	13813	Поларктик	шт	1		8893	Россия	1902	1	1	1	1
8894	13814	Поларктик	шт	1		8894	Россия	1902	1	1	1	1
8895	13815	Поларктик	шт	1		8895	Россия	1902	1	1	1	1
8896	13816	Поларктик	шт	1		8896	Россия	1902	1	1	1	1
8897	13817	Поларктик	шт	1		8897	Россия	1902	1	1	1	1
8898	13818	Поларктик	шт	1		8898	Россия	1902	1	1	1	1
8899	13819	Поларктик	шт	1		8899	Россия	1902	1	1	1	1
8900	13820	Поларктик	шт	1		8900	Россия	1902	1	1	1	1

ТАБЛИЦА

РАСПРЕДѢЛЕНІЯ НАДѢЛЬНОЙ ЗЕМЛИ

ЧЕТВЕРТНЫХЪ КРЕСТЬЯНЪ

Скопинскаго уѣзда.

№ п/п	Имя населеннаго мѣстечка	Число надѣльныхъ крестьянъ	Число надѣльныхъ дворовъ	Общая площадь надѣльныхъ земель (въ десятинахъ)	Средняя площадь на одного крестьянина (въ десятинахъ)	Виды земель	Примечанія
1	Александровское	10	10	100	10	Паша, сѣно, покосы	
2	Борисовское	15	15	150	10	Паша, сѣно, покосы	
3	Васильевское	12	12	120	10	Паша, сѣно, покосы	
4	Григорьевское	18	18	180	10	Паша, сѣно, покосы	
5	Давыдовское	14	14	140	10	Паша, сѣно, покосы	
6	Евдокимовское	11	11	110	10	Паша, сѣно, покосы	
7	Ивановское	16	16	160	10	Паша, сѣно, покосы	
8	Козловское	13	13	130	10	Паша, сѣно, покосы	
9	Леоновское	17	17	170	10	Паша, сѣно, покосы	
10	Михайловское	14	14	140	10	Паша, сѣно, покосы	
11	Николаевское	12	12	120	10	Паша, сѣно, покосы	
12	Олеговское	15	15	150	10	Паша, сѣно, покосы	
13	Петровское	11	11	110	10	Паша, сѣно, покосы	
14	Родионовское	13	13	130	10	Паша, сѣно, покосы	
15	Семеновское	16	16	160	10	Паша, сѣно, покосы	
16	Сидоровское	14	14	140	10	Паша, сѣно, покосы	
17	Тимофеевское	12	12	120	10	Паша, сѣно, покосы	
18	Ульяновское	15	15	150	10	Паша, сѣно, покосы	
19	Федотовское	13	13	130	10	Паша, сѣно, покосы	
20	Харьковское	16	16	160	10	Паша, сѣно, покосы	
21	Цыгановское	14	14	140	10	Паша, сѣно, покосы	
22	Яковлевское	12	12	120	10	Паша, сѣно, покосы	
23	Яковлевское	15	15	150	10	Паша, сѣно, покосы	
24	Яковлевское	13	13	130	10	Паша, сѣно, покосы	
25	Яковлевское	16	16	160	10	Паша, сѣно, покосы	
26	Яковлевское	14	14	140	10	Паша, сѣно, покосы	
27	Яковлевское	12	12	120	10	Паша, сѣно, покосы	
28	Яковлевское	15	15	150	10	Паша, сѣно, покосы	
29	Яковлевское	13	13	130	10	Паша, сѣно, покосы	
30	Яковлевское	16	16	160	10	Паша, сѣно, покосы	
31	Яковлевское	14	14	140	10	Паша, сѣно, покосы	
32	Яковлевское	12	12	120	10	Паша, сѣно, покосы	
33	Яковлевское	15	15	150	10	Паша, сѣно, покосы	
34	Яковлевское	13	13	130	10	Паша, сѣно, покосы	
35	Яковлевское	16	16	160	10	Паша, сѣно, покосы	
36	Яковлевское	14	14	140	10	Паша, сѣно, покосы	
37	Яковлевское	12	12	120	10	Паша, сѣно, покосы	
38	Яковлевское	15	15	150	10	Паша, сѣно, покосы	
39	Яковлевское	13	13	130	10	Паша, сѣно, покосы	
40	Яковлевское	16	16	160	10	Паша, сѣно, покосы	
41	Яковлевское	14	14	140	10	Паша, сѣно, покосы	
42	Яковлевское	12	12	120	10	Паша, сѣно, покосы	
43	Яковлевское	15	15	150	10	Паша, сѣно, покосы	
44	Яковлевское	13	13	130	10	Паша, сѣно, покосы	
45	Яковлевское	16	16	160	10	Паша, сѣно, покосы	
46	Яковлевское	14	14	140	10	Паша, сѣно, покосы	
47	Яковлевское	12	12	120	10	Паша, сѣно, покосы	
48	Яковлевское	15	15	150	10	Паша, сѣно, покосы	
49	Яковлевское	13	13	130	10	Паша, сѣно, покосы	
50	Яковлевское	16	16	160	10	Паша, сѣно, покосы	


№ общинъ по порядку.	№ общинъ въ общинныхъ таблицахъ.	НАЗВАНІЕ.		Ревизскихъ душъ.	Налич- ныхъ домо- хозяевъ.		Десятинъ надѣль- ной земли.				Распределеіе надѣльной земли.										
		Волостей.	ОБЩИНЪ.		В с ь х ъ.	Надѣльныхъ.	Общест- венной.			Четвертной.	В С Е Г О.	Обще- ствен- ной па- шни.		Ч е т в е р т н о й .						Десятинъ всеі надѣльной земли. на дворѣ.	
							В с е й.	Въ томъ числѣ пашни.	Четвертной.			На душу.	На дворѣ.	Домохозяевъ безъ чет- вертной земли.	Домохозяевъ, владѣющ. участ.			Подворный участ. въ дес.			
					Въ 5 и менее дес.	Отъ 5 до 10 включ.				Отъ 10 до 20 дес.	Сверхъ 20 дес.				Наибольшій.	Наименьшій.	Средній.				
1. Ч е т в е р т н ы е .																					
1	10	Корневская.	С. Воскресенское	18	8	8	5	—	79	84	—	—	—	5	3	—	—	10	0,5	9,9	10,5
2	11	—	С-цо Пушки	20	5	3	19	—	43	62	—	—	2	—	1	2	—	16	10	14,3	20,7
3	14	—	Чулково	46	22	22	34	—	111	145	—	—	—	17	4	1	—	12	3	5	6,6
4	19	Курбатовская.	Исаково	83	28	27	61	—	285	346	—	—	1	11	10	4	2	96	2,5	10,5	12,8
5	20	—	Гулынки	11	5	4	11	—	42	53	—	—	1	3	—	—	1	27,3	2,4	10,5	13,2
6	25	—	Полотебное 2-ое	35	18	16	24	—	120	144	—	—	2	8	5	2	1	30	2	7,5	9
7	28	—	Малое Подовѣчье	132	61	55	118	—	420	538	—	—	6	31	12	10	2	28	0,7	7,8	9,8
8	30	—	Борщевка	56	15	15	22	—	123	145	—	—	—	6	4	4	1	25	2,5	8,2	9,7
9	11	Полинская.	Большая Истобенка	17	8	8	14	—	90	104	—	—	1	5	—	1	1	22	3	11,2	13
10	12	—	Малая Истобенка	24	11	8	8	—	86	94	—	—	—	5	3	3	—	12,3	3,3	10,7	11,7
11	14	—	Бахаровка	126	57	51	37	—	396	433	—	—	5	16	26	9	1	30,5	1,3	7,8	8,5
12	18	—	С. Питомша	26	13	13	37	—	136	173	—	—	—	4	2	7	—	14,3	4	10,5	13,3
13	22	—	Мяшево	98	34	34	41	—	448	489	—	—	—	1	14	14	5	26	4,1	13,2	14,4
14	27	—	Рыково	21	9	9	13	—	118	131	—	—	—	—	—	8	1	23,9	11,2	13,1	14,5
15	29	—	Роговая	35	14	14	19	—	148	167	—	—	—	5	2	5	2	22	3	10,6	11,9
16	33	—	Поплевино	5	1	1	—	—	23	23	—	—	—	—	—	1	—	11,5	11,5	11,5	11,5

17	17	Боровская.	Старо-Бараково	14	6	5	3	—	35	38	—	—	1	2	—	2	1	21	2	7	7,6	
18	18	—	Пиковка	17	8	8	19	—	52	71	—	—	—	4	3	1	—	11,7	2	6,5	8,9	
19	22	—	С. Дымово	28	9	9	21	—	94	115	—	—	—	3	4	2	—	15,5	1,5	10,4	12,8	
20	36	—	С. Костемирово (Москва)	159	77	77	19	—	530	549	—	—	—	52	18	7	—	19,1	1	6,9	7,1	
21	19	Яблоневская.	Львово	69	30	30	2	—	336	338	—	—	—	7	16	4	3	30,4	2,2	11,2	11,3	
22	28	—	С. Яблонево	65	25	25	12	—	182	194	—	—	—	9	9	7	—	13,4	1	7,3	7,8	
23	31	—	Крутое и д. Мисюревка	54	27	26	76	—	212	288	—	—	1	5	13	7	1	23,5	2,8	8,1	11,1	
24	38	—	Великія Луки	19	10	10	2	—	62	64	—	—	—	4	5	1	—	11,2	1,5	6,2	6,4	
25	18	Маклаковская.	С. Мурзинка	56	25	25	20	—	108	128	—	—	—	20	4	1	—	11	1	4,3	5,1	
26	23	—	С. Кумино	35	18	15	28	—	96	124	—	—	3	7	4	4	—	15,1	2	6,4	8,3	
27	24	—	Тоже	14	6	5	3	—	18	21	—	—	1	5	—	—	—	3,5	1	3	3,5	
28	27	—	Стропново	9	4	4	2	—	13	15	—	—	—	4	—	—	—	4	1	3,2	3,7	
29	31	—	Наземное	22	9	9	6	—	39	45	—	—	—	8	1	—	—	8,1	2	4,3	5	
30	35	—	Кулаково	26	15	14	10	—	95	105	—	—	1	7	4	3	—	18	2,3	6,8	7,5	
31	37	—	С. Невзорово	3	3	3	—	—	18	18	—	—	—	—	3	—	—	6	6	6	6	
32	40	—	Казаково	7	3	3	—	—	34	34	—	—	—	—	2	1	—	14	7	11,3	11,3	
33	44	—	Бакланово	15	7	7	5	—	64	69	—	—	—	—	5	2	—	10,3	7,7	9,1	9,8	
34	46	—	Часть д. Ивашковой	11	5	5	3	—	50	53	—	—	—	—	4	1	—	19	7,5	10	10,6	
				ВСЕГО четвертныхъ по Скопинск. уѣзду	1376	596	568	711	—	4689	5400	—	—	25	254	181	114	22	96	0,5	8,2	9,5
2. Д у ш е в о - ч е т в е р т н ы е .																						
1	25	Полянская.	Никудино	88	37	37	151	120	368	519	1,4	3,2	—	5	22	9	1	27,2	2	9,9	14	
2	31	Боровская.	С. Шелемишево	109	49	45	65	20	323	388	0,2	0,4	4	15	24	6	—	19,1	1,1	7,2	8,6	
				ВСЕГО душево-четв. по Скопинск. уѣзду	197	86	82	216	140	691	907	0,7	1,7	4	20	46	15	1	27,2	1,1	8,4	11,1
				ВСЕГО четвертныхъ и душево-четв. по Скопинск. уѣзду	1573	682	650	927	140	5380	6307	—	—	29	274	227	129	23	96	0,5	8,3	9,7

1) Часть земли перешла во владѣніе другихъ общинъ; часть сдана подъ шахту. 2) По владѣнной записи земли значится 23 дес., но владѣлец половины ея (11,5 дес.) умеръ; наследниковъ не осталось, и ею пользуется прежній арендаторъ 3) Въ пообщинныхъ таблицахъ показано земли 28 дес., но въ действительности—ея только 18.

всего детей 41 (без учета детей, находящихся в интернатах, детских домах, домах для престарелых и инвалидов, а также в учреждениях, созданных для детей с физическими недостатками)

№ п/п	Учреждение	Создано	Число детей	Число воспитателей	Число нянек	Число учителей	Число медицинских работников	Число обслуживающего персонала	Число помещений	Площадь помещений (кв. м)	Учреждение создано
31	Родильница	1917	10	2	0	0	0	2	1	10	1917
32	Пролетарская	1918	35	4	0	0	0	4	1	35	1918
Всего в г. Ленинграде											
33	С. Пискаревский	1918	15	2	0	0	0	2	1	15	1918
34	С. Колодежский	1918	15	2	0	0	0	2	1	15	1918
35	С. Пискаревский	1918	15	2	0	0	0	2	1	15	1918
36	С. Колодежский	1918	15	2	0	0	0	2	1	15	1918
37	С. Пискаревский	1918	15	2	0	0	0	2	1	15	1918
38	С. Колодежский	1918	15	2	0	0	0	2	1	15	1918
39	С. Пискаревский	1918	15	2	0	0	0	2	1	15	1918
40	С. Колодежский	1918	15	2	0	0	0	2	1	15	1918
41	С. Пискаревский	1918	15	2	0	0	0	2	1	15	1918
42	С. Колодежский	1918	15	2	0	0	0	2	1	15	1918
43	С. Пискаревский	1918	15	2	0	0	0	2	1	15	1918
44	С. Колодежский	1918	15	2	0	0	0	2	1	15	1918
45	С. Пискаревский	1918	15	2	0	0	0	2	1	15	1918
46	С. Колодежский	1918	15	2	0	0	0	2	1	15	1918
47	С. Пискаревский	1918	15	2	0	0	0	2	1	15	1918
48	С. Колодежский	1918	15	2	0	0	0	2	1	15	1918
49	С. Пискаревский	1918	15	2	0	0	0	2	1	15	1918
50	С. Колодежский	1918	15	2	0	0	0	2	1	15	1918
51	С. Пискаревский	1918	15	2	0	0	0	2	1	15	1918
52	С. Колодежский	1918	15	2	0	0	0	2	1	15	1918
53	С. Пискаревский	1918	15	2	0	0	0	2	1	15	1918
54	С. Колодежский	1918	15	2	0	0	0	2	1	15	1918
55	С. Пискаревский	1918	15	2	0	0	0	2	1	15	1918
56	С. Колодежский	1918	15	2	0	0	0	2	1	15	1918
57	С. Пискаревский	1918	15	2	0	0	0	2	1	15	1918
58	С. Колодежский	1918	15	2	0	0	0	2	1	15	1918
59	С. Пискаревский	1918	15	2	0	0	0	2	1	15	1918
60	С. Колодежский	1918	15	2	0	0	0	2	1	15	1918
61	С. Пискаревский	1918	15	2	0	0	0	2	1	15	1918
62	С. Колодежский	1918	15	2	0	0	0	2	1	15	1918
63	С. Пискаревский	1918	15	2	0	0	0	2	1	15	1918
64	С. Колодежский	1918	15	2	0	0	0	2	1	15	1918
65	С. Пискаревский	1918	15	2	0	0	0	2	1	15	1918
66	С. Колодежский	1918	15	2	0	0	0	2	1	15	1918
67	С. Пискаревский	1918	15	2	0	0	0	2	1	15	1918
68	С. Колодежский	1918	15	2	0	0	0	2	1	15	1918
69	С. Пискаревский	1918	15	2	0	0	0	2	1	15	1918
70	С. Колодежский	1918	15	2	0	0	0	2	1	15	1918



Въ продажѣ имѣются слѣдующія изданія Рязанскаго Губернскаго Земства по
отдѣлу хозяйственной статистики.

Т. I. Статистическія свѣдѣнія о хозяйственномъ положеніи Рязанскаго Уѣзда.
Вып. I. изд. 1882 г. Ц. 1 р. 50 к.

Т. II. Вып. I. Статистическія свѣдѣнія по Рязанскому уѣзду изд. 1882 г.
Ц. 1 р.

Т. II. Вып. II. Статистическія свѣдѣнія по Давыдовскому уѣзду изд. 1882 г. Ц. 1 р.

Т. II. Вып. III. Статистическія свѣдѣнія по Скопинскому уѣзду изд. 1882 г. Ц. 1 р.

Каждый изъ этихъ томовъ и выпусковъ можно покупать отдѣльно отъ другихъ.
Съ требованіями слѣдуетъ обращаться въ Губернскую Управу.

Рязанская Губернская Земская Управа высылаетъ свои изданія въ обмѣнъ на
статистико-экономическіе труды земствъ другихъ губерній, Городскихъ Думъ, различ-
ныхъ ученыхъ обществъ, статистическихъ комитетовъ и вообще на изданія, имѣющія
своимъ предметомъ изученіе общественнаго и частнаго хозяйства въ статистико-эко-
номическомъ отношеніи.

ERDINGEN, T. 111