


Д. 911

Ч. 1



Обзоръ
Херсонской губ.
за 1889г.



А. 911
312



ОБЗОРЪ

ХЕРСОНСКОЙ ГУБЕРНИИ

ЗА 1889 ГОДЪ.

(Приложеніе къ Вселоддавнѣйшему отчету Херсонскаго Губернатора).

Херсонъ.

Типографія Губернскаго Правленія.

39

Библиотека ИЗО СССР 1890.

K

80924

ОГЛАВЛЕНИЕ

ОБЗОРА ХЕРСОНСКОЙ ГУБЕРНИИ ЗА 1889 ГОДЪ.

I. Естественныя и производительныя силы губернии и экономическая дѣятельность ея населенія.

	Стран.
а) Земледѣліе (посѣвы и урожай; качество хлѣба и цѣны; рабочія руки; скотоводство, численный составъ; болѣзни скота)	1
б) Обезпеченіе народнаго продовольствія (мѣры по неурожаю и ссуды; продовольственные капиталы и запасы)	5
в) Промыслы городскаго и сельскаго населенія (число ремесленниковъ)	7
г) Промышленность заводская и фабричная (фабрики и заводы; судостроеніе)	7
д) Минеральныя богатства (разработка минеральныхъ богатствъ)	8
е) Торговля (торговые пункты; ярмарки и базары; торговые свидѣтельства; свидѣтельства на торговлю питьями; водяные пути сообщенія).	9
ж) Кредитъ (банки, ссудо-сберегательныя товарищества и кассы)	13
з) Движеніе населенія (рожденіе, смертность и приростъ населенія; браки)	15

II. Подати и повинности.

а) Окладные сборы (поступленіе недоимокъ и оклада)	16
б) Земскіе сборы и расходы	18
в) Городскіе доходы и расходы	21
г) Акцизные сборы	21
д) Натуральныя повинности (дорожная, подводная, квартирная, арестантская, по истребленію вредныхъ животныхъ и насѣкомыхъ)	22
е) Воинская повинность	25

III. Общественное благоустройство и благочиніе.

а) Пути сообщенія (водяные и сухопутные и телеграфы; почтово-телеграфныя учрежденія и сборы)	27
б) Казенныя и общественныя зданія (казенныя зданія, земскія и городскія)	27
в) Народная нравственность (число и распредѣленіе преступленій и осужденныхъ)	30
г) Арестанты, тюремныя помѣщенія, этапы	34
д) Пожары (обзоръ 1889 года въ отношеніи пожаровъ; результаты взаимнаго страхованія отъ огня, земскаго и городскаго)	35

IV. Народное здравіе и общественное призрѣніе.

а) Врачебная часть (медицинская организація вообще; земская медицина)	39
б) Больницы и пріюты (земскіе, общественные и губернскаго попечительства дѣтскихъ пріютовъ)	43
в) Эпидеміи и эпизоотіи (заразныя болѣзни; оспопрививаніе; эпизоотіи)	47
г) Насильственные и случайныя смерти	49

V. Народное образованіе.

Число учебныхъ заведеній и учащихся; участіе земства въ народномъ образованіи	50
---	----

VI. Крестьянское дѣло.

Выкупъ крестьянами земель; мѣры правительства къ улучшенію быта земледѣльческаго населенія; причисленіе и отчисленіе крестьянъ	55
--	----

Статистическія вѣдомости.

Къ отдѣлу I.

Къ статьямъ :

№ 1. О посѣвахъ и урожаѣ	Лит. а.
№ 2. О фабрикахъ и заводахъ	Лит. г.
№ 3. О движеніи населенія	Лит. з.

Къ отдѣлу II.

№ 4. а) О взысканіяхъ казенныхъ	Лит. а.
б) О распредѣленіи недоимокъ	Тоже.
в) О губернскихъ земскихъ сборахъ	Лит. б.
г) Объ уѣздныхъ земскихъ сборахъ	Тоже.
д) О сборѣ на истребленіе вредныхъ животныхъ и насѣкомыхъ	Тоже.
Вѣдомость о городскихъ доходахъ	Лит. в.
” ” расходахъ	Тоже.
Вѣдомость о числѣ новобранцевъ	Лит. е.

Къ отдѣлу III.

№ 5. О числѣ и родѣ преступленій	Лит. в.
Въ приложеніи: Вѣдомость о числѣ лицъ, содержащихся подъ стражею.	Лит. г.
№ 6. О пожарахъ	Лит. д.

Къ отдѣлу IV.

№ 7. О числѣ насильственныхъ и случайныхъ смертей	Лит. г.
---	---------





ОБЗОРЪ ХЕРСОНСКОЙ ГУБЕРНІИ

за 1889 годъ.

I. Естественныя и производительныя силы губерніи и экономическая дѣятельность ея населенія

а) Земледѣліе.

(Прилагается вѣдомость № 1).

Посѣвы и урожай. Въ отчетномъ 1889 году урожай хлѣбовъ въ херсонской губерніи былъ, вообще, *неудовлетворительный*. Озимые хлѣба съ открытіемъ весны пострадали отъ гессенской мухи и раннихъ весеннихъ морозовъ и во многихъ мѣстностяхъ такія поля перепаханы подъ яровые посѣвы, а въ тѣхъ мѣстностяхъ, гдѣ этого не дѣлалось, озимые хлѣба пострадали въ послѣдствіи отъ продолжительной засухи. Всходы яровыхъ хлѣбовъ съ начала весны представлялись въ хорошемъ состояніи, но затѣмъ, вслѣдствіе засухи въ началѣ мая, сопровождавшейся восточными и сѣверо-восточными вѣтрами, значительно ухудшились и представлялись низкорослыми, рѣдкими и пожелтѣвшими у корня, но благодаря выпавшимъ потомъ дождямъ нѣсколько поправились. Болѣе удовлетворительными вышли яровые хлѣба въ елисаветградскомъ уѣздѣ (особенно ранніе), въ приднѣстровской части одесскаго уѣзда, сѣверо-западной ананьевскаго и приднѣпровской полосѣ херсонскаго уѣзда. Лучше другихъ хлѣбовъ въ отчетномъ году былъ урожай кукурузы, которой больше всего сѣется молдованами тираспольскаго уѣзда, затѣмъ овса, ячменя и картофеля. Неудовлетворительный вышелъ также урожай сѣна, котораго въ отчетномъ году собрано, въ среднемъ, по 3,4 копны съ десятины. Урожай баштанныхъ растений, а равно фруктовъ вышелъ плохой. Позднія-же овощи уродились въ достаточномъ количествѣ.

Какъ видно изъ прилагаемой вѣдомости № 1, въ отчетномъ году состояло въ губерніи подъ посѣвами всѣхъ родовъ хлѣбныхъ растений и бахчевыхъ овощей—3.046.888³/₄ десятины, т.-е., менѣе на 271.170¹/₄ десятины противъ 1888 года, въ которомъ было 3.318.059 десятины.

Посѣвы эти распредѣлялись:

По уѣздамъ:	Въ 1889 г.	Въ 1888 г.
Херсонскому	782.731 десят.	880.410 десят.
Елисаветградскому	663.400 "	715.330 "
Александрійскому	481.436 ¹ / ₄ "	466.244 "
Одесскому	413.075 ¹ / ₂ "	496.685 "
Тираспольскому	360.423 ³ / ₄ "	387.639 "
Ананьевскому	345.822 ¹ / ₄ "	371.751 "
А всего	3.046.888 ³ / ₄ десят.	3.318.059 десят.

Изъ этого общаго количества земли находилось подъ посѣвами
каждаго отдѣльнаго рода хлѣбовъ:

	Въ 1889 году.	Въ 1888 году.
Озимой пшеницы	448.745 десят.	442.249 десят.
Яровой »	960.160 »	998.425 »
Ржи	562.385 »	753.489 »
Ячменя	555.088 ³ / ₄ »	572.176 »
Овса	151.191 ¹ / ₂ »	156.751 »
Гречихи	49.845 ³ / ₄ »	45.616 »
Проса	113.777 ¹ / ₂ »	107.607 »
Кукурузы	101.717 »	114.832 »
Льна	33.748 »	39.300 »
Рапса и сурьпы	10.110 ¹ / ₄ »	11.526 »
Конопля и подсолнуха	8.316 »	12.024 »
Гороху, бобовъ, фасоли и чечевицы	8.216 »	9.384 »
Картофеля и свекловицы	43.588 »	54.680 »

Изъ приведенныхъ выше цифръ оказывается, что въ отчетномъ году, сравнительно съ предшествовавшимъ, увеличились посѣвы: озимой пшеницы, гречихи и проса, а всѣ остальные посѣвы уменьшились, причемъ значительное уменьшеніе падаетъ: на рожь (меньше на 191.104 дес.), яровую пшеницу (меньше на 38.265 дес.), кукурузу (меньше на 13.115 дес.), картофель (меньше на 11.092 дес.) и ленъ (меньше на 5552 дес.); уменьшеніе-же посѣвовъ прочихъ хлѣбовъ было, сравнительно, незначительное.

Независимо отъ неблагоприятныхъ климатическихъ условий, явившихся главною причиною плохаго урожая въ губерніи, — градомъ и бурей повреждены и выбиты разнаго рода хлѣба на поляхъ нижепоименованныхъ поселеній, по уѣздамъ:

	Выбито или повреждено:	На сумму.
<i>Херсонскому:</i>		
3 іюня,—м. Новаго-Буга, Ново-Дмитровскаго поселка и Троицкой экономіи графа Стембовъ-Фермора	617 десят.	10.250 р.
<i>Елисаветградскому:</i>		
28 іюня,—м. Ровнаго	300 »	13.950 »
<i>Тираспольскому:</i>		
4 іюня,—дер. Ангелиновки и хутора Федоровки	563 »	5 662 »
26 іюня,—с. Вершацъ	70 »	1.050 »
2 августа,—с.с. Буторъ и Спеи	274 »	3.670 »
Итого 907 десят. на 10.382 руб.		
<i>Александрійскому:</i>		
16 августа,—с. Елисаветградки	57 »	400 »

А всего повреждено и выбито градомъ 1881 десятина разнаго рода хлѣбовъ и причинено населенію убытковъ на сумму 34.982 р., и, кромѣ того, бывшею 25 апрѣля бурей съ градомъ повреждено фруктовыхъ деревьевъ и виноградниковъ въ тираспольскомъ уѣздѣ на 3000 руб.

Затѣмъ, повсемѣстно въ губерніи хлѣба пострадали отъ гессенской мухи, овражковъ, а въ херсонскомъ уѣздѣ, отчасти, — и отъ пруса. Къ истребленію этихъ враговъ хлѣбопашества земствомъ принимались энергическія мѣры.

Для нагляднаго представленія о состояніи урожая отдѣльно по уѣздамъ приводится нижеслѣдующая таблица, заключающая цифро-

выя данныя: а) о количествах снятых хлѣбовъ въ четвертяхъ и б) о среднемъ числѣ четвертей, полученныхъ съ одной десятины:

	Озимая пше- ница.	Яровая пше- ница.	Рожь.	Ячмень.	Овесь.	Греча.	Просо.	Кукуруза.	Ленъ.	Картофель и свекловича.
а) Снято четвертей:										
По уѣздамъ:										
Херсонскому . . .	104808	510913	245451	336884	39797	487 ¹ / ₂	29578	12404	7261	30449
Александрійскому . . .	167275	286104	181713	136365	96763	53544	43446	5350	19720	140695
Елисаветградскому . . .	239932	423773	178963	297941	217644	37053	59322	8720	7813	102328
Ананьевскому . . .	80417	160915	42995	81900	27389	1628	6902	54138	1027	16906
Тираспольскому . . .	78682	107116	44044	72497	13675	618	2072	127818	566	18863
Одесскому . . .	58646	142422	62598	176199	41820	41	1509	34894	2545	22689
Всего по губерніи . . .	729760	1631243	755764	1101786	437088	93371 ¹ / ₂	142829	243324	38932	331930
б) Среднимъ числомъ получено съ одной десятины четвертей:										
Херсонскому . . .	1,2	1,8	1,2	2,2	2,0	0,2	0,3	3,8	0,2	3,0
Александрійскому . . .	3,2	2,8	1,8	2,1	2,1	2,3	1,4	7,3	2,1	19,0
Елисаветградскому . . .	2,3	2,2	1,7	2,2	4,2	1,7	1,8	3,1	1,1	9,2
Ананьевскому . . .	1,0	1,2	1,1	1,8	2,1	0,8	0,8	2,0	0,8	3,8
Тираспольскому . . .	1,2	1,0	1,0	1,3	1,3	0,2	0,2	2,2	0,8	3,2
Одесскому . . .	0,3	1,1	0,8	1,8	2,4	0,2	1,2	4,2	0,8	3,2
По губерніи . . .	1,9	1,8	1,3	1,9	2,8	1,8	1,2	2,8	1,2	7,8

Подъ сѣнокосомъ находилось въ губерніи 852.135 десятинъ земли, съ которыхъ собрано сѣна 2.947.024 копны или, среднимъ числомъ, получено съ каждой десятины по 3,4 копны. Отдѣльно-же по уѣздамъ степные и луговые сѣнокосы дали слѣдующіе результаты:

По уѣздамъ:		Число десяти- тинъ земли.	Снято копенъ сѣна.
Херсонскому		139.574	438.022
Елисаветградскому		231.018	1.065.732
Александрійскому		139.891	398.771
Одесскому		84.442	250.255
Тираспольскому		61.830	304.270
Ананьевскому		195.380	489.974
По губерніи		852.135	2.947.024

Качество хлѣба
и цѣны.

Качество зерна хлѣбовъ урожая отчетнаго года было нѣсколько хуже предшествовавшаго года, такъ какъ зерно урожая этого года оказалось болѣе тощимъ и съ примѣсью другихъ сѣмянъ. Колебание вѣса зерна въ четверти главныхъ хлѣбныхъ продуктовъ представляется въ слѣдующемъ видѣ:

Пшеница	отъ 9 до 10 пудовъ.
Рожь	» 8 — 9 »
Ячмень	» 7 — 8 »
Овесь	» 5 — 6 »

Что-же касается цѣнъ на хлѣбные продукты въ губерніи, то таковыя, сравнительно съ 1888 годомъ, благодаря плохому урожаю, нѣсколько повысились и находились въ зависимости отъ разныхъ случайностей, а также и отъ удобства доставки къ извѣстному пункту и качества самаго зерна. Вообще-же какъ на мѣстныхъ базарныхъ рынкахъ въ уѣздахъ, такъ и въ городахъ губерніи цѣны на хлѣб-

ные продукты зависят отъ цѣнъ, существующихъ въ г.г. Николаевѣ и Одессѣ и на заграничныхъ рынкахъ, а также отъ большаго или меньшаго спроса на извѣстный продуктъ для мѣстнаго потребленія.

На главные хлѣбные продукты въ теченіи 1889 года въ губерніи существовали слѣдующія цѣны, за пудъ:

Пшеницы	отъ 75 к. до 1 р. 25 к.
Ржи	— 35 " — 85 "
Ячменя	— 30 " — 75 "
Овса	— 25 " — 80 "
Проса	— 30 " — 85 "

Сбытъ хлѣба въ губерніи производится болѣе крупными землевладѣльцами непосредственно, или чрезъ агентовъ торговыхъ фирмъ, въ г.г. Одессу и Николаевъ, а нѣкоторыми (въ елисаветградскомъ уѣздѣ), помимо этихъ городовъ, хлѣбъ посылается прямо на заграничные рынки—въ Данцигъ и Кенигсбергъ; мелкіе-же сельскіе хозяева производятъ сбытъ хлѣбныхъ продуктовъ на базарахъ и ярмаркахъ губерніи, на главныхъ станціяхъ желѣзныхъ дорогъ и на пристаняхъ рѣкъ Днѣпра и Днѣстра, а въ мѣстностяхъ, пограничныхъ съ другими губерніями,— и на рынкахъ этихъ послѣднихъ.

Рабочія руки.

Рабочія силы губерніи, независимо отъ мѣстнаго населенія, пополняются пришлыми людьми изъ сосѣднихъ губерній: подольской, кievской, полтавской и черниговской, а иногда курской и орловской. Рабочіе весною являются массами въ губернію на пункты найма и ярмарки и здѣсь нанимаются. Плата рабочимъ находится въ зависимости отъ большаго или меньшаго спроса на рабочія руки и видовъ на урожай. Хотя въ отчетномъ году пришлые рабочіе и явились въ большомъ числѣ въ губернію на пункты найма, но отсутствіе видовъ на хорошей урожай заставило многихъ изъ нихъ вернуться домой. Несмотря на это, недостатка въ рабочихъ въ отчетномъ году не замѣчалось.

Какъ во время посѣвовъ и сѣнокоса, такъ и во время уборки хлѣбовъ цѣны на рабочія руки были весьма низки, а именно:

Поденная плата рабочему на хозяйскихъ харчахъ:

По уѣздамъ:

	Во время посѣвовъ.	Во время сѣнокоса.	Во время уборки хлѣба.
Херсонскому	Отъ 30 до 50 к.	Отъ 60 к. до 1 р.	Отъ 75 к. до 1 р. 40 к.
Елисаветградскому	— 25 — 40 к.	— 30 " — 75 к.	— 75 " — 1 р. 50 к.
Александрійскому	35 к.	50 к.	80 к.
Одесскому	— 50 — 65 к.	— 90 к. — 1 р. 20 к.	1 р. 50 к.
Тираспольскому	— 25 — 50 к.	— 40 " — 85 к.	85 к.
Ананьевскому	45 к.	— 50 " — 90 "	— 80 к. до 1 р. 50 к.

Плата рабочему на хозяйскихъ харчахъ:

По уѣздамъ:

На годъ.	При наймѣ:		Помѣсячно, во время:		
	На срокъ (съ 1 мая по 1 октябрю).		Посѣвовъ.	Сѣнокоса.	Уборки хлѣба.
Херсонскому	100 р.	46 р.	10 р.	11 р.	12 р.
Елисаветградскому	70 "	40 "	7 "	8 " 90 к.	10 р. 70 к.
Александрійскому	85 "	45 "	5 "	7 "	7 "
Одесскому	100 "	48 "	8 "	12 "	12 "
Тираспольскому	85 "	45 "	7 р. 40 к.	10 р. 35 к.	14 р. 40 к.
Ананьевскому	78 "	42 "	6 " 90 "	10 " 56 "	11 " 70 "

Работницѣ платилось, приблизительно, менѣе на одну треть.

Въ издѣльной работѣ платилось:

	За обработку и посѣвъ десятины:		За сѣмку десятины:		За обмолотъ копна хлѣба.
	На земляхъ мягкихъ (перелогохъ).	На земляхъ твердыхъ (цѣлинѣ).	Т р а в я .	Х л ѣ б а .	
По уѣздамъ:					
Херсонскому	3 р. 60 к.	4 р. 20 к.	1 р. 50 к. до 1 р. 80 к.	2 р. — до 2 р. 50 к.	25 к.
Елисаветградскому	3 „ 60 „	4 „ 70 „	1 „ 45 „ — 1 „ 60 „	2 „ 75 к. — 3 „ 15 „	20 „
Александрійскому	3 „ 50 „	4 „ —	3 „ 20 „ — 3 „ 50 „	1 „ 75 „ — 2 „ —	15 „
Одесскому	4 „ —	5 „ —	1 „ 50 „ — 2 „ —	2 „ 50 „ — 3 „ —	30 „
Тираспольскому	3 „ 50 „	4 „ 60 „	2 „ 20 „ — 2 „ 75 „	2 „ 65 „ — 3 „ 40 „	30 „
Ананьевскому	3 „ 50 „	4 „ 30 „	1 „ 80 „ — 2 „ —	2 „ 90 „ — 3 „ 20 „	25 „

Скотоводство.
Численный со-
ставъ.

По свѣдѣнiямъ, полученнымъ отъ городскихъ управъ и волостей, состоянiе скотоводства въ губернии въ отчетномъ году, сравнительно съ предшествовавшимъ, представляется въ такомъ видѣ:

Состояло:	Въ 1889 году.	Въ 1888 году.
Лошадей	400.929 шт.	416.055 шт.
Рогатаго скота	898.162 „	977.046 „
Овецъ и козъ	1.870.800 „	1.891.764 „
Свиней	316.384 „	306.833 „

Приведенное выше количество скота распредѣлялось:

По уѣздамъ:	Лошадей.	Рогатаго скота.	О В Е Ц Ъ .		Козъ.	Свиней.
			Тонкорун- ныхъ.	Простыхъ.		
Херсонскому	94596	182731	460522	134803	5051	80843
Елисаветградскому	87161	234605	252553	173922	3755	67431
Александрійскому	31437	157192	170041	114473	1065	46813
Одесскому	79586	110542	104810	32619	912	38622
Тираспольскому	59166	107537	54659	45741	947	46098
Ананьевскому	48983	105555	269520	42066	3341	36577
Итого	400929	898162	1312105	543624	15071	316384

Въ теченiи 1889 года пало:

По уѣздамъ:	Лошадей.	Рогатаго скота.	О В Е Ц Ъ .		Козъ.	Свиней.
			Тонкорун- ныхъ.	Простыхъ.		
Херсонскому	2406	3406	24770	4443	370	3977
Елисаветградскому	1663	3045	8211	4492	290	2957
Александрійскому	675	1384	2126	2306	42	2413
Одесскому	1073	1328	5440	883	74	2414
Тираспольскому	834	1195	2205	619	27	1422
Ананьевскому	1348	1876	13410	1954	135	2017
Итого	7999	12234	56162	14697	938	15200

Болѣзни скота.

Изъ эпизоотiй въ отчетномъ году въ губернии наблюдались: *сибирская язва, сапа, ящура и лепъ*. Кромѣ того, скотъ падалъ отъ незаразительныхъ болѣзней, а мѣстами и отъ недостатка корма. Для прекращенiя сапа практиковалось убиванiе больныхъ животныхъ. При появленiи ящура въ нѣкоторыхъ мѣстахъ вызывалось искусственное зараженiе здоровыхъ животныхъ для скорѣйшаго прекращенiя болѣзни. Для предупрежденiя сибирской язвы на овцахъ, въ тираспольскомъ уѣздѣ, стадамъ князя Абамелика были сдѣланы прививки.

б) Обезпеченiе народнаго продовольствiя.

Мѣры по невро-
жаю и ссуды.

Плохой урожай хлѣбовъ въ отчетномъ году могъ-бы поставить населенiе губернии въ весьма неблагопрiятныя условiя, но благодаря

хорошимъ урожаемъ двухъ предшествовавшихъ годовъ, население не терпѣло особенной нужды, за исключеніемъ немногихъ сельскихъ обществъ, которымъ въ 1889 году были выданы земствомъ ссуды: деньгами изъ продовольственныхъ капиталовъ — 3140 руб. 50 коп. и хлѣбомъ — 6250 четвертей 2 1/2 четверика.

**Продовольствен-
ные капиталы и
запасы.**

Хотя урожай хлѣбовъ въ отчетномъ году былъ далеко неудовлетворительный, но, тѣмъ не менѣе, благодаря хорошему урожаю двухъ предшествовавшихъ годовъ, население губерніи имѣло возможность платить государственныя и земскія повинности, а также значительную часть долговъ въ продовольственные капиталы и хлѣбные запасы, какъ это видно изъ представляемой таблицы, въ которой показано состояніе продовольственныхъ капиталовъ и хлѣбныхъ запасовъ за 1889 годъ:

	Продовольственные капиталы:								Запаснаго хлѣба въ магазинахъ.			
	Общій по имперіи.		Губернскій.		Общественный.		Сословный.		Четвертей.	Мѣр.	Гар.	
	Руб.	К.	Руб.	К.	Руб.	К.	Руб.	К.				
<i>Къ 1-му январю 1889 года состояло:</i>												
а) Налицо	—	—	198412	60 1/2	1146789	96 3/4	61445	78 3/4	85732	5	2	
б) Въ ссудахъ и недоимкахъ	97035	42	80688	6 1/4	517089	20	33992	15 1/2	225302	2	—	
<i>Въ теченіи 1889 года поступило:</i>												
а) Въ возвратъ ссудъ	29276	31 1/2	24094	1 1/2	98993	33 1/4	14231	10	14439	3	4	
б) % за просрочку и на капиталъ	596	25	2342	4	54070	8	280	17	—	—	—	
<div style="display: flex; justify-content: space-between; font-size: small;"> <div>Изъ нихъ засчитано на погашеніе недоимокъ: денежныхъ 2938 р. 84 к. и хлѣбныхъ 1473 р. 97 к.</div> <div>Изъ нихъ 74 р. 95 к. обращены на погашеніе долга въ</div> </div>												
в) Приобрѣтено % бумагъ на	—	—	100000	—	—	—	—	—	—	—	—	
г) Взамѣнъ хлѣба	—	—	—	—	11394	20 1/2	—	—	—	—	—	
д) Сверхъ числившейся недоимки	—	—	—	—	3386	94 1/4	—	—	146	—	—	
е) Причислено къ недоимкамъ	—	—	18	9	84286	93 1/4	248	5	99	—	—	
ж) Причислено къ наличности	—	—	—	—	—	—	—	—	1844	2	—	
<i>Въ теченіи 1889 года израсходовано:</i>												
а) Внесены въ уѣздныя казначейства поступившіе отъ плательщиковъ въ возвратъ ссудъ и пеня за просрочку ссудъ	29972	56 1/2	—	—	—	—	—	—	—	—	—	
б) На покупку % бумагъ	—	—	84478	90	—	—	—	—	—	—	—	
в) Безвозвратный расходъ	—	—	187	34	1	31	—	—	—	—	—	
г) Исключено изъ наличности	—	—	18	9	90	—	—	—	6	7	—	
д) Исключено изъ недоимокъ	—	—	—	—	—	—	—	—	9777	4	2	
е) Выдано въ ссуду	—	—	—	—	3140	59	—	—	6250	2	4	
<div style="display: flex; justify-content: space-between; font-size: small;"> <div>Изъ нихъ 1500 р. не присчитаны въ долгамъ, какъ выданы были изъ излишковъ капитала.</div> </div>												
ж) Продано хлѣба	—	—	—	—	—	—	—	—	1936	3	—	
<i>Къ 1-му января 1890 года осталось:</i>												
а) Налицо	—	—	240164	33	1311402	62 3/4	78188	5 3/4	93968	6	2	
б) Въ ссудахъ и недоимкахъ	67659	10 1/2	56612	13 3/4	501084	55	19934	15 1/2	207434	4	6	
Всего	67659	10 1/2	296776	46 3/4	1812487	17 3/4	98422	21 1/4	301403	3	—	

в) Промыслы городского и сельского населенія.

Занятіе населенія и число ремесленниковъ.

Главное и преимущественное занятіе населенія губерніи какъ сельскаго, такъ, отчасти, и городского составляетъ земледѣліе, въ связи съ скотоводствомъ и овцеводствомъ. Рыболовство и каботажный промыселъ привлекаютъ незначительную часть жителей побережья Чернаго-моря, лимановъ и рѣкъ Днѣпра, Буга и Днѣстра; кромѣ того, нѣкоторые жители названнаго побережья Чернаго-моря, лимановъ и рѣкъ производятъ ломку известняка какъ для построекъ, такъ и для приготовления извести, но это занятіе представляется, большею частью, въ видѣ подспорья въ сельскомъ хозяйствѣ. Другіе-же занятія и промыслы развиты, сравнительно, слабо.

Развитіе ремеслъ среди городского и сельскаго населенія представляется въ нижеслѣдующемъ видѣ:

		Въ 1889 году.			Въ 1888 году.			
		Масте- ровъ.	Рабо- чихъ.	Учени- ковъ.	Масте- ровъ.	Рабо- чихъ.	Учени- ковъ.	
<i>Число ремесленниковъ:</i>								
I. Приготавливающихъ предметы пищи	{	Въ городахъ.	1139	868	220	984	705	130
		— селеніяхъ.	1228	571	49	1165	936	33
II. Приготавливающихъ предметы одежды и обуви	{	Въ городахъ.	1927	2141	1303	1559	1666	1022
		— селеніяхъ.	7762	1022	1018	6986	1205	679
III. Приготавливающихъ предметы домохозяйства	{	Въ городахъ.	3313	3038	1387	2524	240	1379
		— селеніяхъ.	9930	1837	999	8544	2139	836
IV. Прочихъ ремесленниковъ	{	Въ городахъ.	1565	995	176	1826	478	156
		— селеніяхъ.	2213	85	73	1632	207	67
ВСЕГО ремесленниковъ	{	Въ городахъ.	7944	7042	3088	6893	3089	2687
		— селеніяхъ.	21133	3515	2139	18327	4487	1615

По родамъ производствъ, самое большое число ремесленниковъ въ селеніяхъ падаетъ: по II отдѣлу—на ткачей, сапожниковъ, башмачниковъ и портныхъ, и по III отдѣлу—на плотниковъ, кузнецовъ, каменщиковъ и колесниковъ. Увеличеніе числа ремесленниковъ въ отчетномъ году противъ предшествовавшаго года объясняется плохимъ урожаемъ хлѣбовъ, незначительною платою на полевыхъ работахъ и возвращеніемъ ремесленниковъ къ своимъ специальнымъ занятіямъ.

г) Промышленность заводская и фабричная.

(Прилагается вѣдомость № 2).

Фабрики и заводы.

Всѣхъ дѣйствовавшихъ въ 1889 году въ губерніи (безъ г.г. Одессы и Николаева) фабрикъ и заводовъ, считая и мелкія сельско-хозяйственныя заведенія, было 1106, сумма производства которыхъ простиралась до 8.089.023 руб., при 5315 рабочихъ, какъ это видно изъ приведенной таблицы, въ коей приводится для сравненія и фабрично-заводская дѣятельность за 1888 годъ.

ФАБРИКЪ И ЗАВОДОВЪ:			
	Число фабрикъ и заво- дovъ.	Сумма производства въ рубляхъ.	Число рабо- чихъ.
I. Обрабатывающихъ животные продукты	58	923235	872
Въ 1888 году	49	763945	904
II. Обрабатывающихъ растительные продукты	783	6574273	2913
Въ 1888 году	857	6922954	2893
III. Обрабатывающихъ минеральные продукты	124	167415	658
Въ 1888 году	123	104280	481
IV. Смѣшанныхъ производствъ (обрабатывающихъ дерево, желе- зо и др.)	141	424100	872
Въ 1888 году	108	427054	827
ВСЕГО	1106	8089023	5315
Въ 1888 году	1137	8218233	5105

Такимъ образомъ, изъ приведенной таблицы оказывается, что въ отчетномъ году, сравнительно съ 1888 годомъ, въ общемъ, число фабрикъ и заводовъ уменьшилось на 31, при уменьшеніи и суммы производства на 129.210 руб., а число рабочихъ увеличилось на 210 человекъ.

Изъ городовъ губерніи главными фабрично-заводскими центрами являются *Херсонъ* и *Елисаветградъ*, съ производствомъ: первый—на 1.374.934 руб. (независимо отъ судостроенія) и второй—на 2.721.595 р., причемъ главное мѣсто по производству занимаютъ: въ *Херсонѣ*—шерстоломки (369.000 р.), крупчатки (337.100 р.), табачныя фабрики (158.721 р.), паровыя лѣсопильни (130.250 р.) и механическое заведеніе Вадона (109.700 р.), а въ *Елисаветградѣ*—паровыя крупчатки (1.203.640 р.), винокуренныя заводы (560.000 р.), уксусныя, водочныя и фруктоводочныя (232.000 р.), табачныя фабрики (190.000 р.), механическія и земледѣльческія машины (190.000 р.) и пивоваренныя заводы (122.820 р.). Затѣмъ изъ остальныхъ уѣздныхъ и заштатныхъ городовъ губерніи, болѣе значительны по производству: *Ольвиополь* (462.790 р.)—благодаря кожевенному и винокуренному производствамъ и водянымъ мельницамъ, *Александрія* (316.100 р.)—по паровымъ крупчаткамъ, производящимъ на 250.000 руб.; потомъ *Тирасполь* (267.879 р.)—въ виду писчебумажнаго производства, паровой крупчатки и лѣсопиленъ и *Новогеоріевскъ* (167.800 р.)—также по кожевенному и салотопенному производствамъ и паровымъ лѣсопильнямъ.

Что-же касается уѣздовъ, общая сумма производства которыхъ простиралась до 2.366.395 руб., то наибольшая сумма производства падаетъ на *елисаветградскій* (1.487.530 р., изъ коихъ по винокурению 1.085.000 р.), *ананьевскій* (335.650 р., изъ коихъ по пивоваренію 100.000 р.), *александрійскій* (265.600 р., изъ коихъ по винокурению 192.500 р.), затѣмъ *херсонскій* (100.915 р.), *тираспольскій* (98.810 р.) и *одесскій* (77.890 р.), производство которыхъ заключается преимущественно въ обработкѣ хлѣбнаго зерна.

Судостроеніе.

На херсонской купеческой верфи, по свѣдѣніямъ мѣстной городской управы, въ теченіи 1889 года построено мореходныхъ судовъ: 5 бриговъ (вмѣстимостью отъ 85 до 140 ластовъ), 13 шхунъ (отъ 45 до 104 ластовъ), 49 требакъ (отъ 10 до 40 ластовъ), 18 деревянныхъ баржъ (отъ 80 до 160 ластовъ), 2 баржи (до 120 ластовъ) смѣшанной системы (дерево и желѣзо) и 2 баржи желѣзныхъ (до 250 ластовъ). Кромѣ того, перетембировано: 3 брига, 7 шхунъ, 9 требакъ, 12 баржъ и 14 пароходовъ. Осталось неоконченныхъ къ 1 января 1890 года 12 судовъ, а именно: 1 бригъ, 4 шхуны и 7 баржъ.

д) Минеральныя богатства.

Разработка минеральныхъ богатствъ.

По свѣдѣніямъ окружнаго инженера юго-западнаго горнаго округа, въ теченіи 1889 года въ губерніи добывались слѣдующія полезныя ископаемыя:

1) *Желѣзныхъ рудъ* (какъ-то: желѣзно-слюдковый блескъ, магнитный желѣзнякъ и красная желѣзная руда) добыто на рудникахъ: а) *саксаганскомъ* (на землѣ общества крестьянъ м. Криваго-Рога, херсонскаго уѣзда, при слияніи рр. Ингульца и Саксагана), принадлежащемъ Обществу криворогскихъ желѣзныхъ рудъ—7.023.891 пудъ, б) *лихмановскомъ* (на землѣ крестьянина Лихмана, при д. Гданцевкѣ, александрійскаго уѣзда), принадлежащемъ Новороссійскому обществу—40.000 пудовъ; работы въ этомъ рудникѣ производились только одинъ мѣсяць, въ январѣ, а затѣмъ прекратились, вслѣдствіе дороговизны доставки съ этого рудника до станціи желѣзной дороги, и в) въ *импніи г. Кореницкаго* Обществомъ брянскаго рельсопрокатнаго, желѣзодѣлательнаго и ме-

ханическаго завода добыча была временно приостановлена въ 1889 г.

2) Известняки добывались: а) въ одесскомъ уездѣ: бута—9450 куб. саж., плиты—4147 саж., пятерка—45.152 шт., четверка—33.550 шт., буцовъ—15 000 шт., кирпича (заводъ Ратнера въ г. Очаковъ)—2.300.000 шт.; б) въ херсонскомъ уездѣ: бута—1530 саж., пятерка—1400 шт и шестерка—2530 шт; в) въ тираспольскомъ уездѣ: бута—654 саж., четверка—5000 шт., пятерка—25.000 шт., буцовъ—8000 шт. и плиты—200 шт.; г) въ александрійскомъ уездѣ: бута гранитнаго—160 саж., щебня гранитнаго—700 саж., гранита (въ крупныхъ кускахъ)—1201 шт. и ступеней гранитныхъ—400 шт; д) въ ананьевскомъ уездѣ: гранита (осколковъ)—2425 саж., кубиковъ (мостовиковъ)—9000 шт. и бордюра—2800 пог. саж; е) въ елисаветградскомъ уездѣ: гранита (осколковъ)—2980 саж., кубиковъ (мостовиковъ)—60.000 шт., бордюра—600 пог. саж., ступеней—700 шт. и фарфоровой глинны (коалина)—10.618 пудовъ.

3) Поваренная соль добывалась Одесскимъ куяльницко-хаджибейскимъ акціонернымъ обществомъ на корсунцовскомъ промыслѣ, куяльницкаго лимана, близъ г. Одессы, и вывoločено соли 906.845 пудовъ.

На остальныхъ соляныхъ промыслахъ херсонской губерніи садки соли въ 1889 году не было.

Вывoločка соли вообще производится съ августа по октябрь и соль сбывается въ главные пункты—Одессу, Николаевъ, Вознесенскъ, Дубоссары, Могилевъ-на-Днѣстрѣ и въ юго-западный край до г. Острова, псковской губерніи, а на востокъ—до линіи либаво-роменской желѣзной дороги.

е) Торювля.

Торговые пункты. Главными торговыми пунктами губерніи являются города, въ особенности Одесса и Николаевъ, а также мѣстные базары и ярмарки, большія пристани рѣкъ Днѣпра, Буга и Днѣстра и главныя станціи желѣзныхъ дорогъ; кромѣ того, продукты сбываются на мукомольныя мельницы, винокуренныя и салотопенныя заводы. На большіе рынки продукты въ весьма рѣдкихъ случаяхъ достигаютъ изъ первыхъ рукъ, т.-е., непосредственно отъ производителей; преимущественно-же сбытъ происходитъ на мѣстныхъ ярмаркахъ и базарахъ.

Ярмарки и базары. Ярмарки въ теченіи отчетнаго года въ губерніи собирались въ 12 городахъ и въ 49 мѣстечкахъ и селеніяхъ, а всего въ 61 пунктѣ было 178 ярмарокъ, которыя распредѣляются:

	Въ городахъ и посадахъ.		Въ мѣстечкахъ и селеніяхъ.		ИТОГО.	
	Пунктовъ.	Ярмарокъ.	Пунктовъ.	Ярмарокъ.	Пунктовъ.	Ярмарокъ.
ПО УѢЗДАМЪ:						
Херсонскому	3	9	18	48	21	57
Александрійскому	3	19	18	49	21	68
Елисаветградскому	5	20	8	23	13	43
Тираспольскому	1	3	—	—	1	3
Одесскому	—	—	3	4	3	4
Ананьевскому	—	—	2	3	2	3
ИТОГО	12	51	49	127	61	178

Нѣкоторыя изъ учрежденныхъ въ губерніи ярмарокъ совершенно не посѣщаются по разнымъ причинамъ, такъ, на примѣръ, въ г. Ананьевѣ, Дубоссарахъ и Григоріополѣ, а также въ нѣкоторыхъ мѣстечкахъ и селеніяхъ губерніи.

Обороты ярмарочной торговли не установлены съ точностью, но, по свѣдѣніямъ какъ губернской администраціи, такъ и земства, исчис-

ляются отъ 6 до 8 милліоновъ рублей. Главнѣйшими по своимъ оборотамъ были ярмарки: въ г. Елисаветградѣ—*георіевская* (привезено на 728.902 руб. и продано на 562.527 руб.), *средопостная* (привезено на 127.850 руб. и продано на 79.483 руб.), *петропавловская* (привезено на 126.570 руб. и продано на 81.816 руб.); въ г. Вознесенскѣ—*покровская* (привезено на 1.200.000 руб. и продано на 950.000 руб.), *николаевская* (привезено на 600.000 руб. и продано на 475.000 руб.), *маккавеевская* (привезено на 600.000 руб. и продано на 530.000 руб.) и *евдокіевская* (привезено на 300.000 руб. и продано на 265.000 руб.); въ г. Херсонѣ—*троицкая* (привезено на 60.000 руб. и продано на 25.000 руб.) и въ посадѣ Березнеговатомъ, херсонскаго уѣзда—*дмитріевская* (привезено на 130.000 руб. и продано на 71.600 руб.) и *успенская* (привезено на 129.200 руб. и продано на 60.350 руб.). Преобладающими предметами ярмарочной торговли были: рогатый скотъ, овцы, лошади, хлѣбные продукты, разныя хозяйственныя принадлежности, посуда, кожевенные, мануфактурные и бакалейные товары, лѣсъ, лѣсныя издѣлія и проч.

Базары въ теченіи года собирались въ 156 пунктахъ и въ общей сложности составляютъ 8824 базарныхъ дня. Болѣе всего базаровъ приходится на воскресные и праздничные дни, а затѣмъ—на понедельникъ и пятницу; въ субботу-же базары рѣдки.

Торговля свидѣтельства.

По свѣдѣніямъ казенной палаты, въ теченіи 1889 года согласно Высочайше утвержденному 9 февраля 1865 года положенію о пошлинахъ за право торговли и промысловъ, торговыхъ свидѣтельствъ и билетовъ по городамъ и посадамъ губерніи, включая г.г. Одессу и Николаевъ, въ коихъ главнымъ образомъ сосредоточивается торговая дѣятельность губерніи,—выдано:

	Мѣстнымъ купцамъ.				Иногороднымъ купцамъ и лицамъ разныхъ званій.			
	Годовыхъ.	Полугодов. выхъ.	Взыскано пошлинъ въ казну.		Годовыхъ.	Полугодов. выхъ.	Взыскано пошлинъ въ казну.	
			Руб.	К.			Руб.	К.
I. Документовъ 1-й шльдїи, для крупныхъ предпрїятій:								
Свидѣтельствъ	97	1	54842	50	137	7	80557	50
Билетовъ	269	34	14910	—	518	50	28307	50
Паспортныхъ свидѣтельствъ купеческихъ семействъ	52	—	780	—	—	—	—	—
Итого	418	35	70532	50	655	57	108865	—
Въ томъ числѣ по Одессѣ и Николаеву	371	35	63237	50	619	54	104342	50
II. Документовъ 2-й шльдїи, для среднихъ предпрїятій:								
Свидѣтельствъ	1287	21	111510	—	1825	208	172739	75
Билетовъ	1947	108	48285	—	2365	290	66166	—
Паспортныхъ свидѣтельствъ купеческихъ семействъ	929	—	5577	—	27	—	162	—
Итого	4163	129	165372	—	4217	498	239067	75
Въ томъ числѣ по Одессѣ и Николаеву	1800	56	96390	50	2400	262	165571	25
III. Документовъ для мелочнаго торговаго, промысловъ и проч.								
Свидѣтельствъ мелочнаго торговаго	1183	102	30276	50	5336	794	116727	95
Билетовъ	1205	371	12053	80	4227	1024	35740	80
Свидѣтельствъ промысловыхъ	355	20	4301	50	1709	214	17579	60
» на развозный торговъ	2	—	33	60	130	75	2532	30
» на разносный торговъ	9	5	69	90	89	35	646	80
Итого	2754	498	46735	80	11491	2142	173227	45
Въ томъ числѣ по Одессѣ и Николаеву	1742	378	33550	—	5053	827	90496	50

	Мѣстнымъ купцамъ.				Иностраннымъ купцамъ и лицамъ разныхъ званій.			
	Годовыхъ	Полугодовыхъ.	Взыскано пошлины въ казну.		Годовыхъ.	Полугодовыхъ.	Взыскано пошлины въ казну.	
			Руб.	К.			Руб.	К.
<i>IV. Документовъ призащитныхъ:</i>								
Свидѣтельствъ 1-го класса	244	36	9170	—	1398	135	50815	50
„ 2-го —	1137	193	7401	—	4386	733	28522	50
Итого	1381	229	16571	—	5784	868	79338	—
Въ томъ числѣ по Одессѣ и Николаеву	1000	157	11183	50	3552	436	52116	—
А всего торговыхъ документовъ	8716	891	299210	80				
Сверхъ того, иностраннымъ	22147	3565	600498	20				
Итого	30863	4456	899709	—				

Свидѣтельства на торговлю питьями. По сообщеннымъ губернскимъ акцизнымъ управленіемъ свѣдѣніямъ, въ отчетномъ году было выдано на производство торговли питьями свидѣтельствъ и патентовъ по губерніи, со включеніемъ г.г. Одессы и Николаева:

	Годовыхъ.	Полугодовыхъ.		Итого.
		Въ 1-й половинѣ года.	Во 2-й половинѣ года.	
<i>Для оптовой продажи</i>	494	—	65	559
<i>Для роздробительной продажи:</i>				
на ведерныя лавки	12	—	—	12
„ ренсковыя погреба	298	—	33	331
„ погреба русскихъ виноградныхъ винъ	692	13	154	859
„ трактирныя заведенія и постоянныя дворы	1671	175	221	2067
„ винныя лавки	571	244	237	1052
„ пивныя „	124	6	31	161
„ буфеты	101	—	9	110
Всего	3963	438	750	5151
Въ 1888 году выдано	3287	603	1024	4914

Кромѣ того, выдано 146 патентовъ на временныя выставки (Въ 1888 году было выдано 149).

Патентовъ на періодъ 18⁸⁹ г. выдано на заводы: винокуренныя—19, фруктово-виноградо-водочныя—2, водочныя и спирто-очистительныя—8 и на 1889 годъ на заводы: пивоваренныя—15, медоваренныя—2 и выдѣлывающіе духи, лагъ и политуру—11.

Питейнаго дохода поступило: а) акциза съ вина и спирта, пива и медоваренія и за бандероли на водочныя издѣлія—8.634.030 руб. 16 коп. (Въ 1888 г.—8.665.597 руб. 28 к.), б) патентнаго сбора—568.111 руб. 62 к. (Въ 1888 г.—579.191 р. 12 к.) и в) взысканій за нарушенія устава о питейномъ сборѣ—20.935 р. 70 к. (Въ 1888 г.—21.260 р. 36 к.), а всего—9.223.077 р. 48 коп. Менѣе противъ 1888 года (въ которомъ было 9.266.048 руб. 76 коп.) на 42.971 р. 28 коп.

Табачнаго дохода поступило: а) акциза съ табаку—826.677 р. 6 к. и б) патентнаго сбора—74.846 р. 90 к., итого—901.523 руб. 96 к. Болѣе противъ 1888 года (въ которомъ было 861.999 руб. 36 к.) на 39.524 р. 60 к.

Водяные пути
сообщения.

Акциза съ зажигательныхъ спичекъ—113.714 р. 72 к. и за три патента для спичечныхъ фабрикъ—250 р., итого—113.964 р. 72 к.

На основаніи свѣдѣній, сообщенныхъ начальниками судоходныхъ дистанцій вѣдомства путей сообщенія, по рѣкамъ Днѣпру, Днѣстру и Бугу, протекающимъ, первыя двѣ по восточной и западной границамъ губерніи, а послѣдняя—внутри, въ навигацію отчетнаго года плавало: по Днѣпру (ниже кол. Кичкасъ) и Бугу, до г. Вознесенска—98 пароходовъ; изъ нихъ пассажирскихъ и товаро-пассажирскихъ—59, буксирныхъ—37 и принадлежащихъ вѣдомству путей сообщенія—2, а по Днѣстру плавало 5 буксирныхъ пароходовъ.

Движеніе-же судовъ и плотовъ по Днѣпру и Днѣстру въ предѣлахъ херсонской губерніи было слѣдующее:

	Ч и с л о .		Количество груза въ пудахъ.	Общая цѣнность груза въ рубляхъ.
	Судовъ.	Плотовъ.		
По Днѣпру:				
Грузилось на 8 пристаняхъ (новогеоргіевской, табурищенской, нововоронцовской, бериславской, понятовской, репринской, тягинской и херсонской)	1615	—	13.302.273	5.613.452
Пришло и разгрузилось на 4-хъ пристаняхъ (новогеоргіевской, нововоронцовской, бериславской и херсонской) .	353	494½	11.667.567	3.050.154
Грузилось на одесской пристани для днѣпровскихъ пристаней	129	—	1.037.669	1.548.540
Итого	2097	494½	26.007.509	10.212.146
По Днѣстру:				
Грузилось на 12 пристаняхъ (отъ голянской до маянской).	185	—	1.412.691	577.952
Пришло и разгрузилось на 3-хъ пристаняхъ (дубоссарской, тираспольской и маянской).	29	166	642.809	137.601
На одесскую пристань пришло изъ тѣхъ-же пристаней и разгрузилось	368	—	3.828.049	1.482.451

Грузъ состоялъ изъ жизненныхъ продуктовъ, лѣсныхъ матеріаловъ, лѣсныхъ издѣлій и разныхъ товаровъ, изъ коихъ на днѣпровскихъ пристаняхъ главное мѣсто по цѣнности груза принадлежало жизненнымъ продуктамъ (7.818.938 пудовъ на 4.996.458 руб.), затѣмъ разнымъ товарамъ (1.305.802 пуда на 1.791.261 руб.), лѣснымъ матеріаламъ (15.746.738 пуд. на 1.838.157 руб.) и лѣснымъ издѣліямъ (98.362 пуда на 37.730 руб.); на днѣстровскихъ-же пристаняхъ грузились почти исключительно хлѣбные продукты и затѣмъ лѣсъ.

Главные пристани: на р. Днѣпрѣ—херсонская (на 1011 судовъ грузилось 7.033.026 пудовъ цѣнностью въ 2.280.612 руб. и съ 331 судна и 481½, плотовъ разгрузилось 11.032.469 пудовъ на сумму 2.880.151 руб.), а на Днѣстрѣ—тираспольская (на 11 судовъ грузилось 157.945 пуд. цѣнностью на 65.452 руб. и съ 23 судовъ и 61 плота разгрузилось 192.472 пуд. цѣнностью въ 53.803 руб.) и маянская (съ 89 плотовъ разгрузилось 401.432 пуд. цѣнностью на 66.018 р. и грузилось на 1 судно вина на 60 руб.).

Взводное судоходство существовало на р. Днѣпрѣ отъ г. Екатеринослава вверху и отъ г. Херсона до г. Александровска, посредствомъ паруса и буксира судовъ пароходами. Препятствіемъ для судоходства были мели, существовавшія на р. Днѣпрѣ выше г. Екате-

ринослава и ниже г. Александровска до м. Каховки. Глубина воды въ самыхъ мелкихъ мѣстахъ Днѣпра была 4¹/₂, четверти. Навигація открылась съ половины марта 1889 г.

Р. Днѣстръ вскрылась отъ льда 15 марта 1889 года и судоходство въ теченіи отчетнаго года продолжалось 8 мѣсяцевъ, т.-е., съ 27 марта по 26 ноября, и горизонтъ воды благопріятствовалъ для судоходства почти во всю навигацію. Буксированіе судовъ производилось пароходами, изъ коихъ «Братъ» и «Сестра» дѣлами буксирные рейсы отъ г. Бендеръ до г. Могилева; пароходы-же «Дочка», «Внучекъ» и «Тестъ» плавали отъ Одессы до Бендеръ.

ж) К р е д и т ы .

Банки, ссудо-сберегательныя товарищества и кассы. Въ отчетномъ 1889 году въ губерніи, кромѣ г.г. Одессы и Николаева, существовали слѣдующія кредитныя учрежденія, удовлетворявшія нуждамъ населенія:

а) *Банки*: херсонскія отдѣленія государственнаго и крестьянскаго поземельнаго банковъ, херсонское общество взаимнаго кредита, городскіе общественныя банки въ городахъ: Херсонѣ, Александріи, Анапьевѣ, Елисаветградѣ, Новомиргородѣ, Очаковѣ и Тирасполѣ и екатеринославское отдѣленіе государственнаго дворянскаго земельного банка.

б) *Ссудо-сберегательныя товарищества и кассы* въ уѣздахъ: *херсонскомъ*—въ сел. Качкаровкѣ, *александрійскомъ*—въ сел. Петровомъ, *ананьевскомъ*—въ с. Бобрикѣ, Новогеоргіевкѣ, Новоселкѣ, Розальевкѣ и Пелагѣевкѣ (пелагѣево-харитоновское), *елисаветградскомъ*—въ м. Добровеличковкѣ, *тираспольскомъ*—въ м. Гросулово и *одесскомъ*—въ с. Гросъ-Либенталѣ и Нейфрейденталѣ.

в) *Сельскія вспомогательныя и сиротскія ссудо-сберегательныя кассы* при волостныхъ правленіяхъ: *марьинскомъ*, *херсонскою уѣзда*, *аджамскомъ*, *александрійскою уѣзда*, *валегоцуловскомъ* и *пасицельскомъ*, *ананьевскою уѣзда*, *лунговскомъ*, *плосковскомъ*, *слободзейскомъ*, *гофнунгстальскомъ* и *ташлыкскомъ*, *тираспольскою уѣзда*, и *гросъ-либентальскомъ*, *граденицкомъ* и *кучурганскомъ*, *одесскою уѣзда*.

Дѣятельность названныхъ выше кредитныхъ учрежденій въ теченіи 1889 года выразилась въ слѣдующемъ видѣ:

I. Херсонское отдѣленіе крестьянскаго поземельнаго банка:

	Число сдѣлокъ	Число покупателей.		Сумма покупки.					
		Домохозяевъ.	Душъ.	Количество покупаемой земли.		Уплачиваютъ изъ своихъ денегъ.		Испрашиваютъ въ ссуду.	
				Десят.	Саж.	Руб.	К.		Руб.
Къ 1-му января 1889 г. оставалось въ производствѣ	12	320	1422	2124	657	22747	46	129837	—
<i>Въ теченіи 1889 года:</i>									
Заявлено о выдачѣ ссуды	11	606	1534	3777	1319	116146	75	243928	—
Выдано ссуды	7	173	459	578	853	15201	40	40902	—
Разстроилось сдѣлокъ	4	343	1585	2185	1658	40347	6	145850	—
Къ 1-му января 1890 года осталось въ производствѣ	12	410	912	3137	1865	83345	75	187013	—

II. Общество взаимнаго кредита и городскіе банки:

	Выдано ссудъ.		Сколькимъ лицамъ.	Въ кассѣ къ 1890 г. состояло.	
	Рубл.	Коп.		Рубл.	Коп.
Херсонское общество взаимнаго кредита	2214082	65	582	13708	13
<i>Городскіе общественные банки:</i>					
Херсонскій	824424	71	5680	6595	32
Александрійскій	377797	—	1520	26178	58
Ананьевскій	268025	54	5522	15026	11
Елисаветградскій	966956	—	5925	106909	16
Новомиргородскій	153281	—	1354	12724	5
Очаковскій	38452	—	228	1833	31
Тираспольскій	24292	50	74	16037	41½
Итого	4867311	40	20885	199012	7½

III. Ссудо-сберегательныя товарищества, кассы и проч.

	Выдано ссудъ.		Сколькимъ лицамъ.	Въ кассѣ въ 1890 году состояло.	
	Руб.	Коп.		Руб.	Коп.
<i>По уѣздамъ:</i>					
Херсонскому	16226	—	991	1977	24
Александрійскому	4575	55½	101	14915	32½
Ананьевскому	43066	77	502	302	22
Елисаветградскому	1649	—	147	1843	70
Тираспольскому	6576	78	173	1896	85½
Одесскому	165321	92	967	157996	54½
Итого	237416	2½	2881	178931	18½

Изъ означенныхъ выше сельскихъ ссудо-сберегательныхъ кассъ и товариществъ, лишь *гросъ-либентальскія касса и товарищество* находились въ очень хорошемъ состояніи по своимъ оборотамъ; ими въ теченіи года было произведено 804 лицамъ ссудъ на сумму 135.202 руб. и къ 1890 году оставалось въ наличности 2154 руб. 21 к., кромѣ % бумагъ. Обороты-же всѣхъ остальныхъ товариществъ и кассъ были самыя незначительныя, причѣмъ большая часть такихъ сельскихъ кредитныхъ учреждений прекратила свои операціи, выдавъ наличный фондъ заемщикамъ, не получая платежей.

IV. Екатеринославское отдѣленіе государственнаго дворянскаго земельного банка.

	1. Число выданныхъ ссудъ.		2. Ссудъ, разрѣшенныхъ совѣтомъ банка, но еще невыданныхъ.		3. Дѣль, разсмотрѣнныхъ отдѣленіемъ и представленныхъ въ совѣтъ банка, но не разрѣшенныхъ.		4. Дѣль, поступившихъ, но еще неразсмотрѣнныхъ отдѣленіемъ.	
	Число ссудъ.	Сумма въ рубляхъ.	Число ссудъ.	Сумма въ рубляхъ.	Число ссудъ.	Сумма въ рубляхъ.	Число ссудъ.	Сумма въ рубляхъ.
<i>По уѣздамъ:</i>								
Херсонскому	1	300	—	—	—	—	5	12515 д. 494000
Александрійскому	7	5242 д. 861 с.	—	—	—	—	2	1127 с. 1820 д. 76000
Ананьевскому	4	14453 д. 210 с.	—	—	4	1158 д. 37900	2	1498 с. 2288 д. 94000
Елисаветградскому	8	10776 д. 919 с.	2	1087 д. 200 с.	2	3801 д. 249600	5	1240 с. 4986 д. 205800
Одесскому	1	20777 д. 2331 с.	—	—	—	—	1	1302 с. 1000 д. 50000
Тираспольскому	2	6194 д. 426 с.	—	—	—	—	—	—
Итого	28	55943 д. 2347 с.	2	1087 д. 200 с.	6	4958 д. 287500	15	22611 д. 367 с. 919800

з) Движеніе населенія.

(Прилагается вѣдомость № 3).



Рожденіе, смертность и приростъ населенія.

Какъ видно изъ прилагаемой вѣдомости о движеніи населенія въ губерніи за 1889 годъ, составленной по даннымъ, извлеченнымъ изъ метрическихъ выписей по всѣмъ исповѣданіямъ, въ теченіи отчетнаго года въ губерніи *родилось*: въ городахъ (безъ Одессы и Николаева) и посадахъ—7938 мальчиковъ и 7271 дѣвочка, итого обоого пола—15.209, въ томъ числѣ незаконнорожденныхъ—821 обоого пола, изъ нихъ—411 мальчиковъ и 410 дѣвочекъ, а въ уѣздахъ—46.457 мальчиковъ и 43.927 дѣвочекъ, итого обоого пола—90.384 дѣтей, въ томъ числѣ незаконнорожденныхъ—1864, изъ нихъ—920 мальчиковъ и 944 дѣвочки. Всего-же родилось—105.593 дѣтей обоого пола, изъ нихъ—54.395 мальчиковъ и 51.198 дѣвочекъ.

При сравненіи числа родившихся въ 1889 году съ предшествовавшимъ 1888 годомъ, оказывается, что въ отчетномъ году родилось на 4423, а по поламъ на 2411 мальчиковъ и 2012 дѣвочекъ болѣе противъ 1888 года, въ которомъ было—51.984 мальчика и 49.186 дѣвочекъ, а всего—101.170 дѣтей обоого пола, въ томъ числѣ незаконнорожденныхъ—2622.

Исчисляя населеніе губерніи въ 1.812.423 души обоого пола, въ числѣ коихъ 900.571 женщина, на 100 жителей приходится 5,8 рождений (5,8‰), а по отношенію половъ, на 100 рождений приходится 51,5 мальчиковъ и 48,5 дѣвочки, или на 100 мальчиковъ—94,1 дѣвочекъ.

Умерло въ городахъ и посадахъ—4846 мужчинъ и 3887 женщинъ, итого—8733 души, а въ уѣздахъ—24.311 мужчинъ и 22.587 женщинъ, итого—46.898 душъ обоого пола; а всего въ губерніи обоого пола—55.631, въ томъ числѣ—29.157 мужчинъ и 26.474 женщины,—менѣе на 2269 человекъ противъ 1888 года, въ которомъ умерло—57.900 человекъ, въ томъ числѣ—30.177 мужчинъ и 27.723 женщины. Процентъ смертности по отношенію къ общему числу населенія составляетъ—3,0.

Естественный приростъ населенія, происшедшій отъ перевѣса рождений надъ смертностью, выразился въ губерніи цифрою—49.962 души обоого пола и оказался болѣе на 6692 души противъ 1888 года, въ которомъ было—43.270 душъ.

Браки.

Всего браковъ въ губерніи было 18.273, въ томъ числѣ въ городахъ и посадахъ—2898 и въ уѣздахъ—15.375 браковъ,—менѣе на 2044 противъ 1888 года, въ которомъ ихъ было—20.317.

Въ нижеслѣдующей таблицѣ приводятся цифровыя данныя о бракахъ, родившихся, умершихъ и приростѣ населенія за послѣдніе 8 лѣтъ.

	Браковъ.	Родилось.		Умерло.		Приростъ населенія.	
		Муж.	Жен.	Муж.	Жен.		
Въ городахъ.	Въ 1889 г.	2.898	7.938	7.271	4.846	3.887	6.476
	» 1888 »	2.845	7.381	7.054	5.053	4.269	5.113
	» 1887 »	2.523	7.187	6.700	5.028	4.219	4.640
	» 1886 »	2.202	6.854	6.355	5.106	4.435	3.668
	» 1885 »	2.449	7.273	6.529	5.079	4.252	4.471
	» 1884 »	2.663	6.883	6.626	4.766	4.108	4.635
	» 1883 »	2.269	6.465	6.054	5.493	4.575	2.451
	» 1882 »	2.680	7.141	6.543	5.473	4.809	3.402
Въ уѣздахъ.	Въ 1889 г.	15.375	46.457	43.927	24.311	22.587	43.486
	» 1888 »	17.472	44.603	42.132	25.124	23.454	38.157
	» 1887 »	14.658	39.305	36.954	23.784	22.341	30.134
	» 1886 »	11.338	39.246	37.713	24.372	22.998	29.589
	» 1885 »	12.249	40.757	39.055	25.072	23.734	31.006
	» 1884 »	14.095	40.362	38.197	23.817	21.597	33.145
	» 1883 »	13.616	37.516	35.506	26.287	24.015	22.820
	» 1882 »	13.569	38.339	36.711	28.816	26.409	19.825

II. Подати и повинности.

а) Окладные сборы.

(Прилагается вѣдомость № 4.)

Поступленіе недоимокъ и оклада. На основаніи свѣдѣній казенной палаты, успѣшность взысканія въ отчетномъ году окладныхъ сборовъ въ губерніи, включая г.г. Одессу и Николаевъ, представляется въ слѣдующемъ видѣ:

I. Оброчная и подушная подати съ крестьянскихъ сословій и налоговъ съ недвижимыхъ имуществъ въ городахъ и посадахъ:

Къ 1 января 1889 года:

Оставалось въ недоимкѣ . . . 170.514 р. 42 к.

Въ теченіи 1889 года:

Исчислено къ поступленію:

Оклада-налога съ недвижимыхъ имуществъ въ городахъ и посадахъ 350.000 р. —

Къ нему причислено:

Недоимокъ 7.511 р. 95 к.

Изъ этого числа исключено:

Недоимокъ 1.972 р. 72 к.

Оклада 8 р. 18 к.

Итого въ 1889 году подлежало взысканію:

Недоимокъ 176.053 р. 65 к.

Оклада 349.991 » 82 »

Всего 526.045 р. 47 к.

Взыскано-же въ 1889 году:

Недоимокъ 68.029 р. 75 к.

Оклада 334.235 » 94 »

Всего 402.265 р. 69 к.

Кромѣ того, поступило въ счетъ платежей будущихъ лѣтъ 101 р. 98 к.

Затѣмъ, осталось на 1890 годъ:

Въ недоимкѣ 123.779 р. 78 к.

Менѣ противъ суммы недоимокъ, оставшихся къ 1889 году, на 46.734 р. 64 к.

Показанная выше сумма недоимокъ на 1890 годъ (123.779 р. 78 к.) распредѣлялась:

На крестьянахъ всѣхъ наименованій 84.876 р. 94 к.

Налого съ недвижимыхъ имуществъ въ городахъ и посадахъ и пени за несвоевременный платежъ онаго 38.902 р. 84 к.

Въ томъ числѣ по городамъ:

Одессѣ 18.043 р. 84 к.

Николаеву 4.983 р. 50 к.

II. Выкупные платежи и особые взносы съ крестьян-собственников, бывших помещичьих, выкупные платежи, платимые взаменъ оброчной подати, на основаніи особыхъ правилъ, особые взносы съ бывшихъ государственныхъ крестьянъ, а также выданные помещикамъ оброки.

А) Выкупные платежи:

Къ 1 января 1889 года:

Оставалось недоимокъ . . . 350.641 р. 58 к.

Въ 1889 году.

Оклада 1.816.186 р. — к.

Къ нему причислено:

Недоимокъ 6.680 р. 9 к.

Оклада 4.205 » 36 »

Исключено:

Недоимокъ 1.402 р. 5 к.

Оклада 3.553 » 38 »

Всею слѣдовало ко взысканію въ 1889 году:

Недоимокъ 355.919 р. 62 к.

Оклада 1.816.837 » 98 »

Итого 2.172.757 р. 60 к.

Въ 1889 году взыскано:

Недоимокъ 293.080 р. 96 к.

Оклада 1.379.431 » 35 »

Итого 1.672.512 р. 31 к.

Кромѣ того, поступило въ счетъ платежей будущихъ лѣтъ

1.372 р. 3 к.

Затѣмъ, осталось къ 1 января 1890 года:

Въ недоимкѣ 500.245 р. 29 к.

Болѣе противъ суммы недоимокъ, оставшихся на 1889 годъ на

149.603 р. 71 к.

В) Особые взносы:

Поступило въ 1889 г. отъ крестьянъ разныхъ наименованій

19.904 р. 78 к.

В) Выданные помещикамъ оброки:

Выдано по 1 января 1889 года 3.184 р. 10 к.

» въ теченіи 1889 года 347 » 21 »

Итого 3.531 р. 31 к.

Возвращено въ казну въ 1889 году 2.088 р. — к.

Остается въ недоимкѣ на 1890 годъ 1.443 р. 31 к.

III. Государственный поземельный налогъ.

Къ 1 января 1889 года:

Оставалось недоимокъ 136.366 р. 21 к.

Въ 1889 году:

Оклада 446.080 р. 1 к.

Къ тому причислено:

Недоимокъ 10.947 р. 19 к.

Оклада 1.044 » 6 »

Исключено:

Недоимокъ 1.462 р. 77 к.

Оклада 3.143 » 31 »

80924

Всею слѣдовало ко взысканію:

Недоимокъ	145.850 р. 63 к.
Оклада	443.980 » 76 »
Итого	589.831 р. 39 к.

Взыскано въ 1889 году:

Недоимокъ	101.232 р. — к.
Оклада	365.709 » 18 »
Итого	466.941 р. 18 к.

Сверхъ того, поступило:

На 1889 годъ	2.080 р. 69 к.
За другія губерніи	721 » 89 »

Затѣмъ, осталось на 1 января 1890 года:

Въ недоимкѣ	122.890 р. 21 к.
-----------------------	------------------

Менѣе противъ недоимокъ, оставшихся къ 1889 г., на 13.440 р. 71 к.

А всего недоимокъ по окладнымъ сборамъ къ 1 января 1890 г. состояло 748.358 р. 59 к.

Къ 1-же января 1889 г. оставалось недоимокъ 660.706 р. 31 к., слѣдовательно, сумма недоимокъ на 1890 годъ представляется болѣе противъ предшествовавшаго года на 87.652 р. 28 к., причѣмъ въ числѣ недоимокъ на 1890 годъ состояло на отвѣтственности одесскаго градоначальника и николаевскаго военнаго губернатора 23.027 р. 34 к., а къ 1889 году оставалось—29.581 р. 5. к.

б) Земскіе сборы и расходы.

(Прилагаются три вѣдомости).

По утвержденнымъ губернскимъ и уѣздными земскими собраніями смѣтамъ, на 1889 годъ опредѣлены расходы на слѣдующіе предметы:

	По уѣзднымъ смѣтамъ.		По губернской смѣтѣ.		ИТОГО.	
	Рубли.	К.	Рубли.	К.	Рубли.	К.
На содержаніе мѣстнаго гражданскаго управленія	22.070	20	12.620	—	34.690	20
— мировыя по крестьянскимъ дѣламъ учрежденія	34.704	29	—	—	34.704	29
— судебныя мировыя учрежденія	190.621	50	—	—	190.621	50
— содержаніе земскаго управленія	111.485	78	30.985	—	142.470	78
На отбываніе повинностей:						
Подводной	173.813	50	—	—	173.813	50
Дорожной	12.571	7	301.213	61	313.784	68
Постоянной	4.485	70	—	—	4.485	70
На народное здравіе	182.329	35	121.418	22	303.747	57
— общественное призрѣніе	2.400	—	173.847	46	176.247	46
— народное образованіе	199.460	—	94.733	17	294.193	17
— разные расходы	149.093	36	56.975	—	206.068	36
— непредвидѣнныя надобности	32.787	9	11.877	—	44.664	9
Всего	1.115.821	84	803.669	46	1.919.491	30

Въ томъ числѣ :

		Сумма расходовъ.		%
		Рубли.	Коп.	
1) По уѣзднымъ смѣтамъ	{ Обязательныхъ .	480.467	98	
	{ Необязательныхъ	636.353	86	
Итого . . .		1.115.821	84	58
2) По губернской смѣтѣ	{ Обязательныхъ .	512.225	91	
	{ Необязательныхъ	291.443	55	
Итого . . .		803.669	46	42
Всего		1.919.491	30	100

Для покрытія назначенныхъ по смѣтамъ потребностей, на основаніи раскладокъ, опредѣлено ко взысканію налога земскихъ сборовъ съ слѣдующихъ предметовъ :

		Рубл.		Коп.	
1) Съ земель	{ Уѣзднаго сбора .	760.130	93		
	{ Губернскаго сбора.	295.903	78		
Итого . . .		1.056.034	71		
2) Съ недвижимыхъ имуществъ въ городахъ и уѣздахъ . . .	{ Уѣзднаго сбора .	134.566	4		
	{ Губернскаго сбора.	213.000	82		
Итого . . .		347.566	86		
3) Съ торговыхъ документовъ.	{ Уѣзднаго сбора .	71.458	2		
	{ Губернскаго сбора.	92.140	—		
Итого . . .		163.598	2		
4) Разныхъ доходовъ, пени на недоимки и зачета свободныхъ отъ смѣты доходовъ и расходовъ 1888 г.	{ Уѣзднаго сбора .	211.982	78		
	{ Губернскаго сбора.	203.801	—		
Итого . . .		415.783	78		
Всего		1.982.983	37		

А за причисленіями и исключеніями, вслѣдствіе происшедшихъ перемѣнъ, въ 1889 году ожидалось къ поступленію земскихъ сборовъ :

Недоимки	614.962 р. 32 ¹ / ₄ к.
Оклада	1.998.207 » 39 ¹ / ₄ »
Итого	2.613.169 р. 72 к.

Въ то число поступило :

Недоимки (54 ⁰ / ₁₀₀)	333.038 р. 72 ¹ / ₄ к.
Оклада (78,7 ⁰ / ₁₀₀)	1.567.430 » 9 ¹ / ₄ »
Итого	1.900.468 р. 82 к.

Затѣмъ осталось на 1890 годъ :

Недоимки (46 ⁰ / ₁₀₀)	281.923 р. 60 к.
Оклада (21,3 ⁰ / ₁₀₀)	430.777 » 30 »
Итого	712.700 р. 90 к.

Въ томъ числѣ :

Уѣзднаго сбора	492.147 р. 13 к.
Губернскаго сбора	220.553 » 77 »

Поступленіе земскихъ сборовъ въ отчетномъ 1889 году было менѣе удовлетворительно, чѣмъ въ предыдущемъ 1888 году (недоимки 62% и оклада 80%).

Такъ какъ поступившихъ земскихъ сборовъ недостаточно было на выполненіе всѣхъ неотложныхъ текущихъ расходовъ, то на покрытіе послѣднихъ сдѣланы займы изъ губернскаго и уѣзднаго земскихъ запасныхъ капиталовъ и въ государственномъ банкѣ. Изъ губернскаго капитала заимствовано: на губернскія потребности—60 663 руб. 60 коп. и на для уѣздныя—уѣздовъ: александрійскаго—16.780 руб. и елисаветградскаго—40.000 руб.; изъ уѣзднаго запаснаго капитала тираспольскаго уѣзднаго земства на его употреблено же потребности—8.000 руб., а для покрытія уѣздныхъ земскихъ расходовъ по херсонскому уѣзду, сдѣланъ заемъ въ государственномъ банкѣ, въ суммѣ 76.272 руб. 54 к. Всего занято 201.716 р. 14 к., которые и числятся долгомъ на 1890 годъ.

Херсонское губернское земство на 1 января 1890 года имѣеть запаснаго капитала:

Процентными бумагами по нарицательной стоимости на сумму	108.200 р. — к.
Наличными деньгами	24.541 " 65 "
Въ ссудахъ и въ долгахъ:	
На ссудосберегательныхъ товариществахъ	11.189 р. 74 к.
— сельскихъ обществахъ для постройки школъ	2.048 " 27 "
— сельскихъ обществахъ для покупки земли	2.433 " 29 "
— уѣздныхъ земствахъ	121.837 " 65 "
— херсонскомъ земскомъ сельско-хозяйственномъ училищѣ	5.900 " — "
— губернскомъ земскомъ сборѣ	157.699 " 3 "
— губернскомъ сборѣ для истребленія вредныхъ животныхъ и насѣкомыхъ	61.485 " 39 ¼ "
— разныхъ лицахъ	7.134 " 17 ¾ "
— устройство сельско-хозяйственной школы въ м. Кривомъ-Рогѣ, херсонскаго уѣзда	7.505 " 95 "
Итого	509.975 р. 15 к.

Уѣздныя земства имѣють запаснаго капитала, херсонское 23.889 руб. 91 коп., одесское—69.045 руб. 94 к., тираспольское—57.404 р. 54 к., александрійское—22.494 р., ананьевское—85.607 р. и елисаветградское—37.106 р. 46 к., всего 295.547 р. 85 к.; но на 1 января 1890 года состоитъ его въ наличности деньгами и процентными бумагами только 33.954 р. 24 к. херсонскаго уѣзда—880 р. 71 к., тираспольскаго—29.684 р. 75 к. и ананьевскаго—3388 руб. 78 к.), такъ какъ остальная сумма запаснаго капитала числится въ недоимкѣ и въ долгу на уѣздномъ сборѣ по займамъ на его потребности въ предыдущіе годы и въ отчетномъ 1889 году въ суммѣ (8000 р.).

Хотя повинность по истребленію овражковъ губернскимъ земскимъ собраніемъ переведена съ губернской на уѣздную съ 1 января 1888 года, но въ отчетномъ 1889 году по особой раскладкѣ, утвержденной установленнымъ порядкомъ, опредѣлено ко взысканію губернскаго овражковаго сбора 30.000 руб. на возмѣщеніе расходовъ, произведенныхъ въ 1885 и 1886 годахъ на истребленіе овражковъ. По этимъ расходамъ, за уплатою въ отчетномъ 1889 году 35.981 руб. 90 ¾ коп., на 1 января 1890 года состоитъ еще долга губернскому земскому запасному капиталу 61.485 р. 39 коп. Что касается повинности по истребленію вредныхъ насѣкомыхъ и животныхъ (кроме овражковъ), то таковая попрежнему состоитъ губернской, на выполненіе которой въ отчетномъ 1889 году по особой раскладкѣ опредѣлено сбора 10.000 руб. Всего опредѣлено сбора съ земель, за исключеніемъ принадлежащихъ сельскимъ обществамъ, 40.000 рублей.

в) Городскіе доходы и расходы.

(Прилагаются двѣ вѣдомости).

Городскіе доходы
и расходы.

Доходы городовъ и посадовъ губерніи, за исключеніемъ г.г. Одессы и Николаева, какъ видно изъ прилагаемой вѣдомости, въ отчетномъ году простирались до 1.125.129 р. 50½ к. и были болѣе на 72.471 р. 55 к. противъ 1888 года, въ которомъ таковыхъ получено 1.052.657 р. 95½ к., а расходовъ произведено на сумму 1.072.906 р. 37¼ к., т.-е., болѣе на 43.824 р. 1 к. противъ 1888 года, въ которомъ было израсходовано 1.029.082 р. 36¼ к. Такимъ образомъ, въ общемъ, сумма городскихъ доходовъ въ 1889 году превышала сумму расходовъ на 52.223 р. 13¼ к.

Въ частности, *доходы* въ 1889 году, сравнительно съ предшествовавшимъ годомъ, уменьшились въ 6 городахъ: Херсонъ, Овидіополь, Очаковъ, Григоріополь, Ольвіополь, Александріи, и въ посады Новой-Праги, а во всѣхъ остальныхъ городахъ и посадахъ увеличились.

Затѣмъ, *расходы* противъ 1888 года уменьшились въ 6 городахъ: Херсонъ, Александріи, Очаковъ, Новомыргородъ, Ольвіополь, Григоріополь, и въ посады Новой-Праги, а въ остальныхъ городахъ и посадахъ — увеличились или имѣли самое незначительное колебаніе.

Что-же касается *передержекъ*, то таковыя имѣли мѣсто въ городахъ Херсонъ, Овидіополь, Григоріополь, Новогеоргіевскъ и въ посадахъ Воскресенскъ и Калиновкѣ, — которыми израсходовано въ 1889 году болѣе полученной суммы дохода этого года; сумма же доходовъ остальныхъ городовъ превышала сумму расходовъ.

Въ суммѣ 1.125.129 р. 50½ к. городскихъ доходовъ заключалось:

а) Чрезвычайныхъ доходовъ (пособій, прибылей отъ городскихъ банковъ и капиталовъ)	209.421 р. 63¼ к.
Въ 1888 году	214.775 " 57½ "
б) Поступленій недоимокъ	86.065 " 88¾ "
Въ 1888 году	84.418 " 59¾ "
в) Доходовъ смѣтныхъ обыкновенныхъ	829.641 " 98½ "
Въ 1888 году	753.463 " 78¼ "

г) Акцизные сборы.

Въ теченіи 1889 года въ губерніи, включая г.г. Одессу и Николаевъ, акцизныхъ сборовъ поступило:

	Въ 1889 году.		Въ 1888 году.	
	Рубли.	Коп.	Рубли.	Коп.
А. Питейную дохода:				
Акциза съ вина и спирта, пиво-и медо-варенія и за бандероли на водочныя издѣлія	8.634.030	16	8.665.597	28
Питейнаго сбора	568.111	62	579.191	12
Взысканій за нарушеніе устава о питейномъ сборѣ	20.935	70	21.260	36
Итого	9.223.077	48	9.266.048	76
Меньше на 42.971 р. 28 к. противъ 1888 года.				
Б. Табачную дохода:				
Акциза съ табаку	826.677	6	788.669	5
Патентнаго сбора	74.846	90	73.330	36
Итого	901.523	96	861.999	41
Болѣе на 39.524 р. 55 к. противъ 1888 года.				
В. Другихъ доходовъ:				
Акциза съ нефтяныхъ освѣтительныхъ маселъ	—	—	116.948	27
Акциза съ зажигательныхъ спичекъ	113.714	72	40.167	53
За три патента спичечныхъ фабрикъ	250	—	233	33
Итого	113.964	72	157.349	13
А всего				
	10.238.566	16	10.285.397	30
Меньше на 46.831 р. 9 к. противъ 1888 года.				

д) *Натуральная повинности.*

Дорожная повин-
ность.

Дороги и сооружеія, находящіяся на нихъ, состоятъ въ вѣдѣніи земства и содержатся на прежнемъ основаніи: почтовые, военные и нѣкоторыя транзитныя, съ сооружеіями на нихъ—на денежный сборъ губернскаго земства, а остальные—на счетъ уѣздныхъ земствъ, смѣшанной повинностью: сооружеія отнесены на денежные средства, а полотно дороги исправляется натуральною повинностью, съ вознагражденіемъ отъ земства.

На исправленіе полотна дорогъ и постройку дорожныхъ сооружеій въ 1889 году назначалось:

Губернскимъ земствомъ	301.213 р. 61 к.
Уѣздными земствами	12.571 " 7 "
Итого	313.784 р. 68 к.

Болѣе на 177.812 руб. 84 коп. противъ 1888 года, въ которомъ на этотъ предметъ назначалось 135.971 руб. 84 коп.

Подводная повин-
ность.

Подводная повинность въ губерніи исполняется натурою отъ обывателей за денежное вознагражденіе; для развѣздовъ-же должностныхъ лицъ и пересылки корреспонденціи въ уѣздахъ содержались земскіе почтовые пункты, на содержаніе которыхъ въ 1889 году было ассигновано уѣздными земствами:

По уѣздамъ:

Херсонскому	45.300 р. — к.
Александрійскому	28.745 " 50 "
Аваньевскому	21.168 " — "
Елисаветградскому	36.500 " — "
Одесскому	26.000 " — "
Тираспольскому	16.100 " — "
Итого	173.813 р. 50 к.

Болѣе противъ 1888 года на 921 руб. (Въ 1888 году было ассигновано 172.892 руб. 50 к.)

Безплатными развѣздами на лошадахъ земскихъ почтъ пользовались судебные слѣдователи, чины полиціи, земскій медицинскій персоналъ, земскіе страховые агенты и, на основаніи особыхъ постановленій земскихъ собраній, директоръ и инспекторы народныхъ училищъ.

Кромъ того, за прогоны и контрмарки въ теченіи года отпущено обывательскихъ подводъ:

По уѣздамъ:

Херсонскому	3269 подводъ.
Александрійскому	2671 " "
Аваньевскому	264 " "
Елисаветградскому	1912 " "
Одесскому	5319 " "
Тираспольскому	541 " "
Итого	13.976 подводъ.

Земскихъ почтовыхъ станцій въ губерніи въ отчетномъ году было 237 и на нихъ 1255 лошадей, которыя распредѣлялись:

По уѣздамъ:

	Число станцій.	Число лошадей.
Херсонскому	55	371
Александрійскому	38	200
Аваньевскому	28	143
Елисаветградскому	54	264
Одесскому	27	139
Тираспольскому	35	138
Итого	237 станц.	1255 лошадей.

Причемъ за пересылку частной корреспонденціи по земскимъ почтамъ въ теченіи года получено сбора 1349 руб. 31 коп.

Казенныхъ-же почтовыхъ станцій было 68 и на нихъ 549 лошадей. Свѣдѣнія о почтовой и телеграфной корреспонденціяхъ помѣщены ниже, въ отдѣлѣ III (Общественное благоустройство и благотвореніе).

Квартирная повинность.

Въ теченіи 1889 года въ губерніи, безъ г.г. Одессы и Николаева, было расквартировано воинскихъ чиновъ 14.491 человекъ и при нихъ 5337 лошадей, въ слѣдующихъ пунктахъ: въ г. Херсонъ и въ м. Кривошъ-Рогъ, херсонскаго уѣзда; въ г.г. Елисаветградъ, Новомиргородъ, Вознесенскъ и въ с. Большой-Вискъ, елисаветградскаго уѣзда; въ г.г. Тирасполь, Григоріополь и Дубоссарахъ и въ с. Парканахъ, тираспольскаго уѣзда; въ г. Очаковъ, одесскаго уѣзда; въ г.г. Ананьевъ, Александрию и Новогоріевскъ и въ пос. Новой-Прагъ, александрійскаго уѣзда, а также въ нѣкоторыхъ пунктахъ находились временно войска въ лагерное время и во время травянаго довольствія лошадей.

Кромѣ того, ремонтныхъ депо было: въ александрійскомъ уѣздѣ—два и въ ананьевскомъ—одно.

На квартирное довольствіе этихъ войскъ губернскимъ распорядительнымъ комитетомъ израсходовано изъ казенныхъ суммъ (не считая платы за отопленіе и топливо для варки пищи)—45.490 р. 64 к., которые распредѣлялись:

По уѣздамъ:

Херсонскому	13.408 р. 50 к.
Александрійскому	6.916 " 46 "
Елисаветградскому	17.340 " 40 "
Ананьевскому	— " — "
Тираспольскому	5.908 " 78 "
Одесскому	1.916 " 50 "
Итого	45.490 р. 64 к.

Сверхъ того, на наемъ квартиръ для штабовъ и управленій войскъ 65.315 " 70 "

А всего 110.806 р. 34 к.

Менѣ противъ расхода предшествовавшаго года на 4538 руб. 59 коп. (Въ 1888 году 115.344 р. 93 коп.), но это уменьшеніе произошло вслѣдствіе того, что въ этомъ свѣдѣніи показана лишь сумма уже израсходованная, а между тѣмъ не всѣ еще общественныя управленія удовлетворены квартирными деньгами за квартирное довольствіе войскъ въ 1889 году. На полное-же удовлетвореніе общественныхъ управленій квартирными деньгами предвидится еще расходъ на сумму до 60.000 руб.

Изъ вышеозначенной суммы (110.806 руб. 34 коп.) получено:

Городскимъ населеніемъ	92.210 р. 28 к.
Сельскимъ "	18.596 " 6 "

На квартирное-же довольствіе войскъ по г.г. Одессѣ и Николаеву, наемъ помѣщеній для штабныхъ управленій, а также на отопленіе и освѣщеніе израсходовано 317.474 руб. 81 коп., въ томъ числѣ:

По г. Одессѣ	270.000 р. — к.
" г. Николаеву	47.474 " 81 "

Арестантская повинность.

Повинность эта отбывалась натурою, по очередному наряду; для лицъ-же, подвергаемыхъ аресту по приговорамъ мировыхъ судей, учреждены на счетъ земства арестныя помѣщенія.

Въ отбываніе арестантской повинности, въ отчетномъ году въ губерніи препровождалось 27.924 арестанта (въ 1888 г. было препровождено 24.207 арестантовъ), за что земствомъ выдано вознагражденія населенію 5113 р. 4 коп. (Въ 1888 году—6682 р. 10 коп.).

Свѣдѣнія о числѣ содержащихся въ мѣстахъ заключенія арестантовъ показаны ниже, въ III отдѣлѣ.

На содержаніе арестныхъ помѣщеній были сдѣланы слѣдующія ассигнованія :

Уѣздными земствами:	Въ 1889 году.	Въ 1888 году.
Херсонскимъ	7.849 р. 29 к.	8.203 р. 20 к.
Александрійскимъ	3.735 " 50 "	3.214 " — "
Елисаветградскимъ	8.572 " 35 "	9.480 " — "
Ананьевскимъ	6.508 " 40 "	2.800 " — "
Одесскимъ	3.237 " 50 "	5.056 " — "
Тираспольскимъ	2.146 " 50 "	2.950 " — "
Итого	32.049 р. 54 к.	31.703 р. 20 к.

Повинность по истребленію вредныхъ животныхъ и насѣкомыхъ.

Истребленіе вредныхъ животныхъ и насѣкомыхъ въ губерніи въ отчетномъ году производилось населеніемъ, на прежнемъ основаніи, натуральною повинностью за вознагражденіе отъ земства. Кромѣ того, истребленіе сусликовъ (овражковъ) производилось сѣрнистымъ углеродомъ.

Въ *александрійскомъ* уѣздѣ, по постановленію земскаго собранія сессіи 1887 года, овражковая повинность въ отчетномъ году отбывалась всѣми сословіями уѣзда и собственниками земли бесплатно по одному овражку съ десятины. По окладу подлежало истребленію 873.476 овражковъ. Не представившіе положеннаго количества овражковъ до 5 мая подвергались штрафу по 1 коп. отъ овражка. По числу неистребленныхъ овражковъ причитается штрафовъ 6467 р. 97 коп.

Въ *елисаветградскомъ* уѣздѣ овражковая повинность отбывалась также, какъ и въ *александрійскомъ* уѣздѣ, съ добавленіемъ того, что за cadaго излишне представленнаго овражка уплачивалось земствомъ вознагражденіе по $\frac{1}{2}$ коп. за штуку до 15 апрѣля и по $\frac{1}{4}$ коп. до 15 мая. За непредставленіе положеннаго къ истребленію количества овражковъ внесено въ 1889 году штрафа 1876 р. 25 коп. и въ счетъ недоимки за 1888 годъ—2644 руб. 25 коп. Остается въ недоимкѣ за 1889 г.—10.118 р. 2 коп. и за 1888 г.—9128 руб. 24 коп., а всего за два года—16.246 руб. 26 коп.

Въ остальныхъ четырехъ уѣздахъ губерніи истребленіе овражковъ въ отчетномъ году велось добровольно, при помощи сѣрнистаго углерода, который выдавался земскими управами всѣмъ желающимъ бесплатно. Приэтомъ распорядители имѣли право нанимать рабочихъ для затравливанія овражковыхъ норокъ. Кромѣ того, за cadaго, вылитаго водою или пойманнаго ловушкой, овражка выдавалось вознагражденіе по $\frac{1}{2}$ коп.

Количество истребленныхъ сусликовъ показано уѣздными земствами :

Херсонскимъ	84.800 штукъ.
Елисаветградскимъ	452.036 "
Александрійскимъ	226.677 "
Ананьевскимъ	209.032 "
Одесскимъ	445.372 "
Тираспольскимъ	325.596 "
Всего	1.743.513 штукъ.

На истребленіе какъ сусликовъ, такъ равно пруса и другихъ вредныхъ животныхъ и насѣкомыхъ уѣздными земствами въ отчетномъ году израсходовано 12.273 р. 74 к. Расходъ-же на этотъ предметъ въ 1888 году простирался до 3282 р. 73 $\frac{1}{4}$ коп.

е) *Воинская повинность.*

(Прилагается въдомость).

Призывъ новобранцевъ въ 1889 году въ губерніи, включая г.г. Одессу и Николаевъ, исполненъ вполнѣ удовлетворительно. Достигшихъ призывнаго возраста считалось 18.313 человекъ, изъ нихъ исключено 565 лицъ и внесено (по 139 ст. уст.) дополнительно 119, вынутаю жеребія подлежало 17.867 человекъ, а по разверсткѣ назначено съ губерніи на службу 5477 человекъ, въ число коихъ принято 5471, зачтено квитанцій 4 и осталось въ недоборѣ 2 караима: 1 по г. Одессѣ и 1 по Николаеву. Недоборъ этотъ образовался вслѣдствіе предоставленія караимамъ отсрочекъ по образованію и другимъ причинамъ.

Въ общемъ числѣ лицъ, подлежащихъ вынутаю жеребія, заключалось: льготныхъ перваго разряда—3724, втораго—3905 и третьяго—1065. Отсрочекъ дано: для окончанія образованія—80 и для поступленія въ духовное званіе—1. Освобождено: по недостаточному росту—36, по болѣзнямъ и тѣлеснымъ недостаткамъ—868, вслѣдствіе одновременнаго призыва къ жеребію двухъ родныхъ братьевъ (по 50 ст. уст.)—21 и вслѣдствіе замѣны нумеровъ жеребья (по 51 ст. уст.)—1. Относительно роста нельзя не обратить вниманія на то, что нормальной мѣры, въ 3 $\frac{1}{2}$ вершка, принято лишь 43 человекъ, а остальные всѣ были выше этой мѣры, такъ, на примѣръ, пришлось на росты: въ 3 вершка—341, въ 4 вершка—1022, въ 5 вершковъ—1539, въ 6 вершковъ—1426, въ 7 вершковъ—767, въ 8 вершковъ—225 и въ 12 вершковъ—1 и безъ роста, зачисленныхъ въ запасъ, по 63 и 64 ст. уст.—64. Не явилось къ призыву—563 человекъ. Въ числѣ подлежащихъ назначенію на службу заключалось: женатыхъ—1174 и грамотныхъ—1567 человекъ.

По сословіямъ, контингентъ новобранцевъ представлялъ: дворянъ—40, служащихъ чиновниковъ—2, почетныхъ гражданъ—19, другихъ лицъ, изъ незаписанныхъ въ ревизію сословій—51, купцовъ—8, мѣщанъ и цеховыхъ—1309, крестьянъ разныхъ наименований—3970, прочихъ лицъ, внесенныхъ въ ревизскія сказки—10 и непринадлежащихъ ни къ какому обществу—62.

По національностямъ, самый большой процентъ составляли русскіе—4072 (7 $\frac{1}{4}$ %), затѣмъ евреи—546 (9,9%), молдаване—472 (8,6%), нѣмцы—271 (4,9%), болгары—69 (1,2%), поляки—17 (0,3%), менониты—9 (0,16%), цыгане—11 (0,19%), караимы—1, армяне—2 и чехи—1.

По вѣроисповѣданіямъ: православныхъ и единовѣрцевъ—4594, евреевъ—546, католиковъ—155, лютеранъ—123, раскольниковъ—30, менонитовъ—9, реформатовъ—8, армяно-григоріанъ—3, караимовъ—1 и штундистовъ—2.

Жалобъ письменныхъ и словесныхъ поступило 885, изъ нихъ на неправильности въ призывныхъ спискахъ—186, по назначенію льготъ—540, по опредѣленію возраста по наружному виду—41 и по опредѣленію годности къ военной службѣ—118. Изъ числа этихъ жалобъ признано уважительными по призыву—398.


На расходы по призыву издержано 37.267 руб. 70 $\frac{1}{4}$ к., въ томъ числѣ изъ казны: на путевое и квартирное довольствіе военныхъ членовъ присутствій, медиковъ и пріемщиковъ—1803 р. 21 $\frac{1}{4}$ к., на канцелярскіе и прочіе расходы—5433 руб., на отправленіе призванныхъ для переосвидѣтельствованія и въ лечебныя заведенія для испытанія—368 руб. 99 коп. и на заготовленіе предметовъ для измѣренія роста и изслѣдованія здоровья—44 руб., а изъ земскихъ суммъ: на путевое и квартирное довольствіе предсѣдателей и членовъ присут-

ствій—5007 руб. 72 коп., на канцелярскіе и прочіе расходы—20.950 руб. 28 коп., на наемъ помѣщеній для присутствій, отопленіе ихъ и освѣщеніе—3040 руб. 50 коп. и на особыя надобности во время прывыва по г. Одессѣ—620 руб.

Къ 10 февраля 1890 года подлежащихъ, по вынутаю жеребію, поступленію на службу и неявившихся къ освидѣтельствуванію осталось 522 человекъ, т.-е., болѣе неявившихся къ 1 февраля 1889 г. на 278 человекъ, причеиъ неявившіеся распредѣлялись :

ПО УѢЗДАМЪ:			
	Христи- анъ.	Евреевъ.	Итого.
Херсонскому	59	6	65
Одесскому	109	2	111
Тираспольскому	45	2	47
Ананьевскому	34	—	34
Елисаветградскому	82	8	90
Александрійскому	65	2	67
Итого . .			
Особо по городамъ:			
Одессѣ	29	20	49
Николаеву	58	1	59
Итого . .			
А всего по губерніи .			
	481	41	522

Такимъ образомъ, за исключеніемъ лицъ, числившихся въ спискахъ А и Б, изъ числа всѣхъ вынимавшихъ жребій 16.245 христианъ не явилось 481, а изъ 1622 евреевъ—41 человекъ.



III. Общественное благоустройство и благочиніе.

а) Пути сообщенія.

Водяные и сухопутные сообщенія и телеграфы.

Главными естественными водяными путями сообщенія въ губерніи служатъ рѣки *Днѣпръ*, *Днѣстръ* и *Бугъ*, протекающія: первая по восточной, вторая по западной границамъ губерніи, а послѣдняя внутри территоріи; изъ нихъ *Днѣпръ* судоходенъ отъ низовьевъ до кол. Кичкасъ (екатеринославской губерніи), *Днѣстръ*—на протяженіи всей омываемой имъ границы губерніи (320 верстъ) и *Бугъ*—до г. Вознесенска.

Жельзные дорои пролегаютъ чрезъ всѣ уѣзды губерніи на протяженіи: а) общества *юго-западныхъ дорои*—476 верстъ (отъ г. Одессы до ст. Бирзула—175 верстъ, отъ ст. Раздѣльной до р. Днѣстра—53 версты и отъ Балты до г. Елисаветграда—248 верстъ), б) *харьково-николаевская дорои*—347 верстъ 36½ саж., в) *фастовская*—33 верстъ, отъ ст. Знаменки до границы губерніи, и г) *екатерининская дорои*, съ саксаганской вѣтвью—77 верстъ.

Почтовые дорои, въ составѣ 28 трактовъ, пролегаютъ на протяженіи 1461³/₄ версты, съ 68 почтовыми станціями, на коихъ 549 лошадей.

Телеграфныя линіи (правительственныхъ), пролегающихъ по грунтовымъ дорогамъ—1308 верстъ и на нихъ телеграфныхъ проводовъ (проводами) 4688³/₄ версты. Въ этомъ послѣднемъ числѣ заключаются правительственные телеграфные провода, подвѣшанные къ линіямъ жельзно-дорожныхъ телеграфовъ и частныхъ компаній на протяженіи 663¹/₂ верстъ.

Почтово-телеграфныя учрежденія и сборы.

Въ теченіи 1889 года въ губерніи существовали слѣдующія почтово-телеграфныя учрежденія: а) съ приемомъ корреспонденціи: почтово-телеграфныхъ конторъ—16, почтово-телеграфныхъ отдѣленій—11, телеграфныхъ станцій—3, почтовыхъ конторъ—1, почтовыхъ отдѣленій—9, почтовыхъ станцій—26, вспомогательныхъ телеграфныхъ станцій—1, и б) безъ приема корреспонденціи—одна телеграфная станція (контрольная) и 42 почтовыхъ станцій.

Въ теченіи года получено сбора за пересылку корреспонденціи: почтовой—275.050 руб. (Въ 1888 году—272.108 р.) и телеграфной—664.892 руб. (Въ 1888 году—184.067 руб.).

б) Казенныя и общественныя зданія.

Казенныя зданія.

Въ вѣдѣніи строительнаго отдѣленія херсонскаго губернскаго правленія находятся слѣдующія казенныя зданія: 1) въ г. Херсонѣ—зданія, занимаемая: а) канцелярією губернатора, губернскимъ по крестьянскимъ дѣламъ присутствіемъ, губернскимъ правленіемъ, архивомъ и губернской типографією; б) казенною палатою и губернскимъ казначействомъ; в) исправительнымъ арестантскимъ № 1 отдѣленіемъ; г) таковымъ-же отдѣленіемъ № 2, и д) тюремнымъ замкомъ; 2) въ уѣздныхъ городахъ—тюремные замки въ Елисаветградѣ (старый), Александріи, Ананьевѣ и Тирасполѣ, а также въ уѣздахъ зданія нѣкоторыхъ почтовыхъ станцій.

На ремонтныя исправленія и строительныя работы въ названныхъ зданіяхъ въ теченіи отчетнаго года израсходовано 20.224 руб. 92 к., въ томъ числѣ въ зданіяхъ, занимаемыхъ: канцелярією губернатора и проч.—411 р. 67 к., исправительнымъ № 1 отдѣленіемъ—488 р. 68 к. и № 2—919 руб. 1 к. и тюремными замками: херсон-

скимъ—2244 р. 11 к., ананьевскимъ—469 р. 55 к., тираспольскимъ—194 р. 18 к., александрійскимъ—553 р. 4 к. и елисаветградскимъ—(старымъ)—386 руб. 8 коп., и почтовыми станціями: бѣлозерскою—1205 р. 19 коп., паленскою—553 р. 12 к., водопойною—3500 руб., тягинскою—2921 р. 40 к., гавриловскою—1143 р. 70 коп., ольговскою—3106 р. 51 к. и мѣловскою—2128 руб. 68 коп.

Независимо отъ вышепоименованныхъ казенныхъ зданій, въ губерніи находятся зданія, принадлежащія почтовому, учебному, военному, духовному и другимъ вѣдомствамъ.

Земскія зданія.

Херсонскому губернскому земству принадлежатъ зданія, занимаемыя: а) богоугодными заведеніями, б) сельско-хозяйственнымъ училищемъ, в) женскимъ отдѣленіемъ сиротскаго дома, г) окружнымъ судомъ (всѣ эти зданія находятся въ г. Херсонѣ) и д) богадѣльней въ м. Новоукраинкѣ, елисаветградскаго уѣзда, а также зданія при переправахъ чрезъ рѣки: *Буз* и *Инуль*—въ г. Николаевѣ, *Буз*—въ г. Вознесенскѣ, *Днѣпръ*—въ г. Бериславѣ и *Инулецъ*—въ с. Дарьевкѣ, херсонскаго уѣзда. Кромѣ того, въ м. Кривомъ-Рогѣ—зданіе для сельско-хозяйственнаго училища.

На ремонтъ этихъ зданій, кромѣ зданія, занимаемаго окружнымъ судомъ, ремонтируемаго на счетъ городскихъ суммъ, въ отчетномъ году израсходовано 14.993 р. 13 коп. и на вновь выстроенныя зданія—42.018 руб. 69 коп.

Уѣзднымъ-же земствамъ въ губерніи принадлежатъ слѣдующія зданія:

Херсонскому: въ г. *Херсонѣ*—зданіе, въ коемъ помѣщаются: уѣздная земская управа, уѣздное по крестьянскимъ дѣламъ присутствіе, съѣздъ мировыхъ судей и помѣщеніе для арестуемыхъ по приговорамъ мировыхъ судей и такія-же помѣщенія въ г. г. *Николаевѣ*, *Бериславѣ*, въ пос. *Березнеговатомъ* и въ м. *Нововоронцовкѣ*; зданія земскихъ больницъ: въ г. *Бериславѣ*, съ особымъ помѣщеніемъ для врача, въ м. м. *Блацкомѣ*, *Новомъ-Бузѣ*, *Новой-Одессѣ*, *Станиславѣ*, въ с. с. *Архангельскомъ*, *Камянкѣ*, *Качкаровкѣ* и въ кол. *Большомъ Напартавѣ* и дома для народныхъ школъ въ нѣкоторыхъ селеніяхъ.

Елисаветградскому—зданія, занимаемыя: въ г. *Елисаветградѣ*: а) земскимъ реальнымъ училищемъ, б) земской лечебницей и в) арестнымъ помѣщеніемъ; въ г. *Вобрицѣ*: а) земской больницей и б) арестнымъ помѣщеніемъ; въ г. *Вознесенскѣ*: а) земской лечебницей, б) арестнымъ помѣщеніемъ и в) караульный домъ при вознесенско-кантакузовской переправѣ; въ г. *Новомиргородѣ*: а) арестнымъ помѣщеніемъ и б) камерою мирового судьи и въ м. *Новоукраинкѣ*—арестнымъ помѣщеніемъ.

Александрійскому: въ г. *Александріи*—зданія, занимаемыя: а) земскою управою, съѣздомъ мир. судей и уѣзднымъ по воинской повинности присутствіемъ, б) земской больницей и в) земской аптекой, и въ сел. *Павлышѣ*—домъ для пріемнаго покоя квартиры врача.

Ананьевскому: въ г. *Ананьевѣ*—зданія, въ которыхъ помѣщаются: а) земская управа и съѣздъ мировыхъ судей, б) классическая гимназія и в) земская больница, и въ м. *Мостовомъ*—зданіе земской больницы.

Тираспольскому—зданія, занимаемыя: въ г. *Тирасполѣ*: а) арестнымъ помѣщеніемъ и б) земской больницей, въ г. *Дубоссарихѣ* и въ м. *Петровъровкѣ*—земскими больницами.

Одесскому—въ г. *Одессѣ*: зданіе, въ которомъ помѣщаются уѣздныя учрежденія, содержимыя на счетъ земства; въ г. *Маякалѣ*: а) земская больница и б) арестное помѣщеніе и въ м. *Печаянномъ*: земская больница.

На ремонтныя исправленія и вновь выстроенныя зданія въ 1889 году израсходовано уѣздными земствами:

Херсонскимъ	13.450 р. 20 к.
Елисаветградскимъ	36.951 » 30 »
Александрійскимъ	3.856 » 64 »
Анапьевскимъ	2.462 » 15 »
Тираспольскимъ	2.387 » 12 »
Одесскимъ	17.144 » 31 »
Итого	76.251 р. 72 к.

Городскія
общественныя
зданія.

Городскимъ обществамъ въ губерніи принадлежатъ нижеслѣдующія зданія:

Г. Херсону—зданія, занимаемая: а) реальнымъ училищемъ, б) женскою гимназіею, в) мореходными классами, г) городскимъ полицейскимъ управленіемъ и пожарной командой, д) 3-й и е) 4-й полицейскими частями, ж) бесплатной лечебницей и з) зданіе городского театра. Кроме того: зданія бывшихъ морскихъ казармъ и канатнаго завода, занимаемая войсками, пять зданій для приходскаго и городскихъ училищъ, каменные и деревянные лавки, скотобойни и полицейскія будки.

Независимо отъ этого, находятся: ночлежный пріютъ, принадлежащій мѣстному благотворительному обществу, домъ попечительства дѣтскихъ пріютовъ, зданія еврейской больницы и «талмудторы», съ ремесленными классами, принадлежащія еврейскому обществу.

Г. Бериславу—зданія, занимаемая: а) городской и мѣщанскою управами, сиротскимъ судомъ, пожарной командой и библіотекою, б) женскимъ народнымъ училищемъ, в) приходскимъ 2-хкласснымъ училищемъ и г) скотобойни—еще недостроенныя.

Г. Елисаветраду—зданія, занимаемая: а) городскими присутственными мѣстами и пожарной командой, б) женскою гимназіею, в) мужескою гимназіею, г) дѣтскимъ пріютомъ, д) городской больницею, е) городской богадѣльней, ж) городскимъ народнымъ училищемъ, з) кушовскимъ народнымъ училищемъ, і) быковскимъ народнымъ училищемъ, и) ночлежнымъ пріютомъ и к) бѣлорусскимъ драгунскимъ полкомъ. Кроме того: десять зданій подъ лавками, домъ для фонарщиковъ, павильонъ на городскомъ бульварѣ, помѣщеніе для городскихъ вѣсовъ и зданіе скотобоевъ.

Г. Бобринцу—зданія, занимаемая: а) городской управою, полицейскими и пожарными служителями, пожарнымъ обозомъ и кордегардіею, б) мѣщанскою управою и квартирою пристава, в) городскимъ училищемъ, г) женскою прогимназіею, д) ж) и з) народными училищами, і) лавками и и) городскими вѣсами.

Г. Вознесенску—зданія, занимаемая: а) городской управою и квартирою пристава, б) полицейскими и пожарными служителями и кордегардіею, в) мужескою прогимназіею и, кроме того, каменные лавки и домъ, нанимаемый частнымъ лицамъ.

Г. Новомиргороду—зданія, занимаемая: а) городскими—управою, банкомъ, сиротскимъ судомъ и пожарнымъ обозомъ, б) городскимъ училищемъ, в) казармы и конюшни для войскъ и г) ярмарочныя лавки.

Г. Ольвiополю—зданія, занимаемая: а) городской управою, общественнымъ банкомъ, городскимъ училищемъ и почтово-телеграфною конторою, б) народнымъ училищемъ, в) мѣщанскимъ старостой и г) мѣщанскою управою.

Г. Ананьеву: а) зданіе, занимаемое управленіемъ уѣзднаго воинскаго начальника и нижними чинами, б) четыре дома, въ коихъ помѣщаются городское и три народныхъ училища и в) деревянное зданіе (бывшая казарма).

Г. Александріи:—зданія, въ коихъ помѣщаются: а) городская управа и сиротскій судъ, б) канцелярія уѣзднаго воинскаго начальника, в) казарма нижнихъ чиновъ, г) мастерскія и казармы и д) деревянные лавки и навѣсы на базарной площади.

Г. Новогеоріевску: а) домъ, гдѣ помѣщается городское управленіе, и б) нѣсколько зданій, занятыхъ войсками.

Г. Тирасполю:—зданія, занимаемыя: а) городскими — управою, банкомъ, сиротскимъ судомъ, полицейскимъ управленіемъ, пожарнымъ обозомъ и торговыми лавками, б) городскими народными училищами, в) службами полицейской команды и г) вѣтхій домъ, гдѣ помѣщалось народное училище.

Г. Григоріополу:—зданія, занимаемыя: а) городскимъ общественнымъ управленіемъ, б) народнымъ училищемъ, в) церковно-приходскимъ училищемъ, а также 2 казармы и манежъ, занятые войсками.

Г. Дубоссарамъ: а) домъ, занятый городскою и мѣщанскою управами, сиротскимъ судомъ и полиціею, и б) два дома со службами, занятые войсками.

Г. Очакову:—зданія, занятые: а) городскою управою и полицейскими учрежденіями, и б) городскимъ училищемъ.

Г. Овидіополу:—зданія, въ коихъ помѣщаются: городская управа, канцелярія полицейскаго надзирателя, полицейскіе служителя, квартира городскаго врача и городское училище, и вновь выстроенное зданіе для приходскаго училища.

Г. Маякамъ:—три зданія, въ коихъ помѣщаются: въ двухъ городскія училища и въ одномъ—полицейская кордегардія.

На ремонтныя исправленія и постройку новыхъ городскихъ зданій въ теченіи 1889 года израсходовано по городамъ: *Херсону*—30.357 р. 96 к., *Бериславу*—4155 р. 6 к., *Елисаветградѣ*—65.061 р. 88 к., *Бобринцу*—2401 р. 45 к., *Вознесенску*—6879 р. 78 коп., *Новомиргороду*—127 р. 59 коп., *Ольвiополу*—2996 р. 51 коп., *Ананьеву*—1272 р. 91 к., *Александріи*—5054 р. 35 к., *Новогеоріевску*—11.016 р. 46 к., *Тирасполю*—3011 р. 78 коп., *Григоріополу*—995 руб. 64 коп., *Дубоссарамъ*—602 р. 65 коп., *Очакову*—221 р. 94 коп., *Овидіополу*—3545 руб. 41 коп. и *Маякамъ*—259 р. 7 коп. А всего—137.960 руб. 44 коп.

в) Народная нравственность.

(Прилагается вѣдомость № 5).

Число и распределение преступленій и осужденныхъ.

По даннымъ, сообщеннымъ прокурорами окружныхъ судовъ: херсонскаго, одесскаго и елисаветградскаго, въ теченіи 1889 года въ губерніи, безъ г. г. Одессы и Николаева, по числу 745 преступленій, подсудныхъ общимъ судебнымъ учрежденіямъ, осуждено 764 мужчины и 109 женщинъ, а всего 873 человека. (Въ 1888 году было осуждено по 691 преступленію мужчинъ 879 и женщинъ 110, а всего 989 человекъ).

По родамъ преступлений, осужденные распредѣлялись

	Число осужденныхъ.	% осужденныхъ:	
		Въ 1889 году.	Въ 1888 году.
<i>По статьямъ уложенія о наказаніяхъ:</i>			
За кражу (ст. 1644—1664)	228	26,1	24,8
— преступленія и проступки по особеннымъ родамъ службы (ст. 426—505)	87(*)	10,0	10,8
— нарушеніе постановленій, ограждающихъ общественную нравственность (ст. 993—1003)	64	7,8	9,8
— смертоубійство (ст. 1449—1471)	74	8,4	7,8
— нарушеніе общественного спокойствія, порядка и ограждающихъ оныя постановленій (ст. 922—992)	67	7,6	7,0
— нанесеніе увѣчья, ранъ и друг. поврежденій здоровью (ст. 1477—1496)	75	8,4	6,8
— неуваженіе къ присутственнымъ мѣстамъ и чиновникамъ при отправленіи должности (ст. 276—288)	56	6,4	6,0
— нарушеніе постановленій о воспитаніи юношества (ст. 1049—1053)	10	1,1	3,7
— грабежъ (ст. 1637—1643)	27	3,1	2,8
— нарушеніе постановленій о питейномъ сборѣ	24	2,7	2,7
— разбой (ст. 1627—1636)	6	0,7	2,4
— богохуленіе и порицаніе вѣры (ст. 176—183)	5	0,6	2,2
— оскорбленіе чести и цѣломудрія женщинъ, личныя обиды и клевету (ст. 1523—1539)	13	1,5	2,8
— превышеніе и бездѣйствіе власти (ст. 338—350)	23	2,8	1,7
— взломъ тюремъ, уводъ и побѣгъ находящихся подъ стражею или надзоромъ (ст. 308—317)	23	2,8	1,6
— сопротивленіе распоряженіямъ правительства и неповиновеніе установленнымъ властямъ (ст. 262—276)	9	1,0	1,8
— встребленіе и поврежденіе чужаго имущества поджогомъ или другимъ образомъ (ст. 1606—1625)	7	0,8	1,1
— проступки должностныхъ лицъ при храненіи и управленіи ввѣреннаго имъ по службѣ имущества (ст. 351—360)	15	1,7	1,1
— противозаконное задержаніе и заключеніе (ст. 1540—1544)	9	1,0	0,7
— нарушеніе правилъ для сохраненія путей сообщенія (ст. 1078—1097)	2	0,2	—
— преступленія и проступки противъ постановленій о повинности военной службы (ст. 506—539)	6	0,7	0,8
— нарушеніе уставовъ торговыхъ (ст. 1169—1345)	3	0,3	0,4
— отступленіе отъ вѣры и нарушеніе церковнаго благочинія (ст. 181—209)	3	0,3	—
— оскорбленіе святыни и нарушеніе церковнаго благочинія (ст. 210—218)	1	0,1	0,3
— нарушеніе постановленій объ акцизѣ съ табаку (ст. 718—735)	5	0,6	—
— присвоеніе и утайку чужой собственности (ст. 1677—1685)	6	0,7	0,8
— преступленія и проступки по договорамъ и другимъ обязательствамъ (ст. 1686—1711)	3	0,3	0,8
— мздоимство и лихоимство (ст. 372—382)	3	0,3	0,2
— преступленія и проступки въ сношеніяхъ между начальниками и подчиненными (ст. 392—409)	4	0,4	0,2
— преступленія и проступки противъ постановленій, ограждающихъ народное здравіе (ст. 831—900)	2	0,2	0,2
— присвоеніе власти и составленіе подложныхъ указовъ, предписаній и другихъ бумагъ (ст. 289—302)	3	0,3	—
— преступленія противъ брачнаго союза (ст. 1549—1585)	2	0,2	—
— преступленія противъ родственнаго союза (ст. 1593—1597)	4	0,4	0,2
— мошенничество (ст. 1665—1676)	3	0,3	0,2
— оставленіе человѣка въ опасности и неоказаніе помощи погибающему (ст. 1513—1522)	1	0,1	—

(*) За упускъ арестантовъ, по 452 ст. улож.

По сословіямъ-же, означенное число осужденныхъ распредѣлялось :

	Въ 1889 г.	Въ 1888 г.
<i>Осужденныхъ:</i>		
Дворянъ потомственныхъ	7 или 0,8%	8 или 0,8%
» личныхъ	5 — 0,5%	8 — 0,8%
Почетныхъ гражданъ и купцовъ .	4 — 0,4%	13 — 1,8%
Мѣщанъ	213 — 24,8%	282 — 28,5%
Крестьянъ	447 — 51,3%	420 — 42,1%
Военнаго сословія	82 — 9,4%	110 — 11,1%
Другихъ сословіи	115 — 13,1%	148 — 15,9%

Затѣмъ, по возрастамъ, изъ числа этихъ осужденныхъ было: недостигшихъ 17-ти лѣтъ—25, отъ 17 до 20 лѣтъ—100, отъ 21 до 30 лѣтъ—309, отъ 31 до 40 лѣтъ—193, отъ 41 до 50 лѣтъ—159, отъ 51 до 60 лѣтъ—52 и свыше 60 лѣтъ—35.

Въ мировыхъ судебныхъ установленіяхъ въ губерніи, включая и г. Николаевъ, въ теченіи отчетнаго года находилось въ производствѣ уголовныхъ дѣлъ :

	число дѣлъ.	
	Въ 1889 г.	Въ 1888 г.
<i>У мировыхъ судей:</i>		
Оставалось къ началу года	2.458	2.899
Въ теченіи года возникло	32.041	29.431
<i>Изъ нихъ:</i>		
Передано въ другія установленія	1.715	1.533
Рѣшено	29.088	28.339
Осталось нерѣшенныхъ къ концу года . . .	3.696	2.458
<i>Въ мировыхъ сѣздахъ:</i>		
Оставалось къ началу года	482	624
Въ теченіи года возникло	2.780	2.812
<i>Изъ нихъ:</i>		
Прекращено сѣздами и передано въ другія установленія	143	116
Рѣшено	2.668	2.838
Осталось къ концу года нерѣшенныхъ . . .	451	482

Изъ числа вновь возникшихъ въ теченіи 1889 года у мировыхъ судей уголовныхъ дѣлъ (32.041) начаты: по жалобамъ частныхъ лицъ—17.162, по сообщеніямъ полиціи и другихъ административныхъ властей—13,803, по личному усмотрѣнію судей—103 и передано изъ другихъ судебныхъ установленій—973 дѣла.

Находившіяся въ производствѣ судебныхъ-мировыхъ учреждений уголовныя дѣла распредѣлялись :

		Остава- лось къ 1889 г.	Вновь вступило.	Передано въ другія установ- ленія и прекраще- но.	Рѣшено.	Осталось къ 1890 г.
<i>По судебно-мировымъ округамъ:</i>						
Херсонскому . . .	У судей . . .	765	10.158	445	8.931	1.547
	Въ сѣздѣ . . .	207	807	22	815	177
Елизаветград- скому	У судей . . .	675	7.845	392	7.259	869
	Въ сѣздѣ . . .	116	691	24	675	108
Александрійскому	У судей . . .	404	3.652	268	3.220	568
	Въ сѣздѣ . . .	66	344	30	300	80
Ананьевскому . . .	У судей . . .	257	3.399	396	2.901	359
	Въ сѣздѣ . . .	55	363	38	328	52
Одесскому	У судей . . .	196	2.350	75	2.281	190
	Въ сѣздѣ . . .	17	245	20	222	20
Тираспольскому .	У судей . . .	161	4.637	139	4.496	163
	Въ сѣздѣ . . .	21	330	9	328	14
Итого	У судей . . .	2.458	32.041	1.715	29.088	3.696
	Въ сѣздахъ .	482	2.780	143	2.668	451

Приговорами мировыхъ судебныхъ установленийъ въ теченіи 1889 года было осуждено 21 061 человекъ обоого пола, въ томъ числѣ 18.438 мужчинъ и 2623 женщины. Въ числѣ осужденныхъ было: несовершеннолѣтнихъ (отъ 10 до 17 лѣтъ)—190, грамотныхъ—5518 и неграмотныхъ—15.543. Общее-же число оправданныхъ и освобожденныхъ отъ суда простиралось до 23 046 человекъ, изъ нихъ мужчинъ—19.134 и женщинъ—3912. (Въ 1888 году было осуждено обоого пола 19.910 человекъ, изъ нихъ мужчинъ—17.588 и женщинъ—2322, и оправдано 21.270 человекъ, въ томъ числѣ мужчинъ—17.716 и женщинъ—3554).

Изъ числа означенныхъ выше 21.061 человекъ осужденныхъ, послѣдніе, по родамъ преступлений, распредѣлялись :

	Число осужденныхъ.			
	Въ 1889 г.		Въ 1888 г.	
	муж.	жен.	муж.	жен.
По статьямъ устава о наказаніяхъ, налагаемыхъ мировыми судьями :				
За оскорбленіе полицейскихъ и др. стражей, а также служителей судеб. и правительственныхъ мѣстъ (ст. 31)	1.249	132	1.176	112
— проступки противъ порядка управленія (ст. 29—34)	1.480	186	1.773	168
— проступки противъ благочинія, порядка и спокойствія (ст. 35—52)	3.386	454	3.155	333
— проступки противъ общественнаго благоустройства, народнаго здравія и личной безопасности (ст. 52—58, 65—130).	1.307	250	1.499	246
— нарушеніе устава о паспортахъ (ст. 58—65)	393	15	361	12
— нарушеніе уставовъ казеннаго управленія (прим. къ ст. 1).	1.096	170	1.013	183
— оскорбленіе чести, угрозы и насиліе (ст. 130—143)	4.645	1.122	4.334	946
— проступки противъ правъ семейственныхъ (ст. 143—145)	50	9	59	5
— самовольное пользованіе чужимъ имуществомъ и поврежденіе оного (ст. 145—154)	2.579	51	2.108	29
— похищеніе и поврежденіе лѣса (ст. 154—168)	321	11	355	8
— кражи, мошенничество и обманъ (ст. 169—181)	1.821	220	1.586	251
— нарушеніе правилъ о наймѣ на сельскія работы	110	3	158	29
— нарушеніе 212 ст. уст. о воинской повинности	1	—	11	—
Итого	18.438	2.623	17.588	2.922

Изъ общаго числа осужденныхъ обоюго пола были приговорены: къ тюремному заключенію—1761, къ аресту—6155, къ денежнымъ взыскаціямъ—13 002 и къ выговорамъ, замѣчаніямъ и внушеніямъ—143 человека.

1) Арестанты, тюремныя помѣщенія и этапы.

(Прилагается вѣдомость о содержавшихся подѣ стражею).

Арестанты.

Какъ видно изъ прилагаемой вѣдомости о числѣ лицъ, содержавшихся подѣ стражею, служащей приложеніемъ къ вѣдомости № 5, во всѣхъ мѣстахъ заключенія въ губерніи, безъ г. г. Одессы и Николаева, какъ-то: въ исправительныхъ арестантскихъ отдѣленіяхъ, въ тюремныхъ замкахъ, арестныхъ помѣщеніяхъ и кордегардіяхъ при полицейскихъ управленіяхъ, станovýchъ квартирахъ и волостныхъ правленіяхъ,—содержалось подѣ стражею:

<i>Арестантовъ:</i>	Муж.	Жен.	Итого.	Въ 1888 г.
	Къ 1 января 1889 года состояло . . .	1977	134	2.111
Въ теченіи 1889 года прибыло . . .	15.735	1.939	17 674	19 141
” ” ” ” убыло . . .	15 570	1 968	17.538	19.155
Къ 1 января 1890 года оставалось . . .	2.142	105	2.247	2.111

Изъ нихъ содержались подѣ стражею по нижеслѣдующимъ причинамъ:

	До постановленія судебныхъ приговоровъ		По распоряженію административной власти.		По судебнымъ приговорамъ.	
	муж.	жен.	муж.	жен.	муж.	жен.
Оставшіеся къ 1 января 1889 г.	373	29	80	8	1.524	97
Прибывшіе въ 1889 году . . .	2.923	296	4.769	530	8.043	1.113
Выбывшіе ” ” ” . . .	2.849	296	4.748	526	7.973	1.146
Оставшіеся къ 1 января 1890 г.	447	29	101	12	1.594	64

По роду-же мѣстъ заключенія, содержавшіеся подѣ стражею распредѣлялись:

	Въ исправительныхъ отдѣленіяхъ.	Въ тюремныхъ замкахъ.	Въ помѣщеніяхъ для арестован. по приговорамъ мировыхъ судей.	Въ кордегардіяхъ.
Оставшіеся къ 1889 году . . .	739	1.087	266	19
Прибывшіе въ 1889 году . . .	438	4.106	7.604	5.526
Выбывшіе ” ” ” . . .	425	4.051	7.543	5.519
Оставшіеся къ 1890 году . . .	752	1.142	327	26

Содержавшіеся подѣ стражею въ исправительныхъ отдѣленіяхъ и тюремныхъ замкахъ арестанты, какъ уже было объяснено въ отчетѣ за предшествовавшій годъ, употреблялись для установленныхъ въ мѣстахъ сихъ заключеній работъ, а также высылались на частныя работы (изъ содержавшихся въ тюрьмахъ на частныя работы высылались только срочные арестанты). Кроме того, въ исправительныхъ отдѣленіяхъ имѣются мастерскія, въ которыхъ исполняются арестантами разныя работы по частнымъ заказамъ.

Тюремныя помѣщенія.

Находящіяся въ губерніи тюремныя помѣщенія: два херсонскія исправительныя арестантскія отдѣленія и пять тюремныхъ замковъ въ г.г. Херсонѣ, Александріи, Ананьевѣ, Тирасполѣ и Елисаветградѣ, — помѣщаются въ казенныхъ зданіяхъ и, кромѣ того, въ Елисаветградѣ нанимается помѣщеніе для тюрьмы. Арестныя-же помѣщенія для лицъ, заключаемыхъ подъ арестъ по приговорамъ мировыхъ судей, содержатся земствомъ или въ собственныхъ зданіяхъ, или въ зданіяхъ, нанимаемыхъ для этой цѣли.

Этапы.

Этапные пункты въ губерніи находятся: въ посадѣ Покровскѣ (Копани), херсонскаго уѣзда, въ сел. Протопоповкѣ, Любачихѣ и Свинаркѣ, александрійскаго уѣзда, и въ сел. Жеребково, ананьевскаго уѣзда.

д) Пожары.

(Прилагается вѣдомость № 6).

Обзоръ 1889 года въ отношеніи пожаровъ.

Отчетный 1889 годъ какъ по числу пожаровъ и сгорѣвшихъ строеній, такъ и по суммѣ причиненныхъ населенію убытковъ представляется менѣе благопріятнымъ предшествовавшаго года. Въ теченіи 1889 года въ губерніи, безъ г.г. Одессы и Николаева, произошло 788 пожаровъ, которыми истреблено или повреждено 1632 строенія и причинено убытковъ на сумму 271.592 руб. 67 коп., въ томъ числѣ въ городахъ 68 пожарами истреблено 74 строенія и причинено убытковъ на сумму 31.186 р. 50 к., а въ уѣздахъ 720 пожарами истреблено 1558 строеній на сумму убытковъ 240.406 руб. 17 коп.

Сравнительно-же съ предшествовавшимъ годомъ, число пожаровъ, происшедшихъ въ 1889 году, и сумма причиненныхъ ими убытковъ представляется въ нижеслѣдующемъ видѣ:

	Въ 1889 году.	Въ 1888 году.
Пожаровъ въ губерніи было	788	572
Сгорѣло строеній	1632	1186
Сумма пожарныхъ убытковъ	271.592 р. 67 к.	243.331 р. 23 к.
<i>Въ томъ числѣ въ зданіяхъ, застрахованныхъ въ земскомъ страхованіи:</i>		
Пожаровъ	448	427
Сгорѣло строеній	1147	947
Выдано пострадавшимъ отъ огня вознагражденія	56.887 р. 17 к.	40.554 р. 31 к.

Изъ городовъ болѣе другихъ отъ пожаровъ пострадали: *Херсонъ* (20 пожарами истреблено 21 строеніе, на сумму убытковъ 17.722 р.), потомъ *Елисаветградъ* (15 пожаровъ, отъ коихъ сгорѣло 16 строеній, на сумму убытковъ 4140 руб.) и *Александрія* (5 пожаровъ, истреблено 7 строеній, на сумму убытковъ 2267 руб.); въ другихъ-же городахъ пожары были, сравнительно, незначительные, за исключеніемъ Новомиргорода, Вознесенска, Ольвіополя и Дубоссарь, въ которыхъ пожаровъ вовсе не было.

Число-же пожаровъ отдѣльно по каждому уѣзду (безъ городовъ) и сумма причиненныхъ ими убытковъ представляются въ слѣдующемъ видѣ :

	Число пожаровъ.	Число сгорѣвшихъ строеній.	Сумма убытковъ.	
			Рубли	Коп.
<i>По уѣздамъ:</i>				
Александрійскому	217	665	43.404	54
Елисаветградскому	205	319	45.014	37
Херсонскому	159	389	94.715	4
Ананьевскому	52	67	33.728	91
Одесскому	55	77	17.760	47
Тираспольскому	32	41	5.782	84
Итого	720	1558	240.406	17

Затѣмъ, по временамъ года, большее число пожаровъ въ губерніи произошло въ лѣтніе мѣсяцы (306 пожаровъ, въ 831 строеніи, сумма убытковъ 131.777 р. 16 коп.), потомъ въ весенніе (206 пожаровъ, въ 441 строеніи, сумма убытковъ 36.819 руб. 39 коп.), въ осенніе (147 пожаровъ, въ 203 строеніяхъ, сумма убытковъ 59.151 р. 26 к.) и въ зимніе мѣсяцы (129 пожаровъ, въ 157 строеніяхъ, сумма убытковъ 43.844 р. 86 к.), причеъ изъ числа пожаровъ, бывшихъ въ 1889 году, самое большое число (529) произошло отъ неизвѣстной причины, затѣмъ, отъ неисправности дымовыхъ трубъ—94, отъ неосторожнаго обращенія съ огнемъ—66, по подозрѣнію въ умышленномъ поджогѣ—48, отъ молніи—28 и отъ дѣтскихъ игръ—23.

Результаты земскаго отъ огня страхованія.

По взаимно-обязательному земскому страхованію въ 1889 году было застраховано отъ огня 463.507 строеній, на сумму 25.003.611 руб. (Въ 1888 году было 462.617 строеній, застрахованныхъ въ 24.945.254 р.). Изъ числа застрахованныхъ строеній въ теченіи 1889 года сгорѣло 1126, которыя были застрахованы въ 74.300 руб., и за пожарные убытки выдано населенію вознагражденія 54.554 р. 77 к. (Въ 1888 году сгорѣло 937 строеній, за которыя выдано вознагражденія 39.484 руб. 57 коп.).

По добровольному-же земскому страхованію въ теченіи 1889 года было принято къ страхованію 2543 строенія, въ суммѣ 1.404.175 р. (Въ 1888 году состояло застрахованными 2330 строеній, въ суммѣ 1.427.223 руб.). Изъ числа застрахованныхъ строеній въ теченіи года сгорѣло 21, за которыя выдано вознагражденія 2332 р. 40 коп. (Въ 1888 году сгорѣло 10 строеній и за нихъ выдано вознагражденія 1069 руб. 74 коп.).

Движеніе капиталовъ какъ обязательнаго, такъ и добровольнаго страхованія и состояніе ихъ въ 1889 году:

	Обязательнаго.		Добровольнаго.		Итого.	
	Рубли.	Коп.	Рубли.	Коп.	Рубли.	Коп.
<i>Ожидалось къ поступленію:</i>						
а) Недвижимокъ прежнихъ лѣтъ . . .	37.745	7 ³ / ₄	—	—	37.745	7 ³ / ₄
б) Оклада 1889 года	48 023	92 ¹ / ₂	—	—	48.023	92 ¹ / ₂
Итого	85.769	1 ¹ / ₄	—	—	85 769	1 ¹ / ₄
<i>Въ 1889 году поступило:</i>						
а) Страховаго сбора:						
Недвижимокъ	14 097	90 ¹ / ₂	—	—	14.097	90 ¹ / ₂
Оклада	30 693	11 ¹ / ₂	10.837	98	41.531	9 ¹ / ₂
б) % на запасный капиталъ	11.627	85	2.789	75	14.417	60
в) Капиталъ по % бумагамъ, вышедшимъ въ тиражъ	2.900	—	500	—	3.400	—
г) Въ возвратъ авансовъ, ассигнованныхъ къ расходу	111	20	—	—	111	20
д) Поступило заимообразно изъ суммъ добровольнаго земскаго страхованія	9.742	28	—	—	9.742	28
е) Казенной пошлыны	—	—	1.111	30	1.111	30
ж) Гербоваго сбора	—	—	242	35	242	35
з) Пересылочныхъ	—	—	46	53 ¹ / ₂	46	53 ¹ / ₂
и) Куплено % бумагъ по нарицательной стоимости	—	—	14 000	—	14.000	—
Итого	69.172	35	29.527	91 ¹ / ₂	98.700	26 ¹ / ₂
<i>Израсходовано:</i>						
а) Выдано вознагражденія за пожарные убытки	55.465	67	3 239	8	58.704	75
б) Расходъ по администраціи и производству	12 302	20	2.610	55	14.912	75
в) Уплачено отдѣленію государственнаго банка и казначействамъ за храненіе % бумагъ	265	11	46	80	311	91
г) Уплачено за купонные листы на срови къ % бумагамъ	27	—	5	55	32	55
д) На пересылку корреспонденціи	553	55	50	94	604	49
е) Внесено казенныхъ пошлинъ и сбора за % бумаги	507	74	1.255	16	1.762	90
ж) Выдано пособій обществамъ и частнымъ лицамъ	679	47	—	—	679	47
з) % бумаги, вышедшія въ тиражъ	2.900	—	—	—	2.900	—
и) На покупку % бумагъ	—	—	12.920	63	10.920	63
и) Позаимствовано въ обязательное страхованіе	—	—	9.742	28	9.742	28
к) На покупку гербовыхъ марокъ	—	—	232	40	232	40
л) Возвращено страхователямъ	—	—	41	15	41	15
Итого	72.700	74	30.144	54	102.845	28
<i>Къ 1890 году состояло налицо:</i>						
а) Наличными деньгами	—	—	34.673	47 ¹ / ₄	34 673	47 ¹ / ₄
б) Процентными бумагами	199 700	—	64 500	—	264 200	—
Итого	199.700	—	99.173	47 ¹ / ₄	298.873	47 ¹ / ₄

Результаты городского взаимного страхования. Взаимное городское страхование строений отъ огня введено въ г. Херсонѣ въ 1881 г. и въ г. Елисаветградѣ въ 1882 году. Результаты дѣятельности его за 1888 и 1889 годы представляются въ слѣдующемъ видѣ:

	Въ г. Херсонѣ.		Въ г. Елисаветградѣ.	
	Въ 1889 г.	Въ 1888 г.	Въ 1889 г.	Въ 1888 г.
Принято на страхъ строений . . .	609	522	3391	3327
Страховая сумма	1.053.250 р.	1.025.924 р.	3.977.404 р.	3.946.502 р.
Получено страховой преміи . . .	4.216 р. 47 к.	4.761 р. 61 к.	15.108 р. 73 к.	14 895 р. 70 к.
Сгорѣло застрахованныхъ строений .	1	7	1	4
Выдано за пожарные убытки . . .	100 р.	450 р. 60 к.	327 р.	562 р.
Расходъ по администраціи и управленію	2 639 р. 71 к.	2.472 р. 87 к.	2.281 р. 81 к.	2.870 р. 45 к.
Къ началу года оставалось запаснаго капитала	35.070 р.	32.444 р. 46 к.	87.440 р. 69 к.	71.487 р. 42 к.



IV. Народное здравіе и общественное призрѣніе.

а) Врачебная часть.

Медицинская организация вообще. Медицинскій персоналъ губерніи, кромѣ г. г. Одессы и Николаева и военнаго вѣдомства, въ 1889 году состоялъ изъ 150 врачей, 244 фельдшеровъ, 80 акушеровъ и 8 оспопрививателей, въ томъ числѣ:

Находилось:				
	Врачей.	Фельдшеровъ.	Акушеровъ.	Оспопрививателей.
На правительственной службѣ	24	12	12	—
» земской службѣ	69	162	10	8
При одной городской (въ г. Елисаветградѣ) и одной еврейской больницахъ и при лечебницѣ для приходящихъ (въ г. Херсонѣ)	3	5	—	—
Вольнопрактикующихъ (въ томъ числѣ 7 женщинъ)	54	8	58	—
Сельскихъ	—	57	—	—
Итого	150	244	80	8

Находившіеся на правительственной службѣ медицинскіе чины распредѣлялись: 1 губернской врачевый инспекторъ, 1 его помощникъ, 6 уѣздныхъ врачей, 14 городскихъ, 1 врачъ при херсонскомъ тюремномъ замкѣ и 1 при елисаветградской гимназій, 1 старшая, 6 младшихъ и 5 городскихъ акушеровъ и 12 фельдшеровъ.

Земскій-же медицинскій персоналъ распредѣлялся:

	Врачей.	Фельдшеровъ.	Акушеровъ.	Оспопрививателей
При херсонскихъ богоугодныхъ заведеніяхъ	7	10	1	—
Въ уѣздахъ:				
Херсонскомъ	11	41	4	—
Александрійскомъ	8	27	—	—
Елисаветградскомъ	10	21	4	—
Ананьевскомъ	6	21	—	8
Одесскомъ	10	24	—	—
Тираспольскомъ	8	12	1	—
Кромѣ тою:				
Санитарнаго персонала	8	6	—	—
При губернскомъ земскомъ телятникѣ	1	—	—	—
Итого	69	162	10	8

Показанные выше земскіе врачи, кромѣ санитарныхъ, завѣдывали въ уѣздахъ больницами, пріемными покоями и участками.

Въ отчетномъ году въ губерніи находились слѣдующія лечебныя заведенія:

Въ г. Херсонѣ — губернская больница (при богоугодныхъ заведеніяхъ) съ хроническимъ отдѣленіемъ, лечебница для нервныхъ и душевныхъ больныхъ (домъ умалишенныхъ) съ хроническимъ отдѣленіемъ; больницы: при исправительномъ № 2 отдѣленіи, тюремная, при мужской гимназій, еврейская (съ богадѣльней на 16 человекъ обоого пола), лечебница для приходящихъ и постоянный мѣстный военный лазаретъ.

Въ херсонскомъ уѣздѣ — 10 земскихъ больницъ на 188 кроватей (въ г. Бериславѣ, въ кол. Большомъ-Нагартавѣ, въ м. м. Балацкомъ, Новомъ-Бугѣ, Новой-Одессѣ, Станиславѣ, Широкомъ и с. с. Качкаровкѣ, Архангельскомъ и Камянкѣ).

Въ *александрійскомъ уѣздѣ*—4 земскія больницы на 95 кроватей (въ гор. Александріи, Новогеоргіевскѣ и въ м. м. Братолюбовкѣ и Дмитровкѣ), и 3 приѣмныхъ покоя съ шестью кроватями. Кромѣ того, въ г. Александріи—тюремная больница.

Въ *ананьевскомъ уѣздѣ*—2 земскія больницы на 57 кроватей (въ гор. Ананьевѣ и м. Мостовомѣ), а также въ г. Ананьевѣ—тюремная больница.

Въ *елисаветградскомъ уѣздѣ*—4 земскія больницы на 120 кроватей (въ гор. Елисаветградѣ, Бобринцѣ, Вознесенскѣ и въ м. Добро-величковкѣ), и 6 приѣмныхъ покоевъ на 24 кровати (въ м. м. Малой-Вискѣ, Ново-Красномѣ, Еланцѣ, Ровномѣ, Сѣднєвкѣ и Новоархангельскѣ); всего 144 кровати. Кромѣ того, въ г. Елисаветградѣ—городская (на 50 кроватей) и тюремная больницы.

Въ *одесскомъ уѣздѣ*—4 земскія больницы (въ гор. Очаковѣ, Маякахъ, въ м. Севериновкѣ и Курисово-Покровскомѣ) и 4 приѣмныхъ покоя (въ сел. Грость-Либенталѣ, Ландау, Раснополѣ и Александровкѣ), всего на 76 кроватей.

Въ *тираспольскомъ уѣздѣ*—3 земскія больницы на 70 кроватей (въ гор. Тирасполѣ съ арестантскимъ отдѣленіемъ, Дубоссарахъ и въ м. Петровѣровкѣ), а также въ гор. Тирасполѣ—мѣстный военный лазаретъ.

Принимая во вниманіе, что населеніе губерніи (безъ городовъ Одессы и Николаева, а также и гор. Херсона, имѣющаго свой медицинскій персоналъ и лечебныя заведенія) исчисляется до 1.769.500 душъ обоюга пола и что площадь губерніи равняется приблизительно 61.740 квад. верстамъ,—распредѣленіе земскаго медицинскаго персонала (безъ врачей и фельдшеровъ богоугодныхъ заведеній и санитарныхъ) по отношенію къ народонаселенію и разстоянію представляется въ слѣдующемъ видѣ:

ПРИХОДИТСЯ:

	Жителей.	Квадрати версть.
Одинъ врачъ на	25.653	892
Одинъ фельдшеръ на	10.922	387
Одна акушерка на	176.950	5145

Кромѣ обезпеченія населенія возможностью пользоваться медицинскою помощью, земство озабочено устройствомъ санитарной организаціи, направленной къ опредѣленію условий и факторовъ, вредно дѣйствующихъ на здоровье населенія, къ выработкѣ мѣръ борьбы и къ устраненію найденныхъ вредныхъ моментовъ. Съ этой цѣлью, между прочимъ, на средства губернскаго земства содержится санитарный персоналъ въ лицѣ 8 санитарныхъ врачей (1 губернскаго, 6 уѣздныхъ и 1 для гор. Одессы) и губернской телятницѣ. Дѣятельность санитарнаго персонала урегулирована, до извѣстной степени, опредѣленной программой. Въ число главныхъ обязанностей, лежащихъ на санитарныхъ врачахъ, входитъ изученіе губерніи въ санитарномъ отношеніи, причѣмъ главнымъ подспорьемъ для этого изученія является для нихъ матеріалъ по заболѣваемости населенія, представляемый земско-медицинскимъ персоналомъ. Далѣе, санитарные врачи принимаютъ участіе въ борьбѣ съ эпидеміями, причѣмъ дѣятельность ихъ, главнымъ образомъ, направлена на выработку методовъ борьбы и опредѣленіе наиболѣе цѣлесообразныхъ и примѣнимыхъ средствъ борьбы. Непосредственное ихъ участіе въ борьбѣ ограничивается только тѣми случаями, когда существуетъ неотложная необходимость въ санитарныхъ врачахъ, какъ въ медицинской силѣ. Такъ какъ опредѣленіе санитар-

наго благополучія губерніи зиждется, главнымъ образомъ, на данныхъ о заболѣваемости населенія и такъ какъ санитарная организація губерніи находится въ прямой связи съ общей постановкой земской медицины, то послѣдняя привлекаетъ къ себѣ также особенное вниманіе санитарныхъ врачей. При распредѣленіи медицинскихъ участковъ въ уѣздахъ, устройствѣ лечебныхъ заведеній, при выборѣ системы подачи помощи населенію и тому подобныхъ случаяхъ земство пользуется совѣтами и указаніями санитарныхъ врачей, какъ лицъ, имѣющихъ свѣдѣнія объ общемъ ходѣ дѣла въ уѣздахъ. Изслѣдованіе губерніи въ санитарномъ отношеніи, продолжающееся систематически 3 года, дало въ настоящее время нѣкоторыя практическія указанія въ дѣлѣ изслѣдованія моментовъ, вредно дѣйствующихъ на здоровье населенія. Среди факторовъ, имѣющихъ серьезное санитарное значеніе въ губерніи, выдѣляются по своей роли эпидемія дифтерита и пришлые сельско-хозяйственные рабочіе.

Цифру приходящихъ рабочихъ можно опредѣлить, по даннымъ заболѣваемости, болѣе, чѣмъ въ 100.000 человекъ (ту-же цифру даютъ и статистическія свѣдѣнія); это пришлое населеніе оказывается страдающимъ слѣдующими заразными болѣзнями въ большей мѣрѣ, нежели коренное населеніе: сифилисомъ, туберкулёзомъ, сибирскою язвою, венерическими болѣзнями и трахомою въѣкъ. Кромѣ того, и другія заразныя болѣзни поражаютъ пришлое населеніе, напр., сыпной и брюшной тифъ, оспа и проч.

Въ виду того, что выяснено важное вліяніе на здоровье населенія дифтерита, которымъ даже измѣняется типъ помѣсячной смертности населенія, на это заболѣваніе обращено особенное вниманіе санитарнаго персонала. Такъ, ему поручено изслѣдованіе причинъ возникновенія дифтеритныхъ эпидемій и ихъ распространенія и изслѣдованіе на опытѣ того, какіе способы въ борьбѣ съ эпидеміями дифтерита оказываются наиболѣе полезными. Кромѣ этихъ работъ научно-практическаго характера, на санитарныхъ врачей возложена дѣятельность по прекращенію эпидемій дифтерита въ тѣхъ случаяхъ, когда наличнаго земско-медицинскаго персонала оказывается недостаточно. Съ этою цѣлью губернскимъ собраніемъ ассигновано на каждаго санитарнаго врача по 300 руб. и построено дѣтскаго бѣлья на 500 паръ. Дезинфекціонныя вещества и лекарства выдаются для этой цѣли санитарнымъ врачамъ уѣздными земствами.

Земская медицина.

Земскимъ медицинскимъ персоналомъ, за исключеніемъ персонала губернскаго земства, въ отчетномъ году оказано медицинское пособіе 265.106 больнымъ, которые распредѣлялись :

По уѣздамъ:		Стацио- нар- ныхъ.	Амбула- тор- ныхъ.	Итого.	Въ 1888 г.
Херсонскому		3471	105.168	108.639	89.645
Александрійскому		2374	40.545	42.919	82.237
Аваньевскому		499	14.412	14.911	48.352
Елисаветградскому		1666	58.920	60.586	40.090
Одесскому		933	25.793	26.726	23.434
Тираспольскому		983	10.342	11.325	8768
Итого		9926	255.180	265.106	292.526

Въ херсонской губернской земской больницѣ, имѣющей мужское и женское отдѣленія, въ теченіи 1889 года было слѣдующее движеніе больныхъ :

	Муж- чинъ.	Жен- щинъ.	Итого.
Къ 1-му января 1889 года состояло .	63	36	99
Въ теченіи 1889 года прибыло . .	1102	655	1757
— „ — „ выбыло . .	985	612	1.597
— „ — „ умерло . .	107	36	143
Къ 1-му января 1890 года оставалось	73	43	116

Въ числѣ прибывшихъ, выбывшихъ и умершихъ показано 44 человека, которые выбыли изъ больницы до истеченія сутокъ.

Кромѣ того, въ губернской больницѣ было оказано медицинское пособіе 10.013 приходящимъ больнымъ, въ томъ числѣ 4164 мужчинамъ, 3304 женщинамъ и 2545 дѣтямъ обоего пола.

Губернскимъ и уѣздными земствами было назначено на расходы по содержанію медицинской части въ губерніи 332.122 руб. 37 к., но дѣйствительно израсходовано въ теченіи года 312.312 р. 9 коп. (Въ 1888 году на медицинскую часть назначалось 350.655 руб. 77 коп., т.-е., болѣе на 18.533 руб. 40 коп. противъ отчетнаго 1889 года).

Суммы назначенія и произведеннаго расхода распредѣлялись :

	Назначено.		Израсходо- вано.		Назначалось въ 1888 году.	
	Рубли.	Коп.	Рубли.	Коп.	Рубли.	Коп.
<i>По уѣздамъ :</i>						
Херсонскому	62.713	12	69.776	23	57.842	54
Александрійскому	46.219	33	48.708	4	46.350	—
Ананьевскому	34.542	77	36.750	—	34.755	17
Елисаветградскому	55.010	35	54.399	39	51.170	46
Одесскому	44.100	—	44.100	—	38.370	—
Тираспольскому	30.509	—	27.669	38	31.484	—
<i>Кромѣ того :</i>						
На пособіе гор. Одессы	14.953	—	14.953	—	14.232	—
— содержаніе санитарныхъ врачей и фельдшеровъ въ губерніи	13.900	—	13.900	—	13.900	—
— устройство и исправленіе больницъ въ херсонскомъ уѣздѣ	—	—	—	—	28.727	72
— содержаніе телятника	1.800	—	2.056	5	—	—
— содержаніе губернской больницы и аптеки	28.374	80	31.613	7	33.823	88
Итого	332.122	37	343.925	16	350.655	77

(*) За исключеніемъ расходовъ, произведенныхъ за счетъ смѣты предъидущихъ годовъ.

б) *Богадѣльни и пріюты.*

І. ГУБЕРНСКАГО ЗЕМСТВА.

Общая организація земскаго призрѣнія.

Губернскому земству принадлежатъ слѣдующія заведенія общественнаго призрѣнія: а) лечебница для нервныхъ и душевныхъ больныхъ (домъ умалишенныхъ) съ хроническимъ отдѣленіемъ, въ г. Херсонѣ; б) богадѣльня въ м. Новоукраинкѣ (Павловскѣ), елисаветградскаго уѣзда; в) сиротскій домъ въ двухъ отдѣленіяхъ и г) домигъ для подкидышей, въ г. Херсонѣ.

На содержаніе этихъ учреждений, а также на другіе расходы по общественному призрѣнію и благотворительности на 1889 годъ губернскимъ земскимъ собраніемъ было ассигновано (за исключеніемъ 28.374 руб. 80 коп., показанныхъ выше на содержаніе губернской больницы и аптеки при ней) — 145.472 руб. 66 коп., но дѣйствительно израсходовано въ теченіи года 153.155 руб. 45 коп., а именно:

	Назначено.		Израсходовано.	
	Рубли.	Коп.	Рубли.	Коп.
<i>Предметы назначенія:</i>				
На содержаніе лечебницы для нервныхъ и душевныхъ больныхъ, съ хроническимъ отдѣленіемъ	63.851	28	62.711	15
— содержаніе сиротскаго дома	22.386	82	21.398	38
— „ подкидышей	11.884	—	19.347	60
— общіе расходы по богоугоднымъ заведеніямъ	19.732	65	21.936	90
— проведеніе водоснабженія въ зданія херсонскихъ богоугодныхъ заведеній	—	—	2.023	—
— ремонтъ зданій богоугодныхъ заведеній	8.503	4	8.951	22
— содержаніе новоукраинской богадѣльни и ремонтъ зданій этой богадѣльни	13.014	87	10.789	70
— пособія призрѣваемымъ, находящимся внѣ богадѣльни	3.000	—	2.897	50
— пособія бѣднѣйшимъ семействамъ	1.200	—	1.200	—
— содержаніе стипендіатки въ одесскомъ училищѣ глухонѣмыхъ	300	—	300	—
— пособія одесскому земству на призрѣніе	600	—	600	—
Николаевскому благотворительному обществу	1.000	—	1.000	—
Итого	145.472	66	153.155	45

Кромѣ того, выдано губернской управою изъ суммъ кружечнаго сбора пособій разнымъ лицамъ 746 руб., а въ 1888 году — 1014 руб.

Въ отчетномъ году производились работы по постройкѣ колоніи для душевныхъ и нервныхъ больныхъ на счетъ кредита, ассигнованнаго губернскимъ земскимъ собраніемъ въ 1887 году и въ 1889 году (на смѣту 1890 г.). Всего израсходовано на этотъ предметъ 43.528 р. 55 коп.

Домъ умалишенныхъ.

Лечебница для душевныхъ и нервныхъ больныхъ (домъ умалишенныхъ) хотя и помѣщается въ одной оградѣ съ губернской земской больницей, но находится въ совершенно отдѣльныхъ зданіяхъ и преобразована на новыхъ началахъ какъ въ медицинскомъ, такъ и въ хозяй-

ственномъ отношеніи, и при ней состоитъ четыре врача-психіатра. Въ отчетномъ году почти окончена постройка земледѣльской колоніи для душевныхъ и нервныхъ больныхъ, на 45 мужчинъ и 30 женщинъ, на участкѣ земли, приобрѣтенномъ губернскимъ земствомъ покупкою у графини Шуваловой и находящемся въ 7 верстахъ отъ гор. Херсона (на Веревиной балкѣ).

Движеніе больныхъ въ теченіи 1889 года въ лечебницѣ для нервныхъ и душевныхъ больныхъ, съ хроническимъ отдѣленіемъ, было слѣдующее :

	Мужчинъ.	Женщинъ.	Итого.
Къ 1 января 1889 года состояло . . .	181	131	312
Въ теченіи 1889 года прибыло . . .	154	82	236
— " — " выбыло . . .	92	43	135
— " — " умерло . . .	40	21	61
Къ 1 января 1890 года осталось . . .	203	149	352

Хроническое отдѣленіе при больницѣ.

Хроническое отдѣленіе при губернской земской больницѣ служитъ для помѣщенія неизлечимыхъ больныхъ, требующихъ призрѣнія. Такіе больные помѣщаются въ это отдѣленіе временно, до отправки ихъ въ богадѣльню или отдачи на попеченіе роднымъ или родственникамъ.

Движеніе больныхъ въ хроническомъ отдѣленіи въ теченіи 1889 года было слѣдующее :

	Мужчинъ.	Женщинъ.	Итого.
Къ 1 января 1889 года состояло . . .	5	1	6
Въ теченіи 1889 года прибыло . . .	11	5	16
— " — " выбыло . . .	8	2	10
— " — " умерло . . .	3	1	4
Къ 1 января 1890 года осталось . . .	5	3	8

Новоукраинская богадѣльня.

Богадѣльня эта, устроенная въ м. Новоукраинкѣ, елисаветградскаго уѣзда, на 120 кроватей для призрѣваемыхъ обоюго пола, помѣщается въ зданіи, приобрѣтенномъ губернскимъ земствомъ въ собственность отъ военнаго вѣдомства, и находится въ непосредственномъ завѣдываніи елисаветградской уѣздной земской управы.

Движеніе призрѣваемыхъ въ ней было слѣдующее :

	Мужчинъ.	Женщинъ.	Итого.
Къ 1 января 1889 года оставалось . . .	64	40	104
Въ теченіи 1889 года прибыло . . .	15	4	19
— " — " выбыло . . .	7	—	7
— " — " умерло . . .	12	5	17
Къ января 1890 года осталось . . .	60	39	99

Сиротскій домъ. Въ двухъ отдѣленіяхъ сиротскаго дома, мужескомъ и женскомъ, въ теченіи отчетнаго года призрѣвалось 72 мальчика и 38 дѣвочекъ, которые обучались :

	Мальчи- ковъ.	Дѣвочекъ.	ИТОГО.
Въ училищѣ при сиротскомъ домѣ	24	15	39
— городскомъ училищѣ	12	—	12
— мореходныхъ классахъ	1	—	1
— реальномъ училищѣ	3	—	3
— гимназіяхъ	10	1	11
— прогимназіяхъ	7	15	22
— фельдшерской школѣ	2	—	2
— ремесленной школѣ въ г. Николаевѣ	10	—	10
— " — въ г. Елисаветградѣ	1	—	1
— учительской семинаріи	2	—	2
— швейной мастерской	—	7	7
Итого	72	38	110

Домикъ для подкидышей. Въ существующей при херсонскихъ богоугодныхъ заведеніяхъ домикъ для подкидышей въ теченіи 1889 года прибыло 324 дѣтей обоого пола, что съ оставшимися къ 1 января 1889 года 389 дѣтьми составить 713 дѣтей, изъ нихъ: отдано на всегдашнее безъ пособія отъ земства попеченіе—114, умерло—221 и осталось на 1 января 1890 года на попеченіи земства—378 подкидышей. Поступающіе подкидыши для вскормленія отдаются на сторону, съ платою кормилицамъ по 4 рубъ въ мѣсяць за каждаго ребенка.

Общественныя учрежденія. Независимо отъ вышепоименованныхъ учрежденій для призрѣнія, содержимыхъ земствомъ,—въ губерніи находятся слѣдующія богадѣльни:

Въ г. Херсонѣ—при еврейской общественной больницѣ Въ богадѣльнѣ этой, устроенной на 16 кроватей для обоого пола и содержащей мѣстнымъ еврейскимъ обществомъ, въ теченіи 1889 года: прибыло 29 призрѣваемыхъ, вышло 28 и къ 1 января 1890 года осталось 17 (10 муж. и 7 женщ.).

Въ г. Елисаветградѣ—городская христіанская богадѣльня на 140 кроватей, содержащая городомъ, и еврейская на 60 кроватей, содержащая мѣстнымъ еврейскимъ обществомъ для своихъ единовѣрцевъ на суммы коробочнаго сбора и другіе источники, съ пособіемъ отъ города.

Движеніе призрѣваемыхъ въ этихъ богадѣльняхъ было:

	Въ городской.		Въ еврейской.	
	муж.	жен.	муж.	жен.
Къ 1-му января 1889 года оставалось	71	68	27	29
Въ теченіи 1889 года прибыло	36	25	11	14
— " — " вышло	17	10	7	5
— " — " умерло	14	12	5	6
Къ 1-му января 1890 года осталось	76	71	26	32

Въ г. Новогеоріевскѣ—учрежденная на добровольно пожертвованный капиталъ для призрѣнія бѣдныхъ и неспособныхъ къ труду стариковъ.

Въ сел. Гросъ-Либенталл—содержимая мѣстнымъ сельскимъ обществомъ на добровольныя пожертвованія и суммы, образовавшіяся отъ платы за призрѣвавшихся въ ней.

в) Эпидеміи и эпизоотіи.

Заразные болѣзни. По свѣдѣніямъ врачебнаго отдѣленія херсонскаго губернскаго правленія и земства, число больныхъ заразными болѣзнями, обратившихся въ теченіи отчетнаго года за врачебною помощію, было:

Названіе болѣзней.	Въ 1889 году.	Въ 1888 году.	
	Число боль- выхъ.	Число боль- ныхъ.	
Дифтеритъ	4062	7288	
Оспа	935	2302	
Кровавый поносъ	1858	2305	
Корь	998	1261	
Скарлатина	675	725	
Коклюшъ	2202	2741	
Тифъ	брюшной	3471	4264
	возвратный	49	156
	сыпной	81	281
Рожа	856	1151	
Итого	15.187	22.474	

Оспопрививаніе. Во всѣхъ уѣздахъ губерніи въ отчетномъ году оспопрививаніе производилось, преимущественно, фельдшерами и, отчасти, фельдшерицами-акушерками, подъ наблюденіемъ земскихъ врачей, а въ анаьевскомъ уѣздѣ, кромѣ того, — и особыми оспопрививателями, содержащими земствомъ въ числѣ 8 человекъ.

Въ теченіи отчетнаго года оспа была привита слѣдующему числу дѣтей:

По уѣздамъ:	Въ 1889 году.	Въ 1888 году.
Херсонскому	15.868	11.744
Александрійскому	14.939	12.019
Анаьевскому	9.051	6.354
Елисаветградскому	11.561	10.999
Одесскому	6.945	6.025
Тираспольскому	3.695	2.215
Итого	62.059	49.356

Оспопрививаніе производилось почти исключительно оспопрививательнымъ матеріаломъ, приготовляемымъ губернскимъ телятникомъ; только александрійскій уѣздъ, частью, пользовался детритомъ собственнаго уѣзднаго телятника.

По сравненію съ предшествовавшимъ годомъ, число прививокъ въ отчетномъ году въ губерніи увеличилось на 12 703. Такое увеличеніе числа прививокъ, должно полагать, находится, отчасти, въ связи съ открытіемъ въ началѣ 1889 года губернскаго телятника. Существованіе послѣдняго обезпечиваетъ земско-медицинскій персоналъ своевременной доставкой необходимаго количества доброкачественнаго матеріала и даетъ ему, такимъ образомъ, возможность поставить дѣло оспопрививанія на болѣе раціональныхъ началахъ.

Эпизоотіи.

Изъ наблюдавшихся въ 1889 году заразныхъ болѣзней на скотѣ только ящуръ и сибирская язва достигли значительнаго развитія и эпизоотическаго распространенія; остальные же болѣзни проявлялись единичными случаями и своевременнымъ принятіемъ нужныхъ мѣръ какъ предупредительныхъ, такъ и лечебныхъ, быстро прекращались.

Эпизоотія *ящура* въ теченіи 1889 года существовала во всѣхъ уѣздахъ херсонской губерніи. Продолжалась отъ предшествовавшаго года, эпизоотія достигла значительнаго распространенія въ южныхъ и юго-восточныхъ уѣздахъ, чему особенно способствовало постоянное передвиженіе скота. Болѣзнь протекала весьма доброкачественно: хотя число заболѣвшихъ ящуромъ животныхъ считалось десятками тысячъ, смертные случаи принадлежали къ рѣдкимъ явленіямъ. Сметность наблюдалась только въ осеннее и весеннее ненастное время года и лишь въ исключительныхъ случаяхъ достигала 0,5%. Въ общемъ, процентъ смертности колебался въ предѣлахъ отъ 0,05% до 0,09%.

Сибирская язва существовала въ отчетномъ году на лошадяхъ, крупномъ рогатомъ скотѣ, овцахъ и свиньяхъ во всѣхъ шести уѣздахъ губерніи, но только на овцахъ и крупномъ рогатомъ скотѣ (и то лишь въ отдѣльныхъ случаяхъ) она достигла эпизоотическаго развитія. Заболѣваемость и смертность овецъ отъ сибирской язвы въ теченіи 1889 года была довольно значительна. Количество павшихъ овецъ отъ названной болѣзни въ отчетный періодъ времени достигаетъ цифры отъ 5 до 6 тысячъ. Предохранительныя прививанія сибирской язвы овцамъ, по методу профессора Ценковскаго, производились въ отчетномъ году въ 3 экономіяхъ херсонскаго уѣзда и одной — тираспольскаго. Несравненно слабѣе протекала названная болѣзнь у крупнаго рогатаго скота, котораго въ теченіи года пало около 800 головъ.

Саж на лошадяхъ въ теченіи 1889 года былъ обнаруженъ въ 164 случаяхъ. Лошади найденныя сапными, частью убиты, частью пали во время содержанія ихъ въ карантинѣ. Карантинныя мѣры примѣнялись только въ случаѣ неполученія согласія владѣльцевъ лошадей на убіеніе сихъ послѣднихъ. Сапныя лошади были преимущественно обнаруживаемы ветеринарными врачами на ярмаркахъ и базарахъ въ городахъ и мѣстечкахъ, куда барышники обыкновенно направляютъ сомнительнаго достоинства лошадей для сбыта.

Бѣшенство. Случаи бѣшенства домашнихъ животныхъ наблюдались въ теченіи года въ 5 пунктахъ двухъ уѣздовъ. Заболѣвшія бѣшенствомъ животныя частью пали, частью были убиты. Болѣзнь развивалась вслѣдствіе укусовъ животныхъ бѣшенными собаками и волками.

Остальныя изъ эпизоотическихъ болѣзней проявлялись рѣдко, поражали, сравнительно, незначительное количество домашнихъ животныхъ и не причиняли убытковъ, особенно чувствительныхъ для скотоводства и скотопромышленности херсонской губерніи.

Съ введеніемъ закона 3 іюня 1879 года въ херсонской губерніи, заботы объ организаціи ветеринарной части возложены были на земство, которое и пригласило на службу ветеринарныхъ врачей для мѣропріятій по прекращенію чумы и другихъ эпизоотій. Организациа ветеринарной части дала безъ сомнѣнія благотворные результаты; не только чума рогатаго скота, такъ долго подрывавшая скотоводство и связанную съ нимъ промышленность губерніи, была скоро и окончательно искоренена, но и по отношенію къ другимъ заразнымъ болѣзнямъ, за этотъ короткій промежутокъ времени, сдѣлано было не мало. Распредѣленіе ветеринарнаго персонала въ губерніи давало возможность выяснять всякій случай массовыхъ заболѣваній животныхъ, всякій внезапный и подозрительный падежъ скота, вслѣдствіе чего, при каждомъ появленіи заразныхъ болѣзней, своевременно принимались мѣры, болѣзнь локализовалась и прекращалась мѣрами профилактики, ветеринарной полиціи или врачебными средствами, смотря по характеру болѣзни.

Въ 1889 году въ распоряженіи губернскаго начальства состояло:

1 старшій и 1 младшій губернскіе ветеринары. Кромѣ того, было по одному ветеринару и по одному ветеринарному фельдшеру на ското-прогонныхъ пунктахъ въ г. г. Елисаветградъ и Маякахъ.

На слѣжбѣ-же губернскаго и уѣздныхъ земствъ и городскихъ управъ состоитъ 24 ветеринарныхъ врача. Ветеринары распределены по губерніи, причемъ каждому изъ нихъ ввѣренъ для надзора опредѣленный участокъ.

г) Насильственныя и случайныя смерти.

(Прилагается вѣдомость № 7-й).

Всѣхъ жертвъ преступнаго насилія и несчастныхъ случаевъ смерти въ губерніи въ теченіи 1889 года было 742, въ томъ числѣ 561 мужчина и 181 женщина. Изъ нихъ самое большое число составляютъ жертвы случайной смерти—377 (276 мужчинъ и 101 женщина) и скоропостижно умершіе—166 (129 мужчинъ и 37 женщинъ); затѣмъ жертвы смертоубійства—106 (82 муж. и 24 жен.), въ томъ числѣ 24 дѣтоубійства; далѣе самоубійствъ—63 (52 муж. и 11 жен.) и, наконецъ, найдено 30 мертвыхъ тѣлъ (22 муж. и 8 жен.). Въ числѣ жертвъ случайной смерти было: 210 утонувшихъ, 64 задавленныхъ и упавшихъ съ высотъ, 49 умерло отъ разныхъ случайностей, 17 отъ угара, 15 убито молніей, 10 замерзло, 9 сгорѣло и убито на пожарахъ и 3 умерло отъ укушенія животныхъ; а изъ числа 166 скоропостижно умершихъ, смерть 94 послѣдовала отъ болѣзней, 44—отъ неизвѣстной причины и 28—отъ пьянства.



V. Народное образованіе.

Число учебных заведеній и учащихся.

По свѣдѣніямъ, сообщеннымъ начальствомъ учебныхъ заведеній министерства народнаго просвѣщенія и другихъ вѣдомствъ, въ губерніи, безъ г.г. Одессы и Николаева, въ 1149 учебныхъ заведеніяхъ къ 1-му января 1890 года состояло 56.656 учащихся, въ томъ числѣ 41.510 мужескаго и 15.146 женскаго пола. Въ предшествовавшемъ-же 1888 году въ 954 учебныхъ заведеніяхъ было учащихся 54.733 обоюго пола, изъ нихъ—40.880 мужескаго и 13.853 женскаго пола. Такимъ образомъ, въ отчетномъ году, сравнительно съ 1888 годомъ, число учебныхъ заведеній въ губерніи увеличилось на 195 и это увеличеніе всецѣло почти приходится на счетъ церковно-приходскихъ школъ, подвѣдомыхъ епархіальному училищному совѣту (на 131) и частью—еврейскихъ хедеровъ (на 50). Относительно послѣднихъ нельзя не остановиться на томъ, что хотя инспекторы народныхъ училищъ и показываютъ въ своихъ отчетахъ число хедеровъ и учащихся въ нихъ дѣтей, но свѣдѣнія эти не могутъ считаться безусловно точными, такъ какъ большею частью меламды, не имѣя постоянного жительства, переходятъ изъ одного города въ другой и не всегда въ содержимыхъ ими хедерахъ бываетъ положенное число учениковъ, т.-е., по 10 человекъ въ каждомъ хедерѣ.

Находившіяся въ губерніи въ 1889 году учебныя заведенія по категоріямъ и уѣздамъ распредѣлялись :

	Въ г. Херсонскомъ.	ВЪ УѢЗДАХЪ СЪ ГОРОДАМИ.					Итого.	Въ 1888 г.	
		Елисаветградскомъ.	Александрійскомъ.	Апаньевскомъ.	Одесскомъ.	Тираспольскомъ.			
Учебныя заведенія :									
Гимназіи мужескія	1	—	1	—	1	—	3	3	
„ женскія	1	—	1	—	—	—	2	2	
Прогимназіи мужескія	1	—	1	—	—	—	2	2	
„ женскія	1	—	2	1	1	—	5	5	
Реальныя училища	1	—	1	—	—	—	2	2	
Сельско-хозяйственное училище	1	—	—	—	—	—	1	1	
Криворогская сельско-хозяйственная школа	—	1	—	—	—	—	1	—	
Учительскія семинаріи	1	1	—	—	—	—	2	2	
Начальныя школы при нихъ	1	1	—	—	—	—	2	2	
Юнкерское кавалерійское училище	—	—	1	—	—	—	1	1	
Духовныя училища	1	—	1	—	—	—	2	2	
Мореходныя классы	1	1	—	—	—	—	2	2	
Фельдшерская школа	1	—	—	—	—	—	1	1	
Школа при спиротскомъ домѣ	1	—	—	—	—	—	1	1	
Дѣтскіе пріюты	1	—	2	—	—	—	3	2	
Желѣзно-дорожное 2-хъ классн. училище	—	—	—	—	1	—	1	1	
Городскія училища (по закону 1872 г.)	1	—	2	—	—	2	5	5	
Уѣздныя училища	—	—	—	1	—	1	2	2	
Городскія приходскія двухъ-классныя	—	1	1	2	—	1	5	6	
„ „ одно-	1	—	—	1	—	1	3	6	
„ „ начальныя школы	7	1	11	2	2	5	34	30	
Частное училище 1-го разряда	—	—	1	—	—	—	1	1	
„ „ 2-го „	—	—	—	—	—	1	1	—	
Частныя училища 3-го „	4	—	5	1	—	—	10	10	
Школы при церквахъ иностранныхъ исповѣданій	2	—	—	—	—	—	2	3	
Сельскія школы :									
Министерства народнаго просвѣщенія	—	5	1	2	2	1	3	14	14
Земскія и общественныя	—	17	2	4	4	—	11	38	38
Церковно-приходскія школы	—	54	64	50	43	41	25	277	268
Нѣмецкія центральныя	—	92	108	63	54	44	40	401	270
„ сельскія	—	—	—	—	—	3	—	3	3
Еврейскія казенныя 3-го разряда	—	51	3	—	2	48	20	124	119
„ „ талмудъ торы“	—	—	2	—	—	—	—	2	2
„ частныя 3-го разряда	3	—	2	—	—	—	—	5	5
„ хедеры	7	2	8	2	1	1	3	24	26
„ сельскія	29	22	42	22	13	—	25	153	103
Караимская общественная школа	—	13	—	—	—	—	—	13	13
Караимская общественная школа	1	—	—	—	—	—	—	1	1
Итого	68	262	262	151	124	146	136	1149	954

Число учащихся въ учебныхъ заведеніяхъ, означенныхъ въ предъидущей таблицѣ, къ 1 января 1890 года состояло:

	Число учебныхъ заведеній.		Въ городахъ		Въ уѣздахъ		Число учебныхъ заведеній.		Всего въ губерніи.	
	Муж.	Жен.	Муж.	Жен.	Муж.	Жен.	Муж.	Жен.	Муж.	Жен.
Учащихся :										
Въ гимназіяхъ мужскихъ	3	662	—	—	—	—	3	662	—	—
— „ женскихъ	2	—	634	—	—	—	2	—	634	—
— прогимназіяхъ мужскихъ	2	158	—	—	—	—	2	158	—	—
— „ женскихъ	5	—	553	—	—	—	5	—	553	—
— реальныхъ училищахъ	2	344	—	—	—	—	2	344	—	—
— сельско-хозяйственномъ училищѣ	1	93	—	—	—	—	1	93	—	—
— криворогской сельско-хоз. школѣ	—	—	—	1	11	—	1	11	—	—
— учительскихъ семинаріяхъ	1	83	—	1	56	—	2	139	—	—
— начальныхъ при нихъ школахъ	1	57	—	1	42	3	2	99	3	—
— юнкерскомъ кавалер. училищѣ	1	272	—	—	—	—	1	272	—	—
— духовныхъ училищахъ	2	261	—	—	—	—	2	261	—	—
— мореходныхъ классахъ	2	87	—	—	—	—	2	87	—	—
— фельдшерской школѣ	1	82	—	—	—	—	1	82	—	—
— дѣтскихъ пріютахъ	3	199	99	—	—	—	3	199	99	—
— школѣ при сиротскомъ домѣ	1	23	—	—	—	—	1	23	—	—
— желѣзно-дорожи 2-хъ клас. училищѣ	—	—	—	1	84	48	1	84	48	—
— городскихъ училищахъ (по закону 1872 года)	5	584	—	—	—	—	5	584	—	—
— уѣздныхъ училищахъ	2	157	—	—	—	—	2	157	—	—
— городскихъ приходскихъ 2-хъ клас.	5	391	230	—	—	—	5	391	230	—
— „ — 1-но „	3	490	56	—	—	—	3	490	56	—
— „ начальныхъ школахъ	34	1.726	1.030	—	—	—	34	1.726	1.030	—
— частныхъ училищахъ 1-го разряда	1	—	62	—	—	—	1	—	62	—
— „ — 2-го „	1	22	—	—	—	—	1	22	—	—
— „ — 3-го „	10	182	154	—	—	—	10	182	154	—
— школахъ при церквахъ иностранныхъ исповѣданій	2	13	16	—	—	—	2	13	16	—
— сельскихъ министерства { 2-хъ клас.	—	—	—	14	1.396	253	14	1.396	253	—
— „ вародн. просвѣщ. { 1-но „	—	—	—	38	2.219	282	38	2.219	282	—
— „ земскихъ и общественныхъ	—	—	—	277	14.015	3.091	277	14.015	3.091	—
— церковно-приходскихъ	—	—	—	401	8.875	1.914	401	8.875	1.914	—
— нѣмецкихъ центральныхъ	—	—	—	3	1.399	1.126	3	1.399	1.126	—
— „ сельскихъ	—	—	—	124	4.707	4.614	124	4.707	4.614	—
— еврейскихъ казенныхъ 3-го разряда	—	—	—	2	210	10	2	210	10	—
— „ „талмудъ-торы“	3	163	—	2	308	—	5	471	—	—
— „ хедерахъ	29	290	—	124	1.130	110	153	1.420	110	—
— „ частныхъ 3-го разряда	7	101	72	17	227	370	27	328	442	—
— „ сельскихъ	—	—	—	18	365	419	18	365	419	—
— караимской школѣ	1	26	—	—	—	—	1	26	—	—
Итого	130	6.466	2.906	1019	35.044	12.240	1149	41.510	15.146	56.656
Въ 1888 году было	226	7.537	3.260	728	33.343	10.593	954	40.880	13.853	

Отношеніе числа всѣхъ учащихся (56.656) къ общей цифрѣ всего населенія губерніи (1.812.423 человекъ обоого пола) въ 1889 году составляло 3,12‰; отдѣльно-же по поламъ, отношеніе учащихся мальчиковъ (41.510) къ мужескому населенію губерніи (911.852) — 4,55‰, а учащихся дѣвочекъ (15.146) къ женскому населенію (900.571) — 1,68‰.

По исповѣданіямъ, учащіеся распредѣлялись:

Христіанъ	37.590	муж.	13.294	жен.
Евреевъ и караимовъ	3.786	„	1.716	„
Магометанъ	9	„	—	„
Другихъ нехристіанскихъ исповѣданій	125	„	136	„
Всего	41.510	муж.	15.146	жен.

По сословіямъ, въ числѣ учащихся было дѣтей:

Дворянъ и чиновниковъ	956 муж.	550 жен.
Духовнаго званія	455 "	186 "
Военнаго сословія	156 "	89 "
Городскихъ сословій	7.626 "	3.093 "
Сельскихъ сословій	32.230 "	11.167 "
Иностранно-подданныхъ	87 "	61 "
Итого	41.510 муж.	15.146 жен.

Окончившіе курсъ и выбывшіе изъ учебныхъ заведеній въ теченіи 1889 года получили, по отбытію воинской повинности, льготу: II разряда—110, III разряда—196 и IV разряда—779 человекъ.

Участіе земства въ народное образованіе въ 1889 году земствомъ было ассигновано: **94.883 р. 17 к.**

У п ь з д н ы м и :

Херсонскимъ	44.670 р. — к.
Александрійскимъ	29 887 " — "
Анапьевскимъ	28.365 " — "
Елисаветградскимъ	61.984 " — "
Одесскимъ	25 390 " — "
Тираспольскимъ	9.164 " — "
Итого	294.343 р. 17 к.

Болѣе на 3583 р. 65 к. противъ 1888 года, въ которомъ на этотъ предметъ назначалось—290.759 руб. 52 коп., въ томъ числѣ губернскимъ—96.542 руб. 52 коп.

Сумма назначенія губернскаго земства (94.883 руб. 17 коп.) распредѣлялась:

На содержаніе:

- а) Земскаго сельско-хозяйственнаго училища
- б) Фельдшерской школы
- в) Женскихъ педагогическихъ классовъ
- г) Метеорологической станціи въ г. Елисаветградѣ

На пособія:

- а) Женскимъ гимназіямъ, прогимназіямъ, елисаветградскому реальному училищу, ремесленно-грамотному училищу, мореходнымъ классамъ, обществу изящныхъ искусствъ въ Одессѣ и училищу глухонѣмыхъ
- б) Окончившимъ курсъ въ учительскихъ семинаріяхъ и педагогическихъ классахъ до полученія учительскихъ мѣстъ.
- в) Недостаточнымъ сельскимъ обществамъ на открытіе школъ
- На стипендіи* въ разныхъ учебныхъ заведеніяхъ и на воспитаніе дѣтей разныхъ лицъ

Ассигновано.		Израсходовано.	
Руб.	Коп.	Руб.	Коп.
42.396	—	45.776	61
12.197	17	12.294	82
1.250	—	1.250	—
600	—	600	—
9.300	—	9.300	—
540	—	277	50
12.000	—	6.425	71
6.300	—	5.404	50

	Ассигновано.		Израсходовано.	
	Руб.	Коп.	Руб.	Коп.
<i>На устройство ремесленныхъ отдѣленій при сельскихъ народныхъ школахъ и на содержаніе стипендіатовъ въ ремесленныхъ заведеніяхъ</i>	3.000	—	2.606	66
<i>На устройство народныхъ чтеній духовно-религіознаго содержанія</i>	300	—	300	—
<i>На наряды лучшимъ учителямъ народныхъ школъ</i>	7.000	—	4.644	56
Итого	94.883	17	88.880	36



VI. Крестьянское дѣло.

Выкупъ крестьянскихъ земель.

Въ херсонской губерніи къ 1 января 1889 года оставалось 7 помѣщичьихъ имѣній, по которымъ неутверждены окончательно выкупные акты. Въ теченіи 1889 г. губернскимъ по крестьянскимъ дѣламъ присутствіемъ утверждены и представлены на окончательное разрѣшеніе въ главное выкупное учрежденіе выкупные акты по 3 имѣніямъ елисаветградскаго и тираспольскаго уѣздовъ, въ коихъ крестьянамъ, въ числѣ 73 душъ, предоставлено въ надѣль 312½ дес. Выкупные акты эти утверждены главнымъ выкупнымъ учрежденіемъ въ 1889 г. и помѣщикамъ тѣхъ имѣній разрѣшены выкупныя ссуды въ суммѣ 9490 руб. Затѣмъ осталось къ 1-му января 1890 года 4 имѣнія, а именно:

	Число имѣній.	Число душъ.	Надѣль земли въ десятин.	Сумма выкупной ссуды.	
				Рубли.	Коп.
<i>По уездамъ:</i>					
Елисаветградскому . . .	1	9	31,5	1170	—
Александрійскому . . .	1	14	49	1820	—
Тираспольскому . . .	1	6	30	780	—
Ананьевскому . . .	1	67	167,5	5685	69
Итого . . .	4	96	278	9455	69

Мѣры правительства къ улучшенію быта земледѣльческаго населенія.

На основаніи закона 9 ноября 1884 года, распредѣлено въ 1889 г. между сельскими обществами херсонской губерніи въ аренду казенной земли, безъ торговъ:

	Число обществъ, получившихъ аренду.	Число мужескаго пола душъ.	У нихъ десятинъ надѣльной земли.	Распредѣлено въ аренду десятинъ казенной земли.	Средняя арендная плата за десятину въ рубляхъ.
<i>По уездамъ:</i>					
Херсонскому . . .	25	12.909	41535 д.	11326 д.	4,32
Александрійскому . . .	5	4.242	1481 с.	440 с.	3,75
			13236 д.	1738 д.	
Елисаветградскому . . .	16	9.250	1440 с.	2364 с.	5,25
			24834 д.	5447 д.	
Тираспольскому . . .	5	6.985	70 с.	1288 с.	4,50
			32172 д.	2370 д.	
Ананьевскому . . .	2	210	1920 с.	1200 с.	5
			524 д.	764 д.	
Итого . . .	53	33.596	112303 д. 111 с.	21648 д. 252 с.	4,36

На основаніи Высочайше утвержденнаго 10 іюля 1881 года и 17 февраля 1884 года положенія комитета министровъ, разрѣшено въ 1889 году водворить въ губерніи на казенныхъ участкахъ 94 безземельныхъ семейства разнаго званія людей, въ составѣ 307 наличныхъ мужескаго пола душъ; дальнѣйшій-же отводъ казенныхъ участковъ для новыхъ безземельныхъ лицъ въ херсонской губерніи прекращенъ, по недостатку казенной земли. Кромѣ того, разрѣшено переселиться изъ херсонской губерніи безземельнымъ лицамъ этой губерніи въ самарскую губернію 1142 семействамъ, имѣющимъ 3404 души мужескаго пола.

Причисленіе и отчисленіе крестьянскихъ сословій.

Въ 1889 году казенною палатою перечислено: а) изъ другихъ губерній въ херсонскую, къ сельскимъ обществамъ разныхъ наименованій—755 человекъ, въ томъ числѣ: купцовъ—158, мѣщанъ—551 и крестьянъ—46 и б) изъ херсонской въ другія губерніи—255 человекъ, въ томъ числѣ: купцовъ—11, мѣщанъ—154, крестьянъ—79, поселянъ-собственниковъ—5 и евреевъ-земледѣльцевъ—6.

Затѣмъ, свѣдѣнія о числѣ лицъ, причисленныхъ къ сельскимъ обществамъ губерніи и удаленныхъ изъ обществъ въ 1889 году, а также объ удаленныхъ отъ должностей должностныхъ лицахъ волостнаго и сельскаго правленій, по уѣздамъ, приводятся въ слѣдующей таблицѣ:

ПО УѢЗДАМЪ:		Херсонско- му.	Александрій- скому.	Елисавет- градскому.	Анапьев- скому.	Одесскому.	Тирасполь- скому.	ИТОГО.
Причислено крестьянъ:								
Къ сельскимъ обществамъ, съ правомъ на надѣлы землею		14	28	622	18	6	—	688
Къ волостямъ и обществамъ, безъ надѣла земли		29	18	5	349	54	55	510
Надвлены землею изъ казенныхъ участковъ		2621	2076	—	—	—	—	4697
Удалено изъ обществъ:								
По общественнымъ приговорамъ за порочное поведеніе		—	6	7	—	—	—	13
Непринято обществами въ свою среду по стытіи наказанія по судебнымъ приговорамъ		2	9	3	6	1	2	23
Удалено отъ должностей:								
Безъ преданія суду:								
Волостныхъ старшинъ		1	3	6	1	—	—	11
Сельскихъ старостъ		4	25	10	—	4	4	47
Волостныхъ и сельскихъ писарей		12	11	5	2	3	1	34
Съ преданіемъ суду:								
Волостныхъ старшинъ		—	1	2	—	—	6	9
Сельскихъ старостъ		—	1	12	—	—	—	13
Писарей		2	—	7	—	1	18	28

Въ отчетномъ году 8 сельскихъ обществъ заградовской волости, херсонскаго уѣзда, раздѣлили на подворные участки свои надѣлы.



О посѣвахъ и урожаѣ хлѣбовъ и растеній въ Херсонской губерніи

за 1889 годъ.

О ФАБРИКАХЪ И ЗАВОДАХЪ

въ Херсонской губерніи за 1889 годъ.

Заводы и фабрики	Губ. г. Херсонъ.			Г. Бериславъ.			Уѣздъ Херсонскій.			Г. Александрія.			Г. Новогеоргиевскъ.			Уѣздъ Александрійскій.			Г. Ананьевъ.			Уѣздъ Ананьевскій.				
	Число фабрикъ и заводовъ	Сумма производ-ства	Число рабочихъ	Число фабрикъ и заводовъ	Сумма производ-ства	Число рабочихъ	Число фабрикъ и заводовъ	Сумма производ-ства	Число рабочихъ	Число фабрикъ и заводовъ	Сумма производ-ства	Число рабочихъ	Число фабрикъ и заводовъ	Сумма производ-ства	Число рабочихъ	Число фабрикъ и заводовъ	Сумма производ-ства	Число рабочихъ	Число фабрикъ и заводовъ	Сумма производ-ства	Число рабочихъ	Число фабрикъ и заводовъ	Сумма производ-ства	Число рабочихъ		
I. ОБДѢЛЫВАЮЩІЕ ЖИВОТНЫЕ ПРОДУКТЫ:																										
а) Сало, воскъ	1) Салотопенные	5	30000	17	—	—	—	—	—	—	—	—	—	—	—	—	—	—	—	—	—	—	—	—	—	
	2) Свѣчнотопильные	1	12000	2	1	310	1	—	—	—	—	—	—	—	—	—	—	—	—	—	—	—	—	—	—	
	3) Восковсвѣчные	3	4500	3	—	—	—	—	—	—	—	—	—	—	—	—	—	—	—	—	—	—	—	—	—	—
	4) Мыловаренные	2	45390	6	—	—	—	—	—	2	1500	—	—	—	—	—	—	—	—	—	—	—	—	—	—	—
	б) Кости, ножи	5) Костеобжигательные	2	4000	4	—	—	—	—	—	—	—	1	600	2	—	—	—	—	—	—	—	—	—	—	—
		6) Кожевенные	1	100	1	—	—	—	—	—	—	—	3	55000	30	—	—	—	—	—	—	—	—	—	—	—
	в) Шерсть.	7) Шерстотопильные	4	369000	555	—	—	—	—	—	—	—	—	—	—	—	—	—	—	—	—	—	—	—	—	—
Итого, Отдѣлъ I		18	464960	585	1	310	1	3	1700	—	—	—	—	—	—	—	—	—	—	—	—	—	—	—	—	
II. ОБДѢЛЫВАЮЩІЕ РАСТИТЕЛЬНЫЕ ПРОДУКТЫ.																										
а) Напитки.	1) Винокурные заводы	—	—	—	—	—	—	—	—	—	—	1	17000	12	7	192500	126	—	—	—	—	—	—	—	—	
	2) Пивоваренные	2	54276	11	—	—	—	—	1	3000	—	—	—	—	—	—	—	—	—	—	—	—	—	—	—	
	3) Медоваренные	—	—	—	—	—	—	—	—	—	—	—	—	—	—	—	—	—	—	—	—	—	—	—	—	
	4) Уксусные, водочные и фруктоводочные.	1	450	1	—	—	—	—	—	—	—	—	—	—	—	—	—	—	—	—	—	—	—	—	—	
	5) Фруктовыхъ и шипучихъ водъ	2	8600	5	1	260	1	—	—	—	—	—	—	—	—	—	—	—	3	680	3	2	1000	4	—	
б) Табакъ.	6) Табачныя фабрики	3	158721	101	—	—	—	—	—	—	—	—	—	—	—	—	—	—	—	—	—	—	—	—	—	
в) Во- локна	7) Ватныя	1	4282	2	—	—	—	—	—	—	—	—	—	—	—	—	—	—	—	—	—	—	—	—	—	
	8) Писчебумажныя	—	—	—	—	—	—	—	—	—	—	—	—	—	—	—	—	—	—	—	—	—	—	—	—	
г) Муч- ные про- дукты	9) Макароны	—	—	—	—	—	—	—	—	—	—	—	—	—	—	—	—	—	—	—	—	—	—	—	—	
	10) Прянично-конфектныя	1	4800	6	—	—	—	—	—	—	—	—	—	—	—	—	—	—	—	—	—	—	—	—	—	
д) Зерна.	11) Маслосеяныя	—	—	—	—	—	—	19	1110	31	—	—	—	—	77	6000	104	2	500	2	10	3750	18	—	—	
	12) Паровыя мельницы и крупчатки	5	337100	38	1	700	1	12	19190	42	2	250000	30	—	5	37600	29	2	5400	4	3	9200	12	—		
	13) Мельницы водяныя	—	—	—	—	—	—	—	12	10540	31	—	—	1	5000	8	51	17300	64	—	—	9	203250	48		
	14) » конныя	8	81015	23	1	600	3	49	29770	70	5	50000	17	—	—	13	3350	30	1	1875	2	2	300	3		
е) Лѣсъ.	15) Паровыя лѣсопилены	6	130250	443	—	—	—	—	—	—	—	2	45000	20	—	—	—	—	—	—	—	—	—	—	—	
Итого, Отдѣлъ II		29	779494	630	3	1560	5	93	63520	178	9	303000	51	6	70000	46	154	257750	356	8	8455	11	27	317500	125	
III. ОБДѢЛЫВАЮЩІЕ МИНЕРАЛЬНЫЕ ПРОДУКТЫ:																										
а) Глины	1) Кирпичные	3	750	5	—	—	—	8	8870	86	4	5000	15	4	1600	5	5	4800	35	2	450	2	—	—	—	
	2) Гончарные	6	1000	6	—	—	—	5	550	5	—	—	—	6	2300	20	7	2450	30	—	—	—	7	550	7	
	3) Черепичные	1	1000	7	—	—	—	4	2200	25	—	—	—	—	—	—	—	—	—	—	—	—	—	—	—	
б) Чугунъ.	4) Чугуннолитейные	—	—	—	—	—	—	—	—	—	—	—	—	—	—	—	—	—	—	—	—	—	1	10000	21	
Итого, Отдѣлъ III		10	2750	18	—	—	—	17	11620	116	4	5000	15	10	3900	25	12	7250	65	2	450	2	3	10550	28	
IV. СМѢШАННЫХЪ ПРОИЗВОДСТВЪ																										
а) Мас- терскія	1) Мебельныя	12	5400	28	—	—	—	4	5500	13	—	—	—	3	1100	5	—	—	—	—	—	—	—	4	600	8
	2) Экипажныя	3	12600	41	—	—	—	53	8675	93	—	—	—	4	2700	17	2	600	6	—	—	—	—	—	—	—
б) Заводы.	3) Механическія и земледѣльческія машинныя	1	109700	223	—	—	—	5	9900	23	—	—	—	—	—	—	—	—	—	—	—	—	1	7000	12	
Итого, Отдѣлъ IV		16	127700	292	—	—	—	62	24075	129	—	—	—	7	3800	22	2	600	6	—	—	—	—	5	7600	20
Всего, фабрикъ и заводовъ		73	1374934	1528	4	1870	6	175	100915	428	15	316100	95	31	167800	167	168	265600	427	10	8905	13	40	335650	173	

Заводы и фабрики

	Г. Елисаветградъ			Г. Бобринець			Г. Вознесенскъ			Г. Новомиргородъ			Г. Ольвиополь			Уѣздъ Елисаветградскій			Г. Маяки		Г. Очаковъ		
	Число фабрикъ и заводовъ	Сумма производства	Число рабочихъ	Число фабрикъ и заводовъ	Сумма производства	Число рабочихъ	Число фабрикъ и заводовъ	Сумма производства	Число рабочихъ	Число фабрикъ и заводовъ	Сумма производства	Число рабочихъ	Число фабрикъ и заводовъ	Сумма производства	Число рабочихъ	Число фабрикъ и заводовъ	Сумма производства	Число рабочихъ	Число фабрикъ и заводовъ	Сумма производства	Число рабочихъ		
I. ОБДѢЛЫВАЮЩЕ ЖИВОТНЫЕ ПРОДУКТЫ:																							
а) Сало, воскъ б) Кости, ножи в) Шерсть.	1) Салотопенные	3	73865	70	—	—	—	1	25000	4	—	—	—	—	—	—	—	—	—	—	—		
	2) Свѣчосальные	3	4000	3	—	—	—	—	—	—	—	—	—	—	—	—	—	—	—	—	—		
	3) Воскосвѣчные	3	1020	3	—	—	—	—	—	—	—	—	—	—	—	—	—	—	—	—	—		
	4) Мыловаренные	2	26000	10	—	—	—	—	—	—	—	—	—	—	—	—	—	—	—	—	—		
	5) Костеожигательные	1	1600	3	—	—	—	—	—	—	—	—	—	—	—	—	—	—	—	—	—		
	6) Кожевенные	5	24200	19	2	700	2	—	—	—	—	—	1	200000	55	4	450	5	—	—	—	—	
	7) Шерстошуйные	—	—	555	—	—	—	—	—	—	—	—	—	—	—	—	—	—	—	—	—	—	
Итого, Отдѣлъ I		17	130685	108	2	700	2	1	25000	4	—	—	1	200000	55	4	450	5	—	—	—		
II. ОБДѢЛЫВАЮЩЕ РАСТИТЕЛЬНЫЕ ПРОДУКТЫ.																							
а) Напитки.	1) Винокуренные заводы	1	560000	25	—	—	—	—	—	1	80250	12	1	115340	14	5	1085000	74	—	—	—		
	2) Пивоваренные	2	122820	20	—	—	—	1	29120	6	1	21350	5	—	—	1	187210	20	—	—	—		
	3) Медоваренные	—	—	—	—	—	—	—	—	—	1	100	2	—	—	—	—	—	—	—	—		
	4) Уксусные, водочные и фруктоводочные.	2	232000	12	—	—	—	—	—	—	—	—	—	—	—	—	—	—	—	—	—		
	5) Фруктовыхъ и шипучихъ водъ	6	5520	12	—	—	—	1	1800	4	—	—	—	—	1	550	4	—	—	—	—		
б) Табакъ.	6) Табачныя фабрики	4	190000	86	—	—	—	—	—	1	5000	18	—	—	—	—	—	—	—	—	—		
в) Волокна	7) Ватныя	1	3000	4	1	500	1	—	—	—	—	—	—	—	—	—	—	—	—	—	—		
	8) Писчебумажныя	—	—	—	—	—	—	—	—	—	—	—	—	—	—	—	—	—	—	—	—		
г) Мучные продукты	9) Макароны	—	—	—	—	—	—	—	—	—	—	—	—	—	—	—	—	—	—	—	—		
	10) Прянично-конфетныя	2	8662	16	—	—	—	—	—	—	—	—	—	—	—	—	—	—	—	—	—		
д) Зерна.	11) Маслобойныя	1	308	1	—	—	—	—	—	—	—	—	—	—	62	10150	132	—	—	—	—		
	12) Паровыя мельницы и крупчатки	7	1203640	132	1	25000	8	—	—	—	—	—	—	8	28820	33	1	2000	3	1	25000		
	13) Мельницы водяныя	—	—	—	1	100	1	—	—	—	—	—	2	142000	29	158	137700	299	—	—	—		
е) Лѣсъ.	14) » конныя	4	1755	6	3	5500	7	3	3000	9	—	—	3	3250	6	28	17400	49	—	—	—		
	15) Паровыя лѣсопильныя	—	—	—	—	—	—	—	—	—	—	—	—	—	—	—	—	1	50000	25	—		
Итого, Отдѣлъ II		30	2327705	314	6	31100	17	5	33920	19	4	106700	32	6	260590	49	263	1466830	611	2	52000	28	
III. ОБДѢЛЫВАЮЩЕ МИНЕРАЛЬНЫЕ ПРОДУКТЫ:																							
а) Глины.	1) Кирпичныя	10	34820	97	—	—	—	—	—	1	1475	9	—	—	20	16600	87	—	—	—	1	46000	
	2) Гончарныя	—	—	—	2	350	2	—	—	—	—	—	3	2200	5	15	1310	18	—	—	—	—	
	3) Черепичныя	—	—	—	—	—	—	—	—	—	—	—	—	—	—	—	—	—	—	—	—	—	
б) Чугунъ.	4) Чугуннолитейныя	3	14300	34	1	5500	8	—	—	—	—	—	—	—	—	—	—	—	—	—	—	—	
Итого, Отдѣлъ III		13	49120	131	3	5850	10	—	—	—	1	1475	9	3	2200	5	35	17910	105	—	—	1	46000
IV. СМѢШАННЫХЪ ПРОИЗВОДСТВЪ																							
а) Мас-терскія	1) Мебельныя	1	639	7	4	2000	7	1	600	—	—	—	—	—	5	1000	12	—	—	—	—	—	
	2) Экипажныя	8	23446	61	—	—	—	1	1000	—	—	—	—	—	1	1200	4	—	—	—	—	—	
б) Заводы.	3) Механическія и земледѣльческія машины	1	190000	237	—	—	—	1	30000	1	—	—	—	—	1	140	1	—	—	—	—	—	
Итого, Отдѣлъ IV		10	214085	305	4	2000	7	3	31600	2	—	—	—	—	7	2340	17	—	—	—	—	—	
Всего, фабрикъ и заводовъ		70	2721595	858	15	39650	36	9	90520	4	5	108175	41	10	462790	109	309	1487530	738	2	52000	28	

О ДВИЖЕНИИ НАСЕЛЕНІЯ

въ Херсонской губерніи за 1889 годъ.

Въ какихъ мѣстностяхъ	Число браковъ	ЧИСЛО РОДИВШИХСЯ										ЧИСЛО УМЕРШИХЪ			Прибыль или убыль населенія	Наличное число душъ на 1-е января 1890 г.			Кромѣ того, войскъ
		ЗАКОННЫХЪ					НЕЗАКОННЫХЪ					ВСЕГО				м. п.	ж. п.	ИТОГО	
		м. п.	ж. п.	ИТОГО	м. п.	ж. п.	ИТОГО	м. п.	ж. п.	ИТОГО	м. п.	ж. п.	ИТОГО						
Города и посады:																			
Херсонскаго уѣзда.	Херсонъ	610	1186	1139	2325	207	193	400	1393	1332	2725	1046	741	1787	+933	31446	30378	61824	2614
	Бериславъ	142	324	290	614	11	11	22	335	301	636	178	159	337	+299	7608	4171	11779	—
	6-ть посадовъ	216	1092	977	1979	8	9	17	1010	986	1996	629	514	1143	+853	12932	13203	26135	—
Елисаветградскаго уѣзда	Елисаветградъ	489	1171	1105	2276	76	77	153	1247	1182	2429	787	614	1401	+1028	29542	28342	57884	1385
	Бобринець	160	365	318	683	9	3	12	374	321	695	141	140	281	+414	5264	5114	10378	—
	Вознесенскъ	127	424	342	766	13	17	30	437	359	796	251	164	415	+331	5912	6080	12022	1000
	Ольвиополь	53	163	134	297	7	6	13	170	140	310	82	69	151	+159	2862	2876	5738	—
Новомиргородъ	68	228	231	459	10	14	24	238	245	483	170	141	311	+172	3222	3400	6622	660	
Ананьевскаго уѣзда.	Ананьевъ	129	430	362	792	10	14	24	440	376	816	244	223	467	+349	6251	6622	12873	25
Одесскаго уѣзда.	Маяки	35	110	107	217	1	3	4	111	110	221	42	42	84	+137	2079	2176	4255	—
	Очаговъ	68	201	164	365	5	12	17	206	176	382	99	86	185	+197	3234	3581	6815	1263
	Овидіополь	33	133	144	277	2	3	5	135	147	282	54	29	83	+199	3322	3168	6490	—
Тираспольскаго уѣзда.	Тирасполь	191	448	378	826	10	8	18	458	386	844	247	202	449	+395	11087	10513	21600	2978
	Дубоссары	117	231	219	450	4	7	11	235	226	461	121	83	206	+255	5301	5159	10460	215
	Григоріополь	73	171	148	319	2	2	4	173	150	323	107	96	203	+120	3218	3260	6478	180
Александрійскаго уѣзда.	Александрія	157	335	330	665	15	12	27	350	342	692	272	263	535	+157	6557	5918	12475	418
	Новогеоргіевскъ	116	257	172	429	8	7	15	265	179	444	190	129	319	+125	4464	4523	8987	600
	П. Новая Прага	114	348	301	649	13	12	25	361	313	674	186	190	376	+298	3710	3680	7390	150
УѢЗДЫ (безъ городовъ и посадовъ)																			
1. Херсонскій	2977	9043	8622	17665	114	109	223	9157	8731	17888	4972	4659	9631	+8257	159967	157409	317376	120	
2. Ананьевскій	1856	5241	4915	10156	147	171	318	5388	5086	10474	2708	2474	5182	+5292	89422	87595	177017	16	
3. Тираспольскій	1584	4647	4420	9067	79	85	164	4726	4505	9231	2182	2009	4191	+5040	81936	81145	163081	456	
4. Елисаветградскій	4001	11901	11214	23115	288	289	577	12189	11503	23692	7170	6767	13937	+9755	201413	195522	396935	276	
5. Одесскій	1682	5226	4903	10129	127	123	250	5353	5026	10379	2231	2002	4233	+6146	73882	69230	143112	—	
6. Александрійскій	3275	9479	8909	18388	165	167	332	9644	9076	18720	5048	4676	9724	+8996	157191	167506	324697	32	
ИТОГО	Въ городахъ	2898	7527	6861	14358	411	410	821	7938	7271	15209	4846	3887	8733	+6476	148041	142164	290205	11488
	— уѣздахъ	15375	45537	42983	88520	920	914	1864	46457	43927	90384	24311	22587	46898	+43486	763811	758407	1522218	900
ВСЕГО ПО ГУБЕРНИИ		18273	53064	49844	102908	1331	1354	2685	54395	51198	105593	29157	26474	55631	+49962	911852	900571	1812423	12388

No.	Name	Age	Sex	Remarks
1	John Smith	25	M	...
2	Mary Jones	22	F	...
3	James Brown	30	M	...
4	Sarah White	28	F	...
5	Robert Black	35	M	...
6	Elizabeth Green	20	F	...
7	William Hall	40	M	...
8	Ann King	25	F	...
9	Thomas Lee	32	M	...
10	Jane Miller	27	F	...
11	George Taylor	38	M	...
12	Frances Adams	23	F	...
13	Charles Baker	45	M	...
14	Elizabeth Clark	21	F	...
15	Henry Evans	33	M	...
16	Margaret Foster	26	F	...
17	John Gibson	42	M	...
18	Sarah Harris	24	F	...
19	William Hunt	37	M	...
20	Ann Irving	29	F	...
21	Thomas Jackson	48	M	...
22	Jane Kelly	22	F	...
23	George Lambert	31	M	...
24	Elizabeth Little	20	F	...
25	Henry Moore	34	M	...
26	Margaret Nelson	27	F	...
27	John O'Brien	41	M	...
28	Sarah Parker	25	F	...
29	William Quinn	36	M	...
30	Ann Reed	23	F	...
31	Thomas Scott	43	M	...
32	Jane Stone	21	F	...
33	George Turner	32	M	...
34	Elizabeth Vance	28	F	...
35	Henry Ward	39	M	...
36	Margaret Wells	24	F	...
37	John White	44	M	...
38	Sarah Young	26	F	...
39	William Zane	35	M	...
40	Ann Bell	22	F	...

О ПОДАТЯХЪ И НЕДОИМКАХЪ

По Херсонской губерніи за 1889 годъ.

- а) О взысканіяхъ казенныхъ.
- б) » распредѣленіи недоимокъ.
- в) » губернскихъ земскихъ сборахъ.
- г) Объ уѣздныхъ земскихъ сборахъ.
- д) О сборѣ на истребленіе вредныхъ животныхъ и насѣ-
комыхъ.

Въ приложеніи: вѣдомости о доходахъ и расходахъ городовъ и посадовъ.

а) О ПОДАТЯХЪ И НЕДОИМКАХЪ ПО ПЕРСОНСКОЙ ГУБЕРНИИ ЗА 1889 ГОДЪ.

РОДЫ ПОДАТЕЙ.	СЛѢДОВАЛО ПОСТУПИТЬ.				ВНОВЬ ПРИЧИСЛЕНО.				ИСКЛЮЧЕНО.				ВЗЫСКАНО.				ОСТАЛОСЬ КЪ 1-му ЯНВАРЯ 1890 ГОДА.					
	Недоимокъ.		Оклада.		Недоимокъ.		Оклада.		едоимокъ.		Оклада.		Недоимокъ.		Оклада.		Недоимокъ.		Оклада.		ВСЕГО	
	Рубли.	Коп.	Рубли.	Коп.	Рубли.	Коп.	Рубли.	Коп.	Рубли.	Коп.	Рубли.	Коп.	Рубли.	Коп.	Рубли.	Коп.	Рубли.	Коп.	Рубли.	Коп.	Рубли.	Коп.
ПОДАТИ и ОКЛАДНЫЕ ПЛАТЕЖИ:																						
<i>1) Оброчная подать:</i>																						
1. Съ бывшихъ государственныхъ крестьянъ и вольныхъ матросовъ	10958	94	—	—	754	32	—	—	161	50	—	—	8669	47	—	—	2882	29	—	—	2882	29
2. Съ бывшихъ южныхъ поселянъ	51293	—	—	—	—	—	—	—	—	—	—	—	14570	27	—	—	36722	73	—	—	36722	73
3. Съ поселянъ собственниковъ, бывшихъ колонистовъ	7	29	—	—	—	—	—	—	—	—	—	—	—	—	—	—	7	29	—	—	7	29
4. Съ евреевъ земледѣльцевъ, живущихъ на казенныхъ земляхъ	2986	10	—	—	—	—	—	—	—	—	—	—	404	66	—	—	2581	44	—	—	2581	44
Итого оброчной подати	65245	33	—	—	754	32	—	—	161	50	—	—	23644	40	—	—	42193	75	—	—	42193	75
<i>2) Подушная подать:</i>																						
А.																						
1. Съ бывшихъ государственныхъ крестьянъ всѣхъ наименованій	1055	2	—	—	—	—	—	—	—	—	—	—	589	56	—	—	465	46	—	—	465	46
2. Съ бывшихъ южныхъ поселянъ	48588	21	—	—	2548	95	—	—	—	—	—	—	15932	85	—	—	35204	31	—	—	35204	31
3. Съ казенныхъ поселянъ, живущихъ на собственныхъ земляхъ	154	60	—	—	—	—	—	—	14	55	—	—	32	36	—	—	107	69	—	—	107	69
4. Съ крестьянъ собственниковъ, бывшихъ помѣщичьихъ	1503	90	—	—	7	52	—	—	78	96	—	—	137	8	—	—	1295	38	—	—	1295	38
5. Съ евреевъ земледѣльцевъ, живущихъ на казенныхъ земляхъ	1080	13	—	—	—	—	—	—	—	—	—	—	481	84	—	—	598	29	—	—	598	29
6. Съ евреевъ земледѣльцевъ, живущихъ на собственныхъ и владѣльческихъ земляхъ	1745	58	—	—	—	—	—	—	1717	71	—	—	27	87	—	—	—	—	—	—	—	—
7. Съ поселянъ собственниковъ, бывшихъ колонистовъ	4586	76	—	—	—	—	—	—	—	—	—	—	—	—	—	—	4586	76	—	—	4586	76
Съ нихъ-же общественнаго сбора, предназначеннаго прежде на содержание колониальныхъ управленій	424	40	—	—	—	—	—	—	—	—	—	—	—	—	—	—	424	40	—	—	424	40
Итого подушной подати	59138	60	—	—	2556	47	—	—	181	22	—	—	17201	56	—	—	42682	29	—	—	42682	29
Б.																						
<i>Подати разныхъ наименованій, взимаемая вмѣсто подушной и оброчной</i>																						
Сборъ съ евреевъ земледѣльцевъ	35	29	1041	18	—	—	—	—	—	—	2	95	1	80	881	67	33	49	156	56	190	5
<i>3) Государственный поземельный налогъ:</i>																						
1. Съ земель, вошедшихъ въ составъ крестьянскихъ надѣловъ	45028	88	170944	2	258	66	2	9	183	1	1011	21	35693	99	147159	70	9410	54	22776	8	32186	62
2. Съ земель, частныхъ землевладѣльцевъ какъ-то: помѣщиковъ, купцовъ и другихъ лицъ	83208	96	256592	88	2486	8	1041	9	1251	90	2106	81	57417	22	200704	17	27025	92	54822	99	81848	91
а) Пени за несвоевременный взносъ сего налога	7795	93	—	—	8202	45	—	—	27	86	—	—	7881	75	—	—	8088	77	—	—	8088	77
3. Съ земель, принадлежащихъ городамъ, посадамъ и мѣстечкамъ	297	15	17501	93	—	—	—	—	—	—	22	34	237	24	16963	64	59	91	515	95	575	86
Итого государственнаго поземельнаго налога	136330	92	445038	83	10947	19	1044	—	1462	77	3140	36	101230	20	364827	51	44585	14	78115	2	122700	16

Кромѣ того, поступило сверхъ оклада 1889 года 5 14

Кромѣ того, поступило сверхъ оклада 1889 года 555 87 и за другія губерніи 695 9

Кромѣ того, поступило сверхъ оклада 1889 года 1481 36 и за другія губерніи 26 80

Кромѣ того, поступило сверхъ оклада 1889 года 38 82

Кромѣ того, поступило сверхъ оклада 1889 года 2075 55 и за другія губерніи 721 89

РОДЫ ПОДАТЕЙ.	СЛѢДОВАЛО ПОСТУПИТЬ				ВНОВЬ ПРИЧИСЛЕНО.				ИСКЛЮЧЕНО.				ВЗЫСКАНО.				ОСТАЛОСЬ КЪ 1-му ЯНВАРЯ 1890 ГОДА.					
	Недоимокъ		Оклада.		Недоимокъ.		Оклада.		Недоимокъ		Оклада		Недоимокъ		Оклада.		Недоимокъ.		Оклада.		ВСЕГО	
	Рубли.	Коп.	Рубли.	Коп.	Рубли.	Коп.	Рубли.	Коп.	Рубли.	Коп.	Рубли.	Коп.	Рубли.	Коп.	Рубли.	Коп.	Рубли.	Коп.	Рубли.	Коп.	Рубли.	Коп.
4) Выкупные платежи:																						
1. По выкупу бывшими государственными крестьянами надѣловъ, на основаніи особыхъ правилъ	808	52	1268	82	—	—	—	—	808	52	—	—	—	—	1268	82	—	—	—	—	—	—
2. По выкупу крестьянами собственниками, бывшими помѣщичьими:																						
а) По разрѣшеннымъ ссудамъ	70570	69	565151	64	221	57	519	52	37	54	2191	60	49386	61	490295	3	21368	11	73184	53	94552	64
б) По ссудамъ, предстоящимъ къ разрѣшенію	421	85	1105	42	—	—	—	—	—	—	519	52	—	—	298	27	421	85	287	63	709	48
3. По выкупнымъ платежамъ, взаменъ оброчной подати по закону 12-го іюля 1886 года:																						
а) Съ бывшихъ государственныхъ крестьянъ всѣхъ наименованій	278840	52	1248660	12	6458	52	3685	84	555	99	842	26	243694	35	887569	23	41048	70	363934	47	404983	17
Итого выкупныхъ платежей.	350641	58	1816186	—	6680	9	4205	36	1402	5	3553	38	293080	96	1379431	35	62838	66	437406	63	500245	29
Кромѣ того, съ тѣхъ же крестьянъ поступило особыхъ взносовъ	—	—	—	—	—	—	19904	78	—	—	—	—	—	—	19904	78	—	—	—	—	—	—
Въ возвратъ выданныхъ помѣщикамъ оброчковъ	3184	10	—	—	347	21	—	—	—	—	—	—	2088	—	—	—	1443	31	—	—	1443	31
5.																						
1. Налога съ недвижимыхъ имуществъ въ городахъ, посадахъ и мѣстечкахъ	45864	54	350000	—	—	—	—	—	—	—	8	18	23002	67	334235	94	22861	87	15755	88	38617	75
2. Пени за неплатежъ въ срокъ сего налога	265	5	—	—	4201	16	—	—	—	—	—	—	4181	12	—	—	285	9	—	—	285	9
Итого налога съ пеней	46129	59	350000	—	4201	16	—	—	—	—	8	18	27183	79	334235	94	23146	96	15755	88	38902	84
6.																						
Штрафы за прописку по ревизіи душъ и за неподачу въ срокъ ревизскихъ сказокъ	—	90	—	—	—	—	—	—	—	—	—	—	—	—	—	—	—	90	—	—	—	90
Итого окладныхъ сборовъ вообще	660706	31	2612266	1	25486	44	25154	20	4837	54	6704	87	464430	71	2099281	25	216924	50	531434	9	748358	59

Кромѣ того, поступило сверхъ оклада 1889 года 672 20

Кромѣ того, поступило сверхъ оклада 1889 года 699 83

Кромѣ того, поступило сверхъ оклада 1889 года 1372 3

Кромѣ того, поступило сверхъ оклада 1889 года 101 98

Кромѣ того, поступило сверхъ оклада 1889 года 101 98

Кромѣ того, поступило сверхъ оклада 1889 года 3554 70 и за другія губерніи 721 89

(1) Въ томъ числѣ заключается недоимки и оклада, зависящихъ взыскаіемъ:
а) Отъ Одесскаго Градоначальника 18043 84
б) — Николаевскаго Военнаго Губернатора 4983 50

(2) Въ томъ числѣ заключается недоимки и оклада, зависящихъ взыскаіемъ:
а) Отъ Одесскаго Градоначальника 18043 84
б) — Николаевскаго Военнаго Губернатора 4983 50

а) О ПОДАТЯХЪ И НЕДОИМКАХЪ ПО ХЕРСОНСКОЙ ГУБЕРНІИ ЗА 1889 ГОДЪ.

РОДЫ ПОДАТЕЙ.	СЛѢДОВАЛО ПОСТУПИТЬ				ВНОВЬ ПРИЧИСЛЕНО.				ИСКЛЮЧЕНО.				ВЗЫСКАНО.				ОСТАЛОСЬ КЪ 1-му ЯНВАРЯ 1890 ГОДА.						
	Недоимокъ		Оклада.		Недоимокъ.		Оклада.		Недоимокъ		Оклада		Недоимокъ.		Оклада.		Недоимокъ.		Оклада.		ВСЕГО		
	Рубли.	Коп	Рубли.	Коп	Рубли.	Коп	Рубли	Коп	Рубли	Коп	Рубли	Коп	Рубли.	Коп	Рубли	Коп	Рубли	Коп	Рубли	Коп	Рубли.	Коп	
II ДРУГИХЪ РАЗНЫХЪ ВЗЫСКАНИЙ. <i>По ведомствамъ:</i>																							
Министерства Государственныхъ Имуществъ	899598	81	—	—	1071764	52	—	—	159731	36	—	—	806139	5	—	—	1005492	92	—	—	1005492	92	(1)
Министерства Финансовъ: Департаментовъ: Государственного Казначейства	1440410	49	—	—	102197	24	—	—	571886	64	—	—	52096	91	—	—	918624	18	—	—	918624	18	(2)
																							<p align="right">(2) Въ томъ числѣ заключается:</p> <p>а) Растроченныхъ казенныхъ суммъ въ разныхъ учрежденіяхъ и взысканій по поставкамъ и другимъ случаямъ, дѣла о пополненіи коихъ разсматриваются въ подлежащихъ учрежденіяхъ 207514 25</p> <p>б) Зависящихъ взысканіемъ отъ Одесскаго Градоначальника 156728 93</p> <p>в) Зависящихъ взысканіемъ отъ Николаевскаго Военнаго Губернатора 3979 62</p> <p>г) Суммъ, употребленныхъ на застрахованіе залоговъ, состоящихъ по разнымъ подрядамъ, поставкамъ и бывшимъ питейнымъ откупамъ, о пополненіи коихъ производится переписка съ надлежащими учрежденіями 6167 15</p> <p>д) Выданныхъ чиновникамъ при опредѣленіи на службу въ третное жалованіе, которое пополняется изъ ихъ содержанія Учрежденіями въ коихъ они состоятъ на службѣ 7479 98</p> <p>е) Суммъ, подлежащихъ поступленію въ казну, взаменъ уплаченныхъ вкладчикамъ бывшаго Херсонскаго приказа общественаго призрѣнія 401309 54</p> <p>ж) Другихъ разныхъ суммъ, зависящихъ взысканіемъ отъ Херсонскаго губернскаго начальства 62269 78</p> <p>и з) Бывшаго губернскаго земскаго сбора 73165 91</p>
Неовладныхъ сборовъ	2817321	27	—	—	68772	52	—	—	13869	97	—	—	31087	57	—	—	2841136	25	—	—	2841136	25	(3)
																							<p align="right">(3) Въ томъ числѣ заключается:</p> <p>а) Недоимокъ по бывшимъ питейнымъ откупамъ, зависящихъ взысканіемъ отъ начальства другихъ губерній 2678889 59</p> <p>б) штрафныхъ и другихъ взысканій, пополненіе коихъ зависитъ взысканіемъ:</p> <p>1. Отъ Херсонскаго губернскаго начальства 94271 86</p> <p>2. — Николаевскаго Военнаго Губернатора 4794 68</p> <p>и 3. — Одесскаго Градоначальника 63180 12</p>
Торговли и Мануфактуръ	142012	49	—	—	78985	10	—	—	20592	40	—	—	51736	74	—	—	148458	45	—	—	148458	45	(4)
																							<p align="right">(4) Въ томъ числѣ зависящихъ взысканіемъ:</p> <p>1. Отъ Херсонскаго губернскаго начальства 33539 37</p> <p>2. — Николаевскаго Военн. Губернатора 3833 80</p> <p>и 3. — Одесскаго Градоначальника 111085 28</p>
По Особенной Канцеляріи по Кредитной части	70013	65	—	—	4310	60	—	—	1151	69	—	—	2665	95	—	—	70506	61	—	—	70506	61	(5)
																							<p align="right">(5) Въ томъ числѣ заключается:</p> <p>а) Недоимокъ, подлежащихъ взысканіемъ:</p> <p>1. Отъ Херсонскаго губернскаго начальства 4810 9</p> <p>и 2. — Херсонской купеческой верфи 9630 58</p> <p>б) Суммъ, позайствованныхъ земствомъ Херсонской губерніи, пополненіе коихъ лежитъ на этомъ-же земствѣ 601 31</p> <p>и в) Сеудъ, выданныхъ колонистамъ по ихъ водворенію, о сложеніи коихъ со счетовъ представлено Особенной канцеляріи по кредитной части 55464 63</p>

а) О ПОДАТЯХЪ И НЕДОИМКАХЪ ПО ХЕРСОНСКОЙ ГУБЕРНИИ ЗА 1889 ГОДЪ.

РОДЫ ПОДАТЕЙ.	СЛѢДОВАЛО ПОСТУПИТЬ				ВНОВЬ ПРИЧИСЛЕНО.				ИСКЛЮЧЕНО.				ВЗЫСКАНО.				ОСТАЛОСЬ КЪ 1-му ЯНВАРЯ 1890 ГОДА.						
	Недоимокъ		Оклада.		Недоимокъ.		Оклада.		Недоимокъ		Оклада.		Недоимокъ.		Оклада.		Недоимокъ.		Оклада.		В С Е Г О.		
	Рубли.	Коп.	Рубли.	Коп.	Рубли.	Коп.	Рубли.	Коп.	Рубли.	Коп.	Рубли.	Коп.	Рубли.	Коп.	Рубли.	Коп.	Рубли.	Коп.	Рубли.	Коп.	Рубли.	Коп.	
Министерства Внутреннихъ Дѣлъ	946515	84	—	—	274099	63	—	—	305912	40	—	—	308751	86	—	—	605951	21	—	—	605951	21	(1)
<p>(1) Взысканіе этихъ денегъ зависитъ:</p> <p>1. Отъ Одесскаго Градоначальника 567232 44</p> <p>2. — Николаевскаго Военнаго Губернатора 819 27</p> <p>и 3. — Херсонскаго губернскаго начальства 37899 50</p>																							
Министерства Народнаго Просвѣщенія	127169	40	—	—	112615	52	—	—	51312	18	—	—	120482	17	—	—	67990	57	—	—	67990	57	(2)
<p>(2) Въ томъ числѣ заключается:</p> <p>а) Взысканій, относящихся на спеціальныя средства Министерства Народнаго Просвѣщенія 59440 57</p> <p>б) Зависящихъ взысканіемъ:</p> <p>1. Отъ Херсонскаго губернскаго начальства 8100 —</p> <p>и 2. — Одесскаго Градоначальника 450 —</p>																							
Министерства Юстиціи	115461	84	—	—	47142	5	—	—	9577	33	—	—	15409	14	—	—	137617	42	—	—	137617	42	(3)
<p>(3) Взысканіе этихъ недоимокъ зависитъ:</p> <p>1. Отъ Одесскаго Градоначальника 47549 10</p> <p>2. — разныхъ присутственныхъ мѣстъ за сенатскія изданія 3922 99</p> <p>и 3. — Херсонскаго губернскаго начальства 86145 38</p>																							
Военнаго Министерства	35414	56	—	—	10848	57	—	—	4044	34	—	—	5346	59	—	—	35872	20	—	—	35872	20	(4)
<p>(4) О пополненіи этой недоимки производится переписка съ надлежащими учреждениями.</p>																							
Министерства Путей Сообщенія	9231	61	—	—	—	—	—	—	—	—	—	—	—	—	—	—	9231	61	—	—	9231	61	(5)
<p>(5) Объ исключеніи этой недоимки со счетовъ представлено Министерству Финансовъ.</p>																							
Лѣснаго Департамента	40396	48	—	—	3454	35	—	—	10257	74	—	—	755	—	—	—	35838	9	—	—	32838	9	(6)
<p>(6) Зависитъ взысканіемъ отъ Херсонскаго губернскаго начальства.</p>																							
Итого разныхъ взысканій	6643546	44	—	—	1774190	10	—	—	1148546	5	—	—	1394470	98	—	—	5874719	51	—	—	5874719	51	
Сверхъ того, недоимокъ разсроченныхъ и неподлежащихъ взысканію по ненаступленію срока	5568	12	коп.																				
ВСЕГО вообще	7304252	75	2612266	1	1799677	54	25154	21	153383	61	6704	85	2896009	86	1062173	8	5054537	82	1568541	28	6623079	10	
Въ числѣ взысканій, показанныхъ по II отдѣлу, состоитъ на отвѣтственности Херсонскаго губернскаго начальства.																							
По вѣдомствамъ:																							
Министерства Государственныхъ Имуществъ	899598	81	—	—	1071764	52	—	—	459731	36	—	—	806139	5	—	—	1005492	92	—	—	1005492	92	
<p>По уѣздамъ:</p> <p>Херсонскому 202001 10</p> <p>Одесскому 50101 52</p> <p>Елисаветградскому 410378 24</p> <p>Анапьевскому 29240 66</p> <p>Тираспольскому 27108 65</p> <p>Александрійскому 176729 83</p> <p>По Вознесенскому району 109932 86</p>																							

а) О ПОДАТЯХ И НЕДОИМКАХЪ И ХЕРСОНСКОЙ ГУБЕРНИИ ЗА 1889 ГОДЪ.

РОДЫ ПОДАТЕЙ.	СЛѢДОВАЛО ПОСТУПИТЬ				ВНОВЬ ПРИЧИСЛЕНО.			ИСКЛЮЧЕНО.				ВЗЫСКАНО.				ОСТАЛОСЬ КЪ 1-му ЯНВАРЯ 1890 ГОДА.						
	Недоимокъ		Облада.		Недоимокъ.		Облада.	Недоимокъ		Облада		Недоимокъ		Облада.		Недоимокъ.		Облада.		ВСЕГО.		
	Рубли.	Коп.	Рубли.	Коп.	Рубли.	Коп.	Рубли.	Рубли.	Коп.	Рубли.	Коп.	Рубли.	Коп.	Рубли.	Коп.	Рубли.	Коп.	Рубли.	Коп.	Рубли.	Коп.	
Министерства Финансовъ. Департаментовъ: Государственнаго Казначейства	65857	83	—	—	21489	92	—	10798	79	—	—	14279	18	—	—	62269	78	—	—	62269	78	
																По уѣздамъ:						
																Херсонскому				16953	90	
																Одесскому				2887	50	
																Елисаветградскому				20605	9	
																Александрійскому				8840	50	
																Анапьевскому				6090	45	
																Тираспольскому				6892	34	
Неокладныхъ Сборовъ	76988	48	—	—	35731	32	—	7170	55	—	—	11277	39	—	—	94271	86	—	—	94271	86	
																По уѣздамъ:						
																Херсонскому				9170	81	
																Одесскому				3430	25	
																Елисаветградскому				17902	67	
																Александрійскому				41750	98	
																Анапьевскому				19471	63	
																Тираспольскому				2545	52	
Торговли и Мануфактуръ	34435	95	—	—	16455	69	—	4199	55	—	—	13152	72	—	—	33539	37	—	—	33539	37	
																По уѣздамъ:						
																Херсонскому				4003	96	
																Одесскому				10782	—	
																Елисаветградскому				7570	45	
																Александрійскому				2389	65	
																Анапьевскому				5060	76	
																Тираспольскому				3732	55	
По Особенной Канцелярiи по кредитной части	5062	91	—	—	3400	6	—	—	—	—	—	3652	88	—	—	4810	9	—	—	4810	9	
																По уѣздамъ:						
																Херсонскому				2394	61	
																Елисаветградскому				2415	48	
Министерства Внутреннихъ Дѣлъ	39192	11	—	—	36237	70	—	4334	60	—	—	33195	71	—	—	37899	50	—	—	37899	50	
																По уѣздамъ:						
																Херсонскому				15733	90	
																Одесскому				927	59	
																Елисаветградскому				15143	45	
																Александрійскому				3075	65	
																Тираспольскому				1518	91	
																По Вознесенскому району				1500	—	
Министерства Народнаго Просвѣщенiя	10500	—	—	—	33625	—	—	—	—	—	—	36325	—	—	—	8100	—	—	—	8100	—	
																По гор. Вознесенску						
																					8100	—
ИТОГО	1131936	9	—	—	1218704	21	—	86234	85	—	—	918021	93	—	—	1246383	52	—	—	1246383	52	

6) ВЪДОМОСТЬ О РАСПРЕДѢЛЕНІИ НЕДВИЖИМОГО ИМУЩЕСТВА ПО ГОРОДАМЪ И УѢЗДАМЪ.

Наименованіе городовъ и уѣздовъ.	Н Е Д В И Ж И М О К Ъ .																
	По оброчной подати.		По подушной подати.		По податямъ другихъ наименованій.	По поземельному налогу.	По выкупнымъ платежамъ.		Налогу съ недвижимыхъ имуществъ.		По разсрочкѣ недвижимой.		По разнымъ взысканіямъ.		В С Е Г О		
	Рубли.	Коп.	Рубли.	Коп.	Рубли.	Рубли.	Коп.	Рубли.	Коп.	Рубли.	Коп.	Рубли.	Коп.	Рубли.	Коп.	Рубли.	Коп.
1. По Херсонскому уѣзду.																	
(Безъ города Николаева)																	
Губернскій городъ Херсонъ	—	—	—	—	—	59	91	—	—	1092	47	—	—	—	—	1152	38
Посадъ: Богоявленскъ	—	—	—	—	—	—	—	—	—	143	43	—	—	—	—	143	43
» Калновка	—	—	—	—	—	—	—	—	—	73	—	—	—	—	—	73	—
» Березнеговатое	—	—	—	—	—	—	—	—	—	312	75	—	—	—	—	312	75
Уѣздъ Херсонскій	5600	15	692	26	155	11127	46	51671	16	1124	36	—	—	250258	28	320630	18
Итого по Херсонскому уѣзду	5600	15	692	26	155	11187	37	51671	16	2746	1	—	—	250258	28	322311	74
2. По Одесскому уѣзду.																	
(Безъ города Одессы)																	
Заштатный городъ: Овидіополь	—	—	—	—	—	—	—	—	—	1	86	—	—	—	—	1	86
» " Маяки	—	—	—	—	—	—	—	—	—	1960	18	—	—	—	—	1060	18
Уѣздъ Одесскій	—	—	5856	19	—	16276	65	40444	28	2505	43	—	—	68128	92	133212	37
Итого по Одесскому уѣзду	—	—	5856	19	—	16276	65	40444	28	3567	47	—	—	68128	92	134274	41
3. По Елисаветградскому уѣзду.																	
Уѣздный городъ Елисаветградъ	—	—	—	—	—	—	—	—	—	1326	12	—	—	—	—	1326	12
Заштатный городъ: Бобринець	—	—	—	—	—	—	—	—	—	302	50	—	—	—	—	302	50
» " Вознесенскъ	—	—	—	—	—	—	—	—	—	1430	—	—	—	119532	86	120962	86
» " Ольвіополь	—	—	—	—	—	—	—	—	—	1604	17	—	—	—	—	1604	17
» " Новомиргородъ	—	—	—	—	—	—	—	—	—	820	59	—	—	—	—	820	59
Мѣст. Новоархангельскъ	—	—	—	—	—	—	—	—	—	89	—	—	—	—	—	89	—
Уѣздъ Елисаветградскій	16417	96	10045	34	34	41956	63	152285	99	283	15	—	—	474015	38	695038	99
Итого по Елисаветградскому уѣзду	16417	96	10045	34	34	41956	63	152285	99	5855	53	—	—	594874	36	820144	23
4. По Александрійскому уѣзду.																	
Уѣздный городъ Александрія	—	—	—	—	—	—	—	—	—	896	2	—	—	—	—	896	2
Уѣздъ Александрійскій	20175	64	25689	—	—	30645	67	195670	66	1139	35	—	—	232786	61	506106	93
Итого по Александрійскому уѣзду	20175	64	25689	—	—	30645	67	195670	66	2035	37	—	—	232786	61	507002	95
5. По Тираспольскому уѣзду.																	
Уѣздный городъ Тирасполь	—	—	—	—	—	237	24	—	—	—	—	—	—	—	—	237	24
Заштатный городъ: Григоріополь	—	—	—	—	—	278	31	—	—	2	96	—	—	—	—	281	27
» " Дубоссары	—	—	—	—	—	—	40	—	—	6	54	—	—	—	—	6	94
Уѣздъ Тираспольскій	—	—	—	—	—	3942	42	31951	90	—	—	—	—	41797	97	77692	29
Итого по Тираспольскому уѣзду	—	—	—	—	—	4458	37	31951	90	9	50	—	—	41797	97	78217	74
6. По Ананьевскому уѣзду.																	
Уѣздный городъ Ананьевъ	—	—	—	—	—	—	—	—	—	—	—	—	—	—	—	—	—
Уѣздъ Ананьевскій	—	—	399	50	1443	18175	47	28221	30	1661	62	—	—	59863	50	109764	70
Итого по Ананьевскому уѣзду	—	—	399	50	1443	18175	47	28221	30	1661	62	—	—	59863	50	109764	70
Всего по губерніи, вромѣ гг. Николаева и Одессы	42193	75	42682	29	1634	122700	16	500245	29	15875	50	—	—	1246383	52	1971714	77

В) О ГУБЕРНСКИХЪ ЗЕМСКИХЪ СБОРАХЪ ЗА 1889 ГОДЪ.

Названіе уѣздовъ и предметовъ обложенія губернскимъ земскимъ сборомъ.	Слѣдовало поступить въ 1889 году		Въ теченіи 1889 года												Осталось въ 1-му Января 1890 г.									
			Вновь причислено				Исключено				Взыскано				Недоимки		Оклада		ИТОГО					
			Недоимки		Оклада		Недоимки		Оклада		Недоимки		Оклада		Въ счетъ оклада 1890 года		Недоимки		Оклада		ИТОГО			
	РУБЛИ	КОП.	РУБЛИ	КОП.	РУБЛИ	КОП.	РУБЛИ	КОП.	РУБЛИ	КОП.	РУБЛИ	КОП.	РУБЛИ	КОП.	РУБ.	КОП.	РУБЛИ	КОП.	РУБЛИ	КОП.	РУБЛИ	КОП.		
<i>По Херсонскому уѣзду:</i>																								
Съ земель	14913	33	69669	36	—	—	13	3	145	82	21	42	11820	24	60644	96	—	—	2947	27	9016	34	11963	61
— городскихъ недвижимыхъ имуществъ	7542	42	22590	66	—	—	—	—	—	—	—	—	5644	72	18149	85	—	—	1897	70	4480	81	6378	51
— торговыхъ документовъ	—	—	19800	—	—	—	4202	3	—	—	—	—	—	—	24002	35	—	—	—	—	—	—	—	—
Итого	22455	75	112060	2	—	—	4215	7	145	82	21	42	17464	96	102757	16	—	—	4844	97	13497	15	18342	12
<i>По Одесскому уѣзду:</i>																								
Съ земель	10165	2	41504	76	—	—	—	—	—	—	—	—	7793	86	30436	76	—	—	2371	16	11068	—	13439	16
— городскихъ недвижимыхъ имуществъ	6198	36	2144	84	—	—	—	—	—	—	—	—	1474	11	462	79	—	—	4724	25	1682	5	6406	30
— торговыхъ документовъ	—	—	5100	—	—	—	724	8	—	—	—	—	—	—	5824	84	—	—	—	—	—	—	—	—
Итого	16363	38	48749	60	—	—	724	8	—	—	—	—	9267	97	36724	39	—	—	7095	41	12750	5	19845	46
<i>По Елисаветградскому уѣзду:</i>																								
Съ земель	6923	20	73466	67	200	46	—	—	—	—	—	—	26054	49	38779	95	238	78	38069	17	34686	72	72755	89
— городскихъ недвижимыхъ имуществъ	3278	44	7344	61	—	—	20	60	200	46	—	—	1235	53	5680	99	—	—	1842	45	1654	22	3526	67
— торговыхъ документовъ	—	—	12000	—	—	—	1746	15	—	—	—	—	—	—	13746	15	—	—	—	—	—	—	—	—
Итого	67201	64	92811	28	200	46	1766	75	200	46	—	—	27290	2	58207	9	238	78	39911	62	36370	94	76282	56
<i>По Анапьевскому уѣзду:</i>																								
Съ земель	16671	91 ¹ / ₂	34841	13	1	8 ³ / ₄	22	—	250	82	84	12	7776	35 ³ / ₄	24794	90 ¹ / ₂	—	—	8645	82 ¹ / ₂	9984	10 ¹ / ₂	18629	93
— городскихъ недвижимыхъ имуществъ	—	—	893	11	—	—	—	—	—	—	—	—	—	—	893	11	—	—	—	—	—	—	—	—
— торговыхъ документовъ	—	—	5240	—	—	—	623	20	—	—	—	—	—	—	5863	20	—	—	—	—	—	—	—	—
Итого	16671	91 ¹ / ₂	40974	24	1	8 ³ / ₄	645	20	250	82	84	12	7776	35 ³ / ₄	31551	21 ¹ / ₂	—	—	8645	82 ¹ / ₂	9984	10 ¹ / ₂	18629	93
<i>По Александрійскому уѣзду:</i>																								
Съ земель	14142	71	47142	61	—	—	31	44	37	89	17	80	6896	94	32950	48	5	—	7207	8	14205	77	21413	65
— городскихъ недвижимыхъ имуществъ	1312	79	2067	90	—	56	—	—	—	—	—	—	626	67	1231	42	1	30	686	68	836	48	1523	16
— торговыхъ документовъ	—	—	6000	—	—	—	2775	76	—	—	—	—	—	—	8775	76	—	—	—	—	—	—	—	—
Итого	15455	50	55210	51	—	56	2807	20	37	89	17	80	7523	61	42957	66	6	30	7894	56	15042	25	22936	81
<i>По Тираспольскому уѣзду:</i>																								
Съ земель	9780	42	28218	54	—	—	—	93	—	—	—	—	5353	86	18952	77	—	—	4426	56	9266	69	13693	25
— городскихъ недвижимыхъ имуществъ	1236	86	3845	60	—	48	—	—	—	—	—	—	393	83	3151	42	—	—	843	51	694	18	1537	69
— торговыхъ документовъ	—	—	4000	—	—	—	540	13	—	—	—	—	—	—	4540	13	—	—	—	—	—	—	—	—
Итого	11017	28	36064	14	—	48	541	5	—	—	—	—	5747	69	20644	32	—	—	5270	7	9960	87	15230	94
<i>По гор. Одессъ:</i>																								
Съ земель	—	—	1060	71	—	—	—	—	—	—	—	—	—	—	1060	71	—	—	—	—	—	—	—	—
— недвижимыхъ имуществъ	13882	86	174114	10	—	—	—	—	—	—	—	—	13882	86	125295	14	—	—	—	—	48818	96	48818	96
— торговыхъ документовъ	—	—	40000	—	—	—	1912	97	—	—	—	—	—	—	41912	97	—	—	—	—	—	—	—	—
Итого	13882	86	215174	81	—	—	1912	97	—	—	—	—	13882	86	168268	82	—	—	—	—	48818	96	48818	96
Пени за несвоевременную уплату сборовъ за земли и недвижимыя имуществъ	—	—	14000	—	—	—	—	—	—	—	3819	65	—	—	10180	35	—	—	—	—	—	—	—	—
Процентовъ на капиталъ богоугодныхъ заведеній, послѣдій отъ казны и разныхъ доходовъ	395	96	149801	—	714	58	17520	38	—	4	7909	33 ¹ / ₂	1110	50	158945	5 ¹ / ₂	—	—	—	—	466	99	466	99
Зачета свободныхъ остатковъ губернскаго сбора отъ смѣтъ доходовъ и расходовъ 1888 г.	—	—	40000	—	—	—	—	—	—	—	40000	—	—	—	—	—	—	—	—	—	—	—	—	—
ВСЕГО по губерніи	163444	28¹/₂	804345	60	917	16³/₄	30134	10	635	3	51852	32¹/₂	90063	96³/₄	636236	6	245	8	73662	45¹/₂	146891	31¹/₂	220553	77

Г) ОБЪ УЪЗДНЫХЪ ЗЕМСКИХЪ СБОРАХЪ ЗА 1889 ГОДЪ.


По уѣздамъ:	Слѣдовало поступить въ 1889 году				Вновь причислено				В ТЕЧЕНІИ 1889 ГОДА								Осталось на 1-е января 1890 года					
	ИСКЛЮЧЕНО		ВЗЫСКАНО		ИСКЛЮЧЕНО		ВЗЫСКАНО		ИСКЛЮЧЕНО		ВЗЫСКАНО		ИСКЛЮЧЕНО		ВЗЫСКАНО		ИТОГО					
	РУБЛИ	КОП.	РУБЛИ	КОП.	РУБЛИ	КОП.	РУБЛИ	КОП.	РУБЛИ	КОП.	РУБЛИ	КОП.	РУБЛИ	КОП.	РУБЛИ	КОП.	РУБЛИ	КОП.	РУБЛИ	КОП.		
<i>Одесскому.</i>																						
Съ земель и съ недвижимыхъ имуществъ въ уѣздѣ	52434	11	167156	3	—	—	—	—	5	17	2232	7	25256	89	125641	97	27172	4	39281	99	66454	4
— недвижимыхъ имуществъ въ городахъ (кроме г. Одессы)	5243	74	2909	71	50	86	672	57	814	13	—	—	1182	78	811	4	3297	69	2771	24	6068	93
— торговыхъ документовъ	—	—	7500	—	—	—	1237	32	—	—	—	—	—	—	8737	32	—	—	—	—	—	—
Доходовъ отъ разныхъ статей	8747	4	11950	12	406	17	351	38	1	84	2395	10	2397	99	5939	44	6753	38	3966	96	10720	34
Итого	66424	89	189515	86	457	3	2261	27	821	14	4627	17	28837	66	141129	77	37223	12	46020	19	83243	31
<i>Елисаветградскому.</i>																						
Съ земель	102164	19	154509	47	—	—	903	73	—	—	—	—	53423	48	92302	5	48740	71	63111	15	111851	86
— недвижимыхъ имуществъ въ городахъ и уѣздѣ.	23464	95	25768	79	—	—	5236	40	—	—	—	—	12422	54	18834	39	11042	41	12170	80	23213	21
— торговыхъ документовъ	—	—	17400	—	—	—	4166	76	—	—	—	—	—	—	21566	76	—	—	—	—	—	—
Доходовъ отъ разныхъ статей	18255	79	108689	—	—	—	1013	42	—	—	52896	25	7288	97	48942	74	10966	82	7863	43	18830	25
Итого	143884	93	306367	26	—	—	11320	31	—	—	52896	25	73134	99	181645	94	70749	94	83145	38	153895	32
<i>Александрійскому.</i>																						
Съ земель	40798	40	122132	19	—	—	161	—	—	—	337	26	26029	98	94827	36	14768	42	27128	57	41896	99
— недвижимыхъ имуществъ въ городахъ и уѣздѣ.	18466	3 ¹ / ₂	19397	11	630	90 ¹ / ₄	1044	9	281	39 ¹ / ₄	64	68	11382	36 ¹ / ₂	12808	6 ¹ / ₄	7433	18	7568	46 ¹ / ₄	15001	64 ¹ / ₄
— торговыхъ документовъ	—	—	6359	52	—	—	6968	6	—	—	—	—	—	—	13327	58	—	—	—	—	—	—
Доходовъ отъ разныхъ статей	1000	—	6946	—	—	—	457	36	1000	—	—	—	—	—	7403	36	—	—	—	—	—	—
Итого	60264	43 ¹ / ₂	154834	82	630	90 ¹ / ₄	8630	51	1281	39 ¹ / ₄	401	94	37412	34 ¹ / ₂	128366	36 ¹ / ₄	22201	60	34697	3 ¹ / ₄	56898	63 ¹ / ₄
<i>Тираспольскому.</i>																						
Съ земель	29528	7	69921	87	18	25	2	28	—	—	—	—	18745	84	46514	96	11100	48	23409	19	34509	67
— недвижимыхъ имуществъ въ городахъ и уѣздѣ.	10001	83	16510	63	—	—	224	—	207	—	67	—	4555	14	11034	40	5239	69	5633	23	10872	92
— торговыхъ документовъ	—	—	5550	—	—	—	1260	57	—	—	—	—	—	—	6810	57	—	—	—	—	—	—
Доходовъ отъ разныхъ статей	960	—	11564	10	—	—	1366	7	—	—	2247	—	960	—	10683	17	—	—	—	—	—	—
Итого	40789	90	103546	60	18	25	2852	92	207	—	2314	—	24260	98	75043	10	16340	17	29042	42	45382	59
<i>Ананьевскому.</i>																						
Съ земель	53153	—	119093	41	—	—	—	—	352	71 ¹ / ₄	570	45 ³ / ₄	22599	34 ³ / ₄	80945	36 ¹ / ₄	30200	94	37577	59	67778	53
— недвижимыхъ имуществъ гор. Анањева	—	—	2829	51	—	—	—	—	—	—	—	—	—	—	2829	51	—	—	—	—	—	—
— торговыхъ документовъ	—	—	4648	50	—	—	4146	31	—	—	—	—	—	—	8794	81	—	—	—	—	—	—
Доходовъ отъ разныхъ статей и пенн	3990	63	747	19	—	—	37590	62	1770	54	—	—	2220	9	25750	9 ³ / ₄	—	—	12587	71 ¹ / ₄	12587	71 ¹ / ₄
Итого	57143	63	127318	61	—	—	41736	93	2123	25 ¹ / ₄	570	45 ³ / ₄	24819	44	118319	78	30200	94	50165	30 ¹ / ₄	80366	24 ¹ / ₄
<i>Херсонскому.</i>																						
Съ земель	34110	78	127317	96	—	—	77	8	101	—	19	2	28054	91	112863	15	5954	87	14512	87	20467	74
— недвижимыхъ имуществъ въ городахъ и уѣздѣ.	30048	79	67150	29	47	93	3882	80	248	50	124	82	18846	70	49295	53	11001	52	21612	74	32614	26
— торговыхъ документовъ	—	—	30000	—	—	—	6901	79	—	—	—	—	—	—	36901	79	—	—	—	—	—	—
Доходовъ отъ разныхъ статей	20452	59 ¹ / ₂	79936	49	1873	95	14993	90	129	82 ¹ / ₂	2611	73	7607	73 ¹ / ₂	87628	61	14588	98 ¹ / ₂	4690	5	19279	3 ¹ / ₂
Итого	84612	16 ¹ / ₂	304404	74	1921	88	25855	57	479	32 ¹ / ₂	2755	57	54509	34 ¹ / ₂	286689	8	31545	37 ¹ / ₂	40815	66	72361	3 ¹ / ₂
ВСЕГО по губерніи	453119	95	1185987	89	3028	6 ¹ / ₂	92657	51	4912	11	63565	38 ³ / ₄	242974	76	931194	3 ¹ / ₄	208261	14 ¹ / ₂	283885	98 ¹ / ₂	492147	13

д) О сборах на потребление вредных животных и насекомых въ 1889 году.

По уѣздамъ:	Ожидалось къ поступленію				Причислено недвижимки и облада		Исключено недвижимки и облада		Итого за причисленіемъ и исключеніемъ ожидалось къ поступленію		ПОСТУПИЛО						Осталось на января 1890 г. недвижимки и облада		ПОСТУПИЛО			
	Недвижки		Облада								Недвижки		Облада		ИТОГО				Недвижки		Облада	
	РУБЛИ	КОП.	РУБЛИ	КОП.	РУБЛИ	КОП.	РУБЛИ	КОП.	РУБЛИ	КОП.	РУБЛИ	КОП.	РУБЛИ	КОП.	РУБЛИ	КОП.	РУБЛИ	КОП.	РУБЛИ	КОП.	РУБЛИ	КОП.
Херсонскому	2885	40	9548	—	12	15	74	97	12370	58	2093	46	7977	45	10070	91	2299	67	441	32	—	—
Одесскому	2368	83	5771	—	—	—	—	—	8139	83	1718	47	4594	4	6312	51	1827	32	295	78	—	—
Елисаветградскому	—	—	9401	—	—	—	—	—	9401	—	—	—	8624	34	8624	34	776	66	—	72	—	—
Александрійскому	2959	1 ¹ / ₄	5273	—	31	68	14	91	8248	78 ¹ / ₄	977	27	3062	3	4039	30	4209	48 ¹ / ₄	194	83	—	30
Тираспольскому	1686	69	3891	—	—	21	—	—	5577	90	1273	60	2146	63	3420	23	2157	67	99	11	—	—
Ананьевскому	3897	61 ³ / ₄	5588	—	16	90	112	8	9390	43 ³ / ₄	1765	85 ³ / ₄	4007	9	5772	94 ³ / ₄	3617	49	453	36	—	—
г. Одессы	—	—	528	—	—	—	—	—	528	—	—	—	528	—	528	—	—	—	—	—	—	—
ИТОГО	13797	55	40000	—	60	94	201	96	53656	53	7828	65 ³ / ₄	30939	58	38768	23 ³ / ₄	14888	29 ¹ / ₄	1485	12	—	30



О доходахъ, дѣйствительно поступившихъ въ 1889 году
по городамъ и посадамъ Херсонской губерніи.



О расходахъ, дѣйствительно произведенныхъ въ 1889 году
по городамъ и посадамъ Херсонской губерніи.

**О числѣ новобранцевъ, принятыхъ въ призывъ 1889 года,
по Херсонской губерніи.**

СОДЕРЖАНІЕ СТАТЕЙ

Числовыя свѣдѣнія по городамъ, имѣющимъ особыя присутствія по воинской повинности, и уѣздамъ.

Общій итогъ
по всей гу-
берніи

ГОРОДА		У ъ ъ Д Ы						Одесскій.	Общій итогъ по всей гу- берніи
Одесса.	Нико- лаевъ.	Елиса- ветград- скій	Херсон- скій.	Алексан- дрійскій.	Ананьев- скій.	Тирас- польскій.			

- ПО СОСЛОВІЯМЪ:**
- 1) Дворянъ потомственныхъ и личныхъ
 - 2) Лицъ, состоящихъ на государственной службѣ
 - 3) Почетныхъ гражданъ потомственныхъ и личныхъ
 - 4) Прочихъ лицъ, изъятыхъ отъ внесенія въ 10 народную перепись, а также вышедшихъ послѣ ревизіи изъ податнаго сословія
 - 5) Купцовъ
 - 6) Мѣщанъ и цеховыхъ
 - 7) Крестьянъ всѣхъ наименованій
 - 8) Прочихъ лицъ, внесенныхъ въ ревизскія сказки, а равно приписанныхъ къ обществамъ послѣ ревизіи
 - 9) Ни къ какому обществу не приписанныхъ

10	7	5	4	—	8	5	1	40
1	—	—	1	—	—	—	—	2
4	2	9	—	1	—	2	1	19
18	27	—	1	1	4	—	—	51
4	—	2	—	—	—	—	2	8
262	108	323	242	83	87	117	87	1309
4	2	1081	798	937	377	347	424	3970
—	—	—	7	—	—	—	3	10
15	—	14	26	—	—	—	7	62

Итого

318	146	1434	1079	1022	476	471	525	5471
-----	-----	------	------	------	-----	-----	-----	------

- ПО ПРОИСХОЖДЕНІЯМЪ:**
- 1) Русскихъ, малороссіянъ и бѣлоруссовъ
 - 2) Поляковъ
 - 3) Армянъ
 - 4) Нѣмцевъ
 - 5) Молдованъ
 - 6) Болгаръ
 - 7) Евреевъ
 - 8) Менонитовъ
 - 9) Цыганъ
 - 10) Грековъ
 - 11) Чеховъ
 - 12) Караимовъ

184	131	1183	883	998	196	215	282	4072
5	2	2	6	—	1	1	—	17
—	—	—	—	—	—	2	—	2
3	—	3	33	—	15	43	174	271
—	—	101	—	—	239	132	—	472
—	—	15	—	—	—	25	29	69
125	13	129	145	24	25	45	40	546
—	—	—	9	—	—	—	—	9
—	—	1	3	—	—	7	—	11
—	—	—	—	—	—	—	—	—
—	—	—	—	—	—	1	—	1
1	—	—	—	—	—	—	—	1

Итого

318	146	1434	1979	1022	476	471	525	5471
-----	-----	------	------	------	-----	-----	-----	------

- ПО ВѢРОИСПОВѢДАНІЯМЪ:**
- 1) Православнаго и единоверцевъ
 - 2) Раскольниковъ
 - 3) Лютеранъ
 - 4) Реформатовъ
 - 5) Католиковъ
 - 6) Евреевъ
 - 7) Менонитовъ
 - 8) Армяно-Григоріанъ
 - 9) Караимовъ
 - 10) Штундистовъ

184	131	1299	885	998	434	356	307	4594
—	2	—	1	—	1	23	3	30
3	—	3	22	—	—	41	54	123
—	—	—	—	—	—	1	7	8
5	—	3	17	—	16	2	112	155
125	13	129	145	24	25	45	40	546
—	—	—	9	—	—	—	—	9
—	—	—	—	—	—	3	—	3
1	—	—	—	—	—	—	—	1
—	—	—	—	—	—	—	2	2

Итого

318	146	1434	1679	1022	476	471	525	5471
-----	-----	------	------	------	-----	-----	-----	------

РОДЪ ПРЕСТУПЛЕНІЙ

О числѣ и родѣ преступленій въ Херсонской губерніи,
за 1889 годъ.

РОДЪ ПРЕСТУПЛЕНІЙ

	Число преступ- леній	Число осужден- ныхъ		ВЪ ТОМЪ ЧИСЛѢ										ВОЗРАСТЪ ПРЕСТУПНИКОВЪ																		
				Дворянъ потом.		Дворянъ личныхъ		Почетл. гражд. и кушювъ		Мѣщанъ		Кресть- янь		Военнаго сословія		Другихъ сословій		Ниже 17 лѣтъ		17—20		21—30		31—40		41—50		51—60		Свыше 60 лѣтъ		
				м.	ж.	м.	ж.	м.	ж.	м.	ж.	м.	ж.	м.	ж.	м.	ж.	м.	ж.	м.	ж.	м.	ж.	м.	ж.	м.	ж.	м.	ж.	м.	ж.	м.
1) Богохуленіе и порицаніе вѣры (ст. улож 176—183)	4	5	—	—	—	—	—	—	—	1	—	3	—	1	—	—	—	—	—	—	—	—	—	—	—	—	—	—	—	—		
2) Отступленіе отъ вѣры и нарушеніе церковнаго благочинія (ст. 184—209)	3	3	—	—	—	—	—	—	—	—	—	3	—	—	—	—	—	—	—	—	—	—	—	—	—	—	—	—	—			
3) Оскорбленіе святыни и нарушеніе церковнаго благочинія (ст. 210—218)	1	1	—	—	—	—	—	—	—	1	—	—	—	—	—	—	—	—	—	—	—	—	—	—	—	—	—	—	—			
4) Сопротивленіе распоряженіямъ правительства и неповиновеніе установленнымъ властямъ (ст. 262—275)	3	9	—	—	—	—	—	—	—	3	—	—	—	—	—	—	—	—	—	—	—	—	—	—	—	—	—	—	—			
5) Неуваженіе къ присутственнымъ мѣстамъ и чиновникамъ при отправленіи должности (ст. 276—288)	53	48	8	1	—	2	1	2	—	10	1	23	3	9	1	1	2	—	—	—	—	—	—	—	—	—	—	—	—			
6) Присвоеніе власти и составленіе подложныхъ указовъ, предписаній и другихъ бумагъ (ст. ул. 289—302)	3	3	—	—	—	—	—	—	—	2	—	—	—	1	—	—	—	—	—	—	—	—	—	—	—	—	—	—	—			
7) Взломъ тюремъ, уводъ и побѣгъ находящихся подъ стражею или надзоромъ (ст. 308—317)	19	23	—	—	—	—	—	—	—	5	—	8	—	2	—	8	—	1	—	—	—	—	—	—	—	—	—	—	—			
8) Превышеніе и бездѣйствіе власти (ст. 338—350)	23	23	—	—	—	—	—	—	—	2	—	16	—	2	—	2	—	—	—	—	—	—	—	—	—	—	—	—	—			
9) Проступки должностныхъ лицъ при храненіи и управленіи ввѣреннаго имъ по службѣ имущества (ст. 351—360)	13	15	—	—	—	—	—	—	—	1	—	13	—	—	—	1	—	—	—	—	—	—	—	—	—	—	—	—	—			
10) Мздоимство и лихоимство (ст. 372—382)	3	3	—	—	—	—	—	—	—	—	—	3	—	—	—	—	—	—	—	—	—	—	—	—	—	—	—	—	—			
11) Преступленія и проступки въ сношеніяхъ между начальниками и подчиненными (ст. 392—409)	4	4	—	—	—	—	—	—	—	—	—	2	—	—	—	2	—	—	—	—	—	—	—	—	—	—	—	—	—			
12) Преступленія и проступки чиновниковъ по особннымъ родамъ службы (ст. 426—505)	64	87	—	—	—	—	—	—	—	9	—	67	—	10	—	1	—	—	—	—	—	—	—	—	—	—	—	—	—			
13) Преступленія и проступки противъ постановленій о повинности военной службы (ст. 506—539)	3	6	—	—	—	—	—	—	—	4	—	—	—	—	—	2	—	—	—	—	—	—	—	—	—	—	—	—	—			
14) Нарушеніе постановленій о нитейномъ сборѣ	23	20	4	—	1	—	—	1	—	6	2	8	—	3	1	2	—	—	—	—	—	—	—	—	—	—	—	—	—			
15) Нарушеніе постановленій объ акцизѣ съ табаку (ст. ул. 718—735)	5	5	—	—	—	—	—	—	—	4	—	—	—	—	—	1	—	—	—	—	—	—	—	—	—	—	—	—	—			
16) Преступленія и проступки противъ постановленій, ограждающихъ народное здравіе (ст. 831—900)	2	1	1	—	—	—	—	—	—	—	—	1	1	—	—	—	—	—	—	—	—	—	—	—	—	—	—	—	—			
17) Нарушенія общественнаго спокойствія, порядка и ограждающихъ оныя постановленій (ст. 922—992)	65	61	6	—	—	—	—	—	—	31	3	5	3	—	—	25	—	1	—	—	—	—	—	—	—	—	—	—	—			
18) Нарушенія постановленій, ограждающихъ общественную нравственность (ст. 993—1003)	56	32	32	—	1	—	—	—	—	8	5	14	17	3	—	7	9	—	2	—	—	—	—	—	—	—	—	—	—			
19) Нарушеніе постановленій о воспитаніи юношества (ст. 1049—1053)	10	10	—	—	—	—	—	—	—	10	—	—	—	—	—	—	—	—	—	—	—	—	—	—	—	—	—	—	—			
20) Нарушеніе правилъ для сохраненія путей сообщенія 1078—1097)	2	2	—	—	—	—	—	—	—	2	—	—	—	—	—	—	—	—	—	—	—	—	—	—	—	—	—	—	—			
21) Нарушенія уставовъ торговыхъ (ст. 1169—1345)	3	2	1	—	—	—	—	—	—	1	—	—	—	2	—	—	—	—	—	—	—	—	—	—	—	—	—	—	—			
22) Смертоубійство (ст. 1449—1471)	68	46	28	1	—	—	—	—	—	9	4	30	20	2	2	4	2	1	3	5	7	18	13	8	3	12	1	1	—	1		
23) Нанесеніе увѣчья, ранъ и другихъ поврежденій здоровью (ст. 1477—1496)	67	71	4	1	—	1	—	—	—	14	—	41	3	10	1	4	—	—	—	—	—	—	—	—	—	—	—	—	—			
24) Оставленіе человѣка въ опасности и неоказаніе помощи погибающему (ст. ул. 1513—1522)	1	1	—	—	—	—	—	—	—	—	—	—	—	—	—	1	—	—	—	—	—	—	—	—	—	—	—	—	—			
25) Оскорбленіе чести и цѣломудрія женщинъ, личныя обиды и клевета (ст. 1523—1539)	10	13	—	—	—	—	—	—	—	3	—	8	—	1	—	1	—	—	—	—	—	—	—	—	—	—	—	—	—			
26) Противозаконное задержаніе и заключеніе (ст. 1540—1544)	6	9	—	—	—	—	—	—	—	—	—	8	—	—	—	—	—	—	—	—	—	—	—	—	—	—	—	—	—			
27) Преступленія противъ брачнаго союза (ст. 1549—1585)	2	2	—	—	—	—	—	—	—	1	—	1	—	—	—	—	—	—	—	—	—	—	—	—	—	—	—	—	—			
28) Преступленія противъ родственнаго союза (ст. 1593—1597)	3	3	1	—	—	—	—	—	—	—	—	3	1	—	—	—	—	—	—	—	—	—	—	—	—	—	—	—	—			
29) Истребленіе и поврежденіе чужаго имущества поджогомъ или друг. образомъ (ст. 1606—1625)	7	6	1	—	—	—	—	—	—	1	1	5	—	—	—	—	—	—	—	—	—	—	—	—	—	—	—	—	—			
30) Похищеніе чужаго имущества:	}	а) Разбой (ст. 1627—1636)	3	6	—	—	—	—	—	—	—	—	—	—	—	—	—	—	—	—	—	—	—	—	—	—	—	—	—	—		
		б) Грабежь (ст. 1637—1643)	22	26	1	—	—	—	—	—	9	1	14	—	2	—	1	—	—	—	—	—	—	—	—	—	—	—	—	—	—	
		в) Кража (ст. 1644—1664)	182	207	21	2	—	—	—	—	46	3	105	10	27	2	27	6	14	—	—	—	—	—	—	—	—	—	—	—	—	
		г) Мошенничество (ст. 1665—1676)	3	3	—	—	—	—	—	—	—	2	—	1	—	—	—	—	—	—	—	—	—	—	—	—	—	—	—	—	—	
31) Присвоеніе и утайка чужой собственности (ст. 1677—1685)	6	5	1	—	—	—	—	—	—	3	—	2	1	—	—	—	—	—	—	—	—	—	—	—	—	—	—	—	—			
32) Преступленія и проступки по договорамъ и другимъ обязательствамъ (ст. 1686—1711)	3	3	—	—	—	—	—	—	—	3	—	—	—	—	—	—	—	—	—	—	—	—	—	—	—	—	—	—	—			
В С Е Г О по губерніи . . .		745	764	109	5	2	4	1	4	—	192	21	388	59	75	7	96	19	19	6	80	20	261	48	176	17	149	10	48	4	31	4

О ЧИСЛѢ ЛИЦЪ, СОДЕРЖАВШИХСЯ ПОДЪ СТРАЖЕЮ

въ Херсонской губерніи, въ 1889 году.

	Къ началу 1889 г. оставалось содержащихся подъ стражею.								Въ 1889 году прибыло арестантовъ.								Въ 1889 г. выбыло арестантовъ.								Къ началу 1890 г. оставалось содержащихся подъ стражею.								
	По какой причинѣ содержались.						ВСЕГО.		По какой причинѣ содержались.						ВСЕГО.		По какой причинѣ содержались.						ВСЕГО.										
	До постановленія приговора судомъ.		По распоряженію административной власти.		По приговорамъ судебныхъ мѣстъ.				До постановленія приговора судомъ.		По распоряженію административной власти.		По приговорамъ судебныхъ мѣстъ.				До постановленія приговора судомъ.		По распоряженію административной власти.		По приговорамъ судебныхъ мѣстъ.												
	Мужчинъ.	Женщинъ.	Мужчинъ.	Женщинъ.	Мужчинъ.	Женщинъ.	Мужчинъ.	Женщинъ.	Мужчинъ.	Женщинъ.	Мужчинъ.	Женщинъ.	Мужчинъ.	Женщинъ.	Мужчинъ.	Женщинъ.	Мужчинъ.	Женщинъ.	Мужчинъ.	Женщинъ.	Мужчинъ.	Женщинъ.	Мужчинъ.	Женщинъ.	Мужчинъ.	Женщинъ.	Мужчинъ.	Женщинъ.					
Въ вѣденіи прокуроровъ:																																	
<i>Херсонская Окружная Суда.</i>																																	
По городу Херсону, и Херсонскому уѣзду	117	8	41	1	926	24	1084	33	558	82	1068	86	1737	23	3363	388	537	77	1087	87	1718	230	3342	394	1	8	13	22	—	945	14	1105	27
<i>Елисаветградская Окружная Суда.</i>																																	
По городу Елисаветграду и Елисаветградскому уѣзду.	96	7	10	—	252	28	358	35	1421	130	1873	238	2493	32	5787	691	1377	129	1866	236	2485	326	5728	691	140	8	17	2	260	25	417	35	
По городу Александрии и Александрийскому уѣзду .	61	4	6	4	129	20	196	28	410	28	548	68	1079	19	2037	292	399	32	550	70	1041	207	1990	309	72	—	4	2	167	9	243	11	
Итого	157	11	16	4	381	48	554	63	1831	158	2421	306	3572	51	7824	983	1776	161	2416	306	3526	533	7718	1009	212	8	21	4	427	34	660	46	
<i>Одесская Окружная Суда</i>																																	
По уѣздамъ:																																	
Одесскому	99	10	23	3	217	25	339	38	534	56	1280	138	2734	37	4548	568	536	58	1245	133	2729	383	4510	574	97	8	58	8	222	16	377	32	
Тираспольскому																																	
Анапьевскому																																	
Всего по губерніи	373	29	80	8	1524	97	1977	134	2923	296	4769	530	8043	111	15735	1939	2849	296	4748	526	7973	1146	15570	1968	447	29	101	12	1594	64	2142	105	

О ПОЖАРАХЪ

въ Херсонской губерніи за 1889 годъ.

ГОРОДА и УЪЗДЫ.	ВЪ ЗИМНИЕ МЪСЯЦЫ.				ВЪ ВЕСЕННИЕ МЪСЯЦЫ.				ВЪ ЛѢТНИЕ МЪСЯЦЫ.				ВЪ ОСЕННИЕ МЪСЯЦЫ.				ПРИЧИНА ПОЖАРОВЪ																																										
	Число пожаровъ.	Число сгорѣвшихъ строеній	Въ какую сумму были застрахованы.		Сумма убытковъ и вознагражденія.	Число пожаровъ.	Число сгорѣвшихъ строеній.	Въ какую сумму были застрахованы.		Сумма убытковъ и вознагражденія.	Число пожаровъ.	Число сгорѣвшихъ строеній.	Въ какую сумму были застрахованы.		Сумма убытковъ и вознагражденія.	Число пожаровъ.	Число сгорѣвшихъ строеній.	Въ какую сумму были застрахованы.		Сумма убытковъ и вознагражденія.	Отъ громовыхъ ударовъ.	Отъ неисправности дымовыхъ трубъ.	Отъ дурнаго обращенія съ огнемъ.	Отъ игры малолѣтнихъ дѣтей.	Отъ невѣстной причины.	По подозрѣнію въ поджогѣ.																																	
			РУБ.	К.				РУБ.	К.				РУБ.	К.				РУБ.	КОП.								РУБ.	КОП.	РУБ.	КОП.	РУБ.	КОП.																											
ВЪ ГОРОДАХЪ:																																																											
Херсонскаго у.	12	13	134860	—	14793	—	4	4	20050	—	2229	3	3	—	—	700	—	1	1	650	—	90	—	—	5	2	2	8	3																														
																														Бериславъ	—	—	—	—	—	—	2	2	—	—	400	2	2	—	—	325	—	2	2	140	25	132	—	—	2	1	—	3	—
Александрійскаго у.	—	—	—	—	—	—	3	5	4000	—	1487	1	1	2600	—	730	—	1	1	—	—	50	—	—	—	1	1	2	1	—																													
																															Новогеоргіевскѣ	2	2	500	—	810	—	—	—	—	—	—	2	2	—	—	200	—	1	1	—	—	15	—	—	2	2	—	1
Ананьевскаго у. въ г. Анапьевѣ	—	—	—	—	—	—	—	—	—	—	—	3	3	—	—	250	—	2	2	—	—	700	—	—	—	—	—	1	4	—																													
Елисаветградскаго у.	2	2	200	—	800	—	3	4	103	—	1225	8	8	4191	—	1515	—	2	2	—	—	600	—	—	2	1	1	11	—																														
																														Бобринцѣ	—	—	—	—	—	—	—	—	—	—	1	1	—	—	750	—	1	1	—	—	50	—	—	—	—	2	—		
																														Вознесенскѣ	—	—	—	—	—	—	—	—	—	—	—	—	—	—	—	—	—	—	—	—	—	—	—	—	—	—	—	—	—
																														Новомиргородѣ	—	—	—	—	—	—	—	—	—	—	—	—	—	—	—	—	—	—	—	—	—	—	—	—	—	—	—	—	—
																														Ольвиополѣ	—	—	—	—	—	—	—	—	—	—	—	—	—	—	—	—	—	—	—	—	—	—	—	—	—	—	—	—	—
Одесскаго у.	1	2	—	—	200	—	—	—	—	—	—	—	—	—	—	—	—	—	—	—	—	—	—	—	—	—	—	—	—	—																													
																															Маякахъ	—	—	—	—	—	—	—	—	—	—	—	—	—	—	—	—	—	—	—	—	—	—	—	—	—	—	—	—
																															Овидіополѣ	—	—	—	—	—	—	—	—	—	—	—	—	—	—	—	—	—	—	—	—	—	—	—	—	—	—	—	—
Тираспольскаго у.	1	1	—	—	53	—	2	2	—	—	595	1	2	4200	—	1502	50	1	1	—	—	50	—	—	—	—	—	—	—	—																													
																															Очаковѣ	—	—	—	—	—	—	—	—	—	—	—	—	—	—	—	—	—	—	—	—	—	—	—	—	—	—	—	—
																															Тирасполѣ	—	—	—	—	—	—	—	—	—	—	—	—	—	—	—	—	—	—	—	—	—	—	—	—	—	—	—	—
Дубоссарахъ	—	—	—	—	—	—	—	—	—	—	—	—	—	—	—	—	—	—	—	—	—	—	—	—	—	—	—	—	—	—																													
Григоріополѣ	1	1	—	—	50	—	—	—	—	—	—	—	—	—	—	—	—	—	—	—	—	—	—	—	—	—	—	—	—	—																													
ВЪ СЕЛЕНІЯХЪ И ПОСАДАХЪ:																																																											
Херсонскаго уѣзда	18	21	1468	—	3993 78	34	59	997	—	3910	3	80	267	5072	—	66878	40	27	42	4440	—	19932	50	5	6	9	1	131	7																														
въ т. ч. застрахованныхъ въ земствѣ	7	8	—	—	569 78	22	44	—	—	1816	3	39	159	—	—	8966	40	9	15	—	—	843	50	2	3	4	1	64	3																														
Александрійскаго уѣзда	32	47	616	—	1975 32	86	250	3893	—	16304	1	63	297	744	—	19701	41	36	71	1018	—	5423	65	9	39	17	7	135	10																														
въ т. ч. застрахованныхъ въ земствѣ	24	36	—	—	1441 32	68	221	—	—	10125	2	54	275	—	—	16137	41	25	56	—	—	2153	65	5	34	16	5	103	8																														
Ананьевскаго уѣзда	8	9	200000	—	15547 25	9	14	—	—	443	0	23	31	29420	—	15425	36	12	13	20	—	2312	66	2	4	7	1	34	4																														
въ т. ч. застрахованныхъ въ земствѣ	7	8	—	—	547 25	8	13	—	—	418	0	19	27	—	—	1250	36	7	8	—	—	260	66	2	4	5	—	27	3																														
Елисаветградскаго уѣзда	34	41	268	—	3230 75	48	79	990	—	7953	1	83	154	1521	—	11126	64	40	45	700	—	22703	79	10	30	19	6	128	12																														
въ т. ч. застрахованныхъ въ земствѣ	24	28	—	—	1196 75	31	61	—	—	3442	1	47	104	—	—	4071	64	19	23	—	—	928	79	6	16	9	5	80	5																														
Одесскаго уѣзда	9	9	1589	—	1061	—	9	16	480	—	1724	9	23	38	10414	—	9032	89	14	14	883	—	5941	66	1	4	6	1	38	5																													
въ т. ч. застрахованныхъ въ земствѣ	2	2	—	—	44	—	7	12	—	983	5	5	14	—	—	242	89	4	4	—	—	313	66	1	2	1	1	12	1																														
Тираспольскаго уѣзда	9	9	—	—	1420 76	6	6	—	—	547	1	13	22	—	—	3639	96	4	4	60	—	175	—	1	—	—	2	26	3																														
въ т. ч. застрахованныхъ въ земствѣ	6	6	—	—	210 76	4	4	—	—	187	7	7	16	—	—	609	96	3	3	—	—	125	—	—	—	—	2	18	—																														
ИТОГО	19	21	135560	—	16616	—	14	17	24103	—	5936	21	22	10591	—	5972	50	14	14	790	25	2662	—	—	11	8	5	37	7																														
																														въ уѣздахъ	110	136	203941	—	27228	86	192	424	6360	—	30883	285	809	47171	—	125804	66	133	189	7121	—	56489	26	28	83	58	18	492	41
ВСЕГО ПО ГУБЕРНІИ	129	157	339501	—	43844	86	206	441	30463	—	36819	306	831	57562	—	131777	16	147	203	7911	25	59151	26	28	94	66	23	529	48																														
въ т. ч. застрахованныхъ въ земствѣ	70	88	—	—	4009	86	140	355	—	16973	171	595	—	—	—	31278	66	67	109	—	—	4625	26	16	59	35	14	304	20																														

О числѣ насильственныхъ и случайныхъ смертей въ Херсонской губерніи за 1889 годъ.

