


4. 911
68


75243



СТАТИСТИЧЕСКІЙ
ОБЗОРЪ
СТАВРОПОЛЬСКОЙ
ГУБЕРНІИ
ЗА 1903 ГОДЪ.

СТАВРОПОЛЬ.
Типографія Губернскаго Правленія.
1904.





А. 911
 68
 24 2/3

80739



СТАТИСТИЧЕСКІЙ ОБЗОРЪ СТАВРОПОЛЬСКОЙ ГУБЕРНІИ ЗА 1903 ГОДЪ.

І.

Пространство, естественныя и производительныя силы губерніи и экономическая дѣятельность населенія.

Ставропольская губернія занимаетъ степную полосу Предкавказья, расположенную между 44 и 46¹/₂° сѣверной широты и 58¹/₂ и 62¹/₂° восточной долготы. Площадь губерніи опредѣляется въ 47716 кв. версть или 4967426 дес., изъ коихъ осѣдлое населеніе губерніи занимаетъ 3678624 дес. или 74% всего пространства, а кочующее 1291802 дес. или 26%.

Въ административномъ отношеніи Ставропольская губернія раздѣляется на пять уѣздовъ и территорию кочующихъ народовъ. Пространство административныхъ территорій слѣдующее:

	Квадрат. версть.	Десятинъ.
У ѣ з д ы:		
Ставропольскій - - - - -	6461	673039
Александровскій - - - - -	6763 ¹ / ₄	704505
Прасковейскій - - - - -	6745 ¹ / ₂	702662
Благодаринскій - - - - -	8542 ¹ / ₃	889825
Медвѣженскій - - - - -	6803	708593
Территорія кочующихъ народовъ:		
Большедербетовскій улусъ - - -	2780	286635
Трухменское приставство - - -	7901	882996
Ачикулакское " - - -	1720	179201

На пространствѣ, занятомъ осѣдлымъ населеніемъ губерніи, насчитывается 1062 населенныхъ пунктовъ, имѣющихъ постоянное населеніе, въ томъ числѣ два города, 129 селеній-волостей



Библиотека Наб. СССР

и 14 селеній, имѣющихъ самостоятельное сельское управленіе, 16 поселковъ крестьянъ собственниковъ и 8 крестьянскихъ товариществъ, 317 хуторовъ *) на земляхъ общиннаго владѣнія, 20 на казенныхъ земляхъ и 104 на земляхъ удѣльнаго вѣдомства, 450 частно-владѣльческихъ усадебъ.

На территории кочующихъ народовъ: 12 хотоновъ и 1 поселокъ, въ Большедербетовскомъ улусѣ 13 ауловъ и двѣ ставки въ Трухменскомъ приставствѣ и 32 аула и одна ставка въ Ачикулакскомъ приставствѣ и кромѣ того на всей территории кочующихъ народовъ имѣется свыше 100 хуторовъ и другихъ поселеній арендаторовъ. Такимъ образомъ во всей губерніи насчитывается до 1220 населенныхъ пунктовъ, не считая временныхъ поселеній, вродѣ кочевокъ, зимовокъ и поселковъ арендаторовъ на частновладѣльческихъ земляхъ.

Изъ всего пространства, занятаго осѣдлымъ населеніемъ губерніи, на долю земель крестьянскаго надѣла приходится 3018189 дес., т. е. 82⁰/₁₀₀, что даетъ право назвать Ставропольскую губернію преимущественно крестьянской и подчеркнуть доминирующую роль крестьянскаго хозяйства въ сельскохозяйственной промышленности губерніи. Земли крестьянскаго надѣла распределяются здѣсь между 143 сельскими обществами, причемъ средній земельный надѣлъ на указанную сельскую общину выражается въ 21105 дес., на каждую крестьянскую общину приходится до 5080 душъ кореннаго крестьянскаго населенія обоюго пола. Подобная группировка населенія въ крупныя поселенія, на ряду съ другими причинами, изъ коихъ главной является недостатокъ проточныхъ водъ, вызывалась исключительными обстоятельствами, при которыхъ происходила первоначальная колонизація губерніи. Однако въ послѣдующее время, съ естественнымъ увеличеніемъ населенія, указанные размѣры общинныхъ надѣловъ, величина которыхъ во многихъ отдѣльныхъ случаяхъ вдвое и болѣе превышаетъ выведенную среднюю норму, при неудобной конфигураціи ихъ площадей, протягивающихся отъ коренныхъ селеній зачастую на нѣсколько десятковъ верстъ, вызывали понятныя неудобства въ пользованіи отдаленными частями земельныхъ надѣловъ и послужили главной причиной образованія и выдѣленія изъ коренныхъ поселеній губерніи отселковъ и хуторовъ, изъ которыхъ многіе фактически уже являются самостоятельными земельными общинами и юридическое отдѣленіе этихъ хуторовъ отъ коренныхъ селъ только вопросъ времени. Въ настоящее же время образованіе новыхъ селеній съ отдѣльнымъ сельскимъ управленіемъ задерживается исключительно требова-

*) Хутора, состоящіе изъ отдѣльныхъ дворовъ и расположенные одинъ за другимъ по рѣчкамъ и балкамъ показаны какъ одно населенное мѣсто.

ніемъ закона о согласіи на такое отдѣленіе $\frac{2}{3}$ домохозяевъ сельской общины.

Что касается величины душевыхъ крестьянскихъ надѣловъ, то наблюдающееся здѣсь неравенство относится къ надѣламъ бывшихъ помѣщичьихъ и государственныхъ крестьянъ. Такъ, за бывшими помѣщичьими крестьянами, вышедшими изъ крѣпостной зависимости числится всего 19697 дес., причѣмъ на наличную душу мужскаго пола приходится отъ 2 до 5 дес., тогда какъ величина душевыхъ надѣловъ бывшихъ государственныхъ крестьянъ опредѣляется въ среднемъ отъ 7 до 8 дес. на мужскую наличную душу. Приведенная средняя норма надѣловъ большинства крестьянъ позволяетъ въ общемъ сдѣлать выводъ, что земельное обезпеченіе мѣстнаго крестьянскаго населенія стоитъ пока на уровнѣ вполнѣ удовлетворяющемъ потребностямъ крестьянскаго хозяйства.

Отдаленная отъ непосредственнаго сосѣдства и вліянія главной Кавказской цѣпи горъ, Ставропольская губернія, по своимъ природнымъ и физическимъ особенностямъ, флорѣ, фаунѣ и климату ближе всего подходитъ къ степнымъ областямъ юга Россіи.

Почвенныя условія губерніи, за исключеніемъ только сѣверо-восточныхъ и восточныхъ ея окраинъ, гдѣ типическими почвами являются солонцеватыя, суглинистыя и глинистыя почвы, прерывающіяся значительными пространствами подвижныхъ песковъ, въ состояніи отвѣчать широкимъ и разнообразнымъ запросамъ сельскохозяйственной культуры, такъ какъ производительныя качества степного суглинка, черноземно-песчаныхъ и черноземно-глинистыхъ почвъ губерніи, въ годы не отличающіеся засухами, даютъ обычно высокіе урожаи и съ избыткомъ вознаграждаютъ земледѣльческій трудъ.

Въ связи съ характеромъ пространства, занимаемаго Ставропольской губерніей, производительная дѣятельность мѣстнаго населенія сосредоточилась преимущественно на двухъ главныхъ отрасляхъ сельскаго хозяйства: земледѣліи и скотоводствѣ и только въ небольшомъ районѣ, расположенномъ по главной водной артеріи губерніи: рѣкѣ Кумѣ, занятіе жителей виноградарствомъ и винодѣліемъ можетъ быть поставлено въ ряду отраслей народнаго труда, имѣющихъ существенное экономическое значеніе. Другіе же виды промышленности, какъ то: фабрично-заводское производство, кустарные промыслы, по своимъ размѣрамъ, не играютъ сколько либо замѣтной роли въ общей экономіи губерніи.

Земельный просторъ, усиливаемый значительными пространствами свободныхъ земель кочующихъ инородцевъ, а также казенныхъ, удѣльныхъ и владѣльческихъ, при малой плотности населенія представлялись главными моментами, подъ вліяніемъ коихъ складывалась организація мѣстнаго земледѣльческаго хозяйства.

При наличности этихъ условій въ губерніи и до настоящаго времени сохранилась переложная система полевого хозяйства, которая не такъ еще давно была преобладающей.

Наблюдаемое въ послѣднее время господство непродолжительныхъ сроковъ, въ теченіе которыхъ земля остается въ залежи, и соответственное удлиненіе періодовъ обработки послѣдней, ясно указываютъ на начинающееся ощущаться земельное стѣсненіе и знаменуютъ собой назрѣвшую необходимость перехода къ болѣе интенсивному полеводству.

Земледѣліе. (Прилаг. вѣдомость № 1-й).

Полевое хозяйство въ Ставропольской губерніи отличается крайне одностороннимъ направлениемъ и производительность его ограничивается почти исключительно воздѣлываніемъ зерновыхъ хлѣбовъ. Главными посѣвными растениями являются: озимая и яровая пшеница, овесъ, ячмень и просо; изъ фабричныхъ растений въ небольшомъ количествѣ воздѣлывается ленъ и въ ничтожныхъ размѣрахъ конопля, горчица и подсолнухъ; а изъ корнеплодовъ только картофель.

Невыгодной стороной существующаго однообразія въ направленіи полевого хозяйства является прежде всего истощеніе пахотныхъ земель тѣмъ болѣе, что обѣдненіе почвы питательными веществами извнѣ не возмѣщается, такъ какъ удобреніе полей въ губерніи не имѣетъ мѣста. Кромѣ постепеннаго истощенія почвы, господствующее одностороннее направленіе полевого хозяйства создаетъ условія крайней его неустойчивости, которая обуславливается тѣмъ, что вліяніе неблагоприятныхъ метеорологическихъ условій и вредныхъ насѣкомыхъ обрушивается одновременно на весь объемъ полевой культуры. Въ числѣ причинъ, вызывающихъ наиболѣе частыя и глубокія потрясенія полевого хозяйства губерніи, первое мѣсто занимаютъ засухи, сопровождающіяся обыкновенно восточными и сѣверо-восточными вѣтрами. Открытыя степныя пространства губерніи, недостатокъ проточныхъ водъ и отсутствіе лѣсовъ еще болѣе увеличиваютъ губительное значеніе указанныхъ факторовъ.

Метеорологическія условія отчетнаго года вполне благоприятствовали произрастанію хлѣбовъ. Осень и весна изобиловали влагой, зима была мягкая, а вредные для посѣвовъ суховѣи были очень непродолжительны. Въ общемъ результаты урожая хлѣбовъ и травъ оказались для всей губерніи вполне удо-

влетворительными, о чемъ можно судить по нижеслѣдующимъ общимъ даннымъ:

	Посѣвная площадь.	Посѣяно.	Собрано.	Самъ.
Озимые хлѣба	781360	4676819	35715995	7,6
Яровые хлѣба	736999	4131467	44223704	10,7
Картофель	7261	655484	3628571	5,5
Итого	1525620	9463770	83568270	8,8

Сравнительно съ предшествующимъ годомъ посѣвная площадь зерновыхъ продуктовъ увеличилась на 80876 дес. или на 5,5⁰/₀, посѣвъ на 547750 пудовъ или на 6,6⁰/₀, а сборъ на 14181285 пудовъ или на 21,5⁰/₀; посѣвъ картофеля увеличился на 233090 пудовъ или на 55⁰/₀, а сборъ на 130⁰/₀.

Посѣвная площадь масляничныхъ растений въ отчетномъ году значительно сократилась: на 60476, т. е. почти на 40⁰/₀. Всего въ 1903 г. льномъ было засѣяно 86330 дес., а коноплей 4157 дес. и съ нихъ собрано льна—сѣмянъ 318567 пуд. и 2259054 пуд. волокна, конопли сѣмянъ 67784 пуд. и 122333 пуд. волокна.

Лень здѣсь воздѣлывается преимущественно на сѣмена и культура льна въ Ставропольской губерніи, не смотря на подкупающую, относительно высокую, доходность воздѣлыванія этого промышленнаго растенія, съ каждымъ годомъ сокращается. Причиной этого служить, во первыхъ уменьшеніе цѣлинныхъ пространствъ, гдѣ ленъ въ большинствѣ давалъ очень высокіе урожаи, а во вторыхъ то обстоятельство, что культура льна, какъ растенія наиболѣе чувствительнаго къ рѣзкимъ метеорологическимъ измѣненіямъ и въ особенности засухамъ, представляетъ собою занятіе, сопряженное съ крайнимъ рискомъ тѣмъ болѣе, что посѣвы льна здѣсь часто подвергаются опустошительнымъ нападѣніямъ различныхъ насѣкомыхъ.

Количество пудовъ главныхъ зерновыхъ хлѣбовъ, собранное съ одной десятины, по уѣздамъ представляется въ слѣдующихъ общихъ данныхъ Центрального Статистическаго Комитета:

		Количество пудовъ съ одной десятины:				
		Озимая пшеница.	Яровая пшеница.	Овесь.	Ячмень.	Просо.
У ѣ з д ы:						
	Ставропольскій	43,8	52,1	55,3	63,2	51,8
	Александровскій	34,5	42,8	60,2	60,3	71,3
	Прасковейскій	46,3	44,7	44,9	51,1	52,1
	Благодаринскій	44,1	48,1	59,5	68,2	55,5
	Медвѣженскій	55,7	58,3	78,8	80,4	82,6
	Среднее по губерніи	45,6	55,2	58,3	65,2	58,7

Сравнительно съ предочтеннымъ годомъ коэффициентъ урожайности озимой пшеницы увеличился на 3⁰%, яровой на 10,6⁰%, овса почти на 35⁰%, ячменя на 21,6⁰% и проса на 95⁰%.

Мѣстные осеннія цѣны на полевые произведенія въ копѣйкахъ, за пудъ, держались слѣдующія:

	Ср.	Колебание.	
Рожь	48	отъ 35	до 60
Пшеница озимая	64	— 40	— 75
— яровая	64	— 45	— 80
Овесъ	39	— 30	— 60
Ячмень	36	— 28	— 50
Просо	34	— 20	— 60
Льняное сѣмя	124	— 85	— 170
— волокно	—	— 300	— 600
Конопляное сѣмя	123	— 100	— 200
— волокно	367	— 350	— 400

Въ общемъ итогѣ урожаямъ отчетнаго года вполне обеспечены сѣмянные и продовольственные потребности населенія за отчисленіемъ изъ общаго итога урожая зерновыхъ хлѣбовъ и картофеля, выразившагося въ 83568270 пудахъ, 9463770 пудовъ для посѣва и 26400375 пуд. на продовольствіе, считая по 25 пуд. на наличную душу, получится свободный остатокъ отъ урожая въ размѣрѣ 47704125 пудовъ. Присоединивъ къ послѣдней цифрѣ сборъ сѣмянъ масляничныхъ растений, получимъ свободный остатокъ отъ урожая въ 48090476 пуд., что въ среднемъ даетъ на наличную душу свыше 45 пудовъ.

Урожай травъ былъ также вполне удовлетворителенъ: съ 529663 дес. сѣнокосныхъ пространствъ было собрано 40952315 пуд. сѣна, причемъ десятина покоса въ среднемъ дала 65 пуд.

Обезпеченіе народнаго продовольствія.

О состояніи продовольственныхъ запасовъ въ минувшемъ году можно судить по даннымъ о количествѣ хлѣба, находящагося въ мѣстныхъ хлѣбозапасныхъ магазинахъ:

У ѣ з д ы:	Къ 1 Января 1904 г. состояло на лицо хлѣба въ общественныхъ хлѣбозапасныхъ магазинахъ.		Нормальное количество по закону.		Къ 1 Января 1904 г. состояло въ ссудахъ.	
	Озимаго.	Яроваго.	Озимаго.	Яроваго.	Озимаго.	Яроваго.
	П у д о в ь.		П у д о в ь.		П у д о в ь.	
Ставропольскій - -	488900 ³ / ₈	210575	304843	152413	73961 ¹ / ₁₆	21624
Александровскій - -	271532 ¹ / ₈	102871 ⁷ / ₈	268495	120750	42418 ¹ / ₈	20496 ¹ / ₂
Прасковейскій - -	261979 ¹ / ₂	115657 ³ / ₄	271267	135633	36359 ³ / ₈	15304
Благодаринскій - -	621241 ⁷ / ₈	375535	473226 ² / ₃	236606 ¹ / ₃	30856 ¹ / ₂	26732 ¹ / ₄
Медвѣженскій - -	498626 ⁵ / ₈	251793 ⁷ / ₈	547304	273644	26509 ¹ / ₂	14140
Всего по губерніи	2142280 ¹ / ₂	1056433 ¹ / ₂	1865135 ² / ₃	919046 ¹ / ₃	210104 ¹ / ₂	98296 ³ / ₄
	3198714		2784182		308401 ¹ / ₄	

— Такимъ образомъ количество хлѣбныхъ запасовъ въ магазинахъ превышало установленную закономъ норму на 414532 пуд. или на 15⁰/₀.

Общественныя запашки производились въ 92 селеніяхъ на пространствѣ 13272 дес., съ которыхъ было собрано 66488 четвертей хлѣба.

Усовершенствованныя орудія и машины.

Число всѣхъ усовершенствованныхъ земледѣльческихъ орудій и машинъ въ отчетномъ году простиралось до 172940 штукъ, въ томъ числѣ паровыхъ молотилокъ было 400, конныхъ 1478, сѣялокъ 639, плуговъ 95143, грабель 6640, вѣялокъ 36670, жатвенныхъ машинъ 13909 и косилокъ 18061. Сравнительно съ предѣльнымъ годомъ число названныхъ земледѣльческихъ орудій увеличилось на 10297 или на 6⁰/₀. Стоимость ихъ въ общемъ опредѣлялась въ 12333198 руб. На долю кореннаго крестьянскаго населенія приходилось 156734 или 90⁰/₀, на сумму въ 10391944 руб., иногороднимъ крестьянамъ принадлежало 6944 или 4⁰/₀, на сумму въ 855041 руб. и частнымъ землевладѣльцамъ и арендаторамъ 9262 или 6⁰/₀, на сумму въ 1086213 руб.

О степени распространенія среди кореннаго крестьянскаго населенія губерніи различныхъ усовершенствованныхъ орудій и машинъ по уѣздамъ можно судить на основаніи нижеслѣдующихъ данныхъ:

У кореннаго крестьянскаго населенія:

У Ѳ З Д Ы.	Молотилокъ.		Сѣялокъ.		Плуговъ.		Грабель.		Вѣялокъ.		Жатвенныхъ машинъ.		Косилокъ.			
	Конныхъ.		Паровыхъ.		Число оруд.	Цѣна.	Число оруд.	Цѣна.	Число оруд.	Цѣна.	Число оруд.	Цѣна.	Число оруд.	Цѣна.		
	Число орудій.	Цѣна.	Число орудій.	Цѣна.												
					Число оруд.	Цѣна.	Число оруд.	Цѣна.	Число оруд.	Цѣна.	Число оруд.	Цѣна.				
Ставропольскій - -	85	375100	350	278180	8	680	11542	364085	337	22628	2987	121985	1625	241253	1110	145940
Александровскій - -	48	202700	263	185880	18	1735	13688	404472	674	38563	4496	185066	1180	193410	1413	192950
Прасковейскій - -	8	20000	25	21120	83	6710	13971	527922	1500	80178	5270	219671	1253	204130	4916	684705
Благодаринскій - -	15	85300	76	63450	16	1145	20865	800499	1098	85020	8769	355525	3287	577580	5644	806070
Медвѣженскій - -	61	211810	578	350965	122	8195	27995	861286	1476	87755	11942	343258	4721	538323	3219	493700
Итого -	217	897910	1292	899595	247	18465	88061	2958264	5085	314144	33464	1225505	12066	1754696	16302	2323365
Въ 1902 году было -	166	704000	1373	823680	152	10915	84486	2961415	4674	276763	29899	1150960	8956	1404393	13999	2035235
Сравнительно съ 1902 г. въ 1903 г. было болѣе + менѣе -	+51	+193910	-81	+ 75915	+95	+ 7550	+3575	- 3151	+411	+37381	+3565	+74545	+3108	+350303	+2303	+288139

— |
— |
— |

Въ теченіе послѣднихъ лѣтъ спросъ среди крестьянскаго населенія на сельскохозяйственныя орудія сталъ увеличиваться въ значительныхъ размѣрахъ, вслѣдствіе чего во многихъ мѣстностяхъ губерніи появилась масса лицъ, занимающихся продажей этихъ предметовъ. Въ селахъ губерніи этимъ дѣломъ занялись сельскіе торговцы, которые до послѣдняго времени снабжали крестьянъ, за сравнительно высокую плату, товаромъ довольно низкаго достоинства, а съ лицъ, нуждающихся въ кредитѣ, брали лихвенные проценты, наживая на каждомъ орудіи 50 и болѣе процентовъ. Для борьбы съ такой эксплуатаціей крестьянъ, мѣстное сельскохозяйственное Общество, съ первыхъ дней своей дѣятельности, стало изыскивать средства и способы къ открытію обще-губернскаго склада земледѣльческихъ орудій и машинъ, для продажи ихъ крестьянамъ въ кредитъ на льготныхъ условіяхъ, что и было выполнено въ отчетномъ году. За пять мѣсяцевъ существованія склада въ 1903 году, съ 1 Юля по 1 Января, торговые обороты его доведены были до 90000 руб., такъ что можно съ увѣренностью сказать, что если бы складъ оперировалъ съ начала года и не упустилъ весенняго сезона покупки и продажи орудій и сѣмянъ, то обороты его были бы вдвое больше.

СКОТОВОДСТВО. (Прилагается въ дом. № 2-й).

Другую важную отрасль сельскохозяйственной промышленности губерніи составляетъ скотоводство. Не говоря уже о кочующемъ населеніи, для котораго скотоводство является главнымъ источникомъ существованія, положеніе его у осѣдлаго населенія также имѣетъ вполнѣ самостоятельное экономическое значеніе и по своимъ размѣрамъ эта отрасль сельскохозяйственной промышленности здѣсь далеко выходитъ за предѣлы служебной. подчиненной роли при занятіи хлѣбопашествомъ, о чемъ можно судить на основаніи нижеслѣдующихъ статистическихъ данныхъ:

	У городскихъ жителей	У частныхъ землевладѣльцевъ.	У коренныхъ крест. на надѣльныхъ земляхъ.	У инородныхъ жителей.	У кочующаго населенія.	У арендаторовъ на территоріи кочующихъ народовъ.	Итого.	Сравнительно съ 1902 г. + — меньше.
Лошадей - - - -	4945	12015	209041	9787	23647	4082	263517	— 3338
Рогатаго скота - - -	8391	54110	629050	11803	76877	27166	807397	— 57127
Овецъ: { тонкорунныхъ - { простыхъ, кал- { мыцкихъ и козъ	4	936875	155771	104805	68559	282784	1548798	— 26217
Верблюдовъ - - - -	1652	23154	1053297	12428	139698	34859	1265088	— 120573
Свиней - - - -	48	236	3131	115	5772	266	9568	+ 711
Итого - - - -	490	4591	134732	3838	551	1232	145434	— 3936
Итого - - - -	15530	1030981	2185022	142776	315104	350389	4039802	— 210480

Сравнительно съ предѣльнымъ годомъ общее количество скота въ губерніи уменьшилось на 210480 головъ или на 5⁰/₀, причемъ главная убыль падаетъ на овецъ, число которыхъ уменьшилось на 146790 или почти на 5⁰/₀ и на крупный рогатый скотъ, общее количество котораго уменьшилось на 57127 головъ или на 6,6⁰/₀.

Изъ общей массы скота въ губерніи болѣе половины, т. е. 54,2⁰/₀ принадлежало коренному крестьянскому населенію; частнымъ владѣльцамъ 25,5⁰/₀; арендаторамъ на территоріи кочующихъ народовъ 8,6⁰/₀; кочующимъ инородцамъ 7,8⁰/₀; иногороднимъ жителямъ въ селеніяхъ губерніи 3,5⁰/₀ и городскимъ жителямъ 0,4⁰/₀. Что же касается крупнаго рогатаго скота и лошадей, то здѣсь отношеніе получится иное; такъ, по количеству рабочихъ быковъ, коровъ и лошадей первое мѣсто, т. е. 78⁰/₀ принадлежитъ кореннымъ крестьянамъ, второе 10⁰/₀ инородцамъ, третье 6⁰/₀ частнымъ владѣльцамъ, четвертое 3⁰/₀ арендаторамъ и, наконецъ, послѣдніе 3⁰/₀ приходятся на долю иногороднихъ и городскихъ жителей.

При наличности земельного простора, обширности степныхъ удобныхъ пастбищъ для скота, скотоводческое хозяйство до послѣдняго времени наиболѣе прочно, чѣмъ земледѣліе обезпечивало экономической бытъ населенія, такъ какъ производительность его находилась въ непосредственно меньшей зависимости отъ неблагопріятныхъ, чисто стихійныхъ случайностей.

Съ развитіемъ же въ губерніи земледѣльческой культуры, вызвавшей сокращеніе пастбищъ для скота и сѣнокосныхъ мѣстъ, и благодаря значительному повышенію арендныхъ цѣнъ на землю, степное животноводство и овцеводство стали сравнительно мало выгодными отраслями мѣстной сельскохозяйственной промышленности, почему многіе изъ мѣстныхъ скотоводчиковъ и овцеводовъ начали ликвидировать свои дѣла и распродавать значительную часть племеннаго скота и овецъ. Въ отчетномъ году общее число скота въ частно-владѣльческихъ хозяйствахъ уменьшилось на 34794 головъ или на 2,4⁰/₀. Болѣе значительно сократилось крестьянское скотоводство: на 183023 головъ или на 7,7⁰/₀, при этомъ убыль всецѣло падаетъ на мелкій и крупный рогатый скотъ. Крестьянскія общества, увлекшись главнымъ образомъ зерновымъ хозяйствомъ, въ послѣдніе годы распахали почти всѣ свои свободныя земли, оставивъ самое ничтожное количество подъ выгоны и для сѣнокосенія. Такое увлеченіе земледѣльческой культурой отразилось, какъ на уменьшеніи количества скота, такъ и на замѣтномъ ухудшеніи его качества.

Скотъ не имѣющій хорошаго корма во время подворнаго содержанія зимой не поправляется теперь весной и лѣтомъ на скудныхъ пастбищахъ и существуя постоянно впроголодь

замѣтно вырождается. При недостаточномъ кормленіи особенно задерживается физическое развитіе молодыхъ животныхъ, что и ведетъ къ измельчанію породы. Съ другой стороны на ухудшеніе качества мѣстнаго рогатаго скота должна повліять ликвидація дѣль многихъ скотоводчиковъ, снабжавшихъ крестьянъ племенными производителями, преимущественно калмыцкой породы, которая признается специалистами, какъ выдающаяся въ Имперіи порода мясного и рабочаго скота.

Вмѣстѣ съ уменьшеніемъ собственно скотоводства стало увеличиваться среди кореннаго крестьянскаго населенія коневодство, причемъ крестьяне прилагаютъ всѣ старанія къ улучшенію качествъ мѣстной лошади, благодаря чему въ тѣхъ селеніяхъ, жители коихъ въ теченіе нѣсколькихъ лѣтъ пользуются производителями изъ конюшенъ государственнаго коннозаводства, имѣется уже не мало цѣнныхъ рысистыхъ и рабочихъ лошадей. Степное животноводство у инородцевъ, благодаря принятымъ со стороны мѣстной администраціи мѣрамъ къ его поднятію, подробно изложеннымъ въ обзорахъ за предшествовавшіе годы, съ каждымъ годомъ улучшается. Такъ, въ отчетномъ году въ разсадникъ племеннаго скота при Лѣтней Трухменской ставкѣ приобретены въ Швейцаріи два бугая симментальской породы, а въ Англии три бугая шортгорнской и два барана котевольдской породы, на что израсходовано 3807 руб.

Для дальнѣйшаго развитія и улучшенія животноводства на территоріи кочующихъ народовъ имѣются всѣ данныя и средства, что же касается остальной территоріи губерніи, то здѣсь главнымъ средствомъ къ поднятію скотоводства должна послужить коренная реформа земледѣлія: скорѣйшее оставленіе практикуемой хищнической эксплуатаціи земли и переходъ къ многопольной системѣ хозяйства, съ посѣвомъ пригодныхъ для здѣшней мѣстности кормовыхъ растений и корнеплодовъ. Перемена земледѣльческой культуры дастъ полную возможность еще долгому процвѣтанію, все еще значительнаго по своимъ размѣрамъ скотоводства, такъ какъ въ Ставропольской губерніи, при интенсивномъ полеводствѣ, не можетъ быть рѣчи о земельномъ стѣсненіи. Земли у крестьянъ еще много, нужно только научить крестьянина умѣло ею пользоваться. Могучимъ средствомъ для этого необходимо признать распространеніе среди населенія сельско-хозяйственнаго знанія и умѣнія путемъ открытія сѣти сельско-хозяйственныхъ школъ, о чемъ уже не разъ возбуждались соответственные ходатайства, и учрежденіе здѣсь агрономической организаціи. Первымъ шагомъ въ этомъ направленіи послужить, уже разрѣшенное Министерствомъ Земледѣлія, открытіе сельско-хозяйственной школы въ Прасковейскомъ уѣздѣ.

Огородничество, садоводство и виноградарство.

Разведение огородных овощей сосредоточивается преимущественно въ гор. Ставрополѣ и ближайшихъ къ нему селеніяхъ, гдѣ огородничество является прибыльнымъ занятіемъ и можетъ разсматриваться какъ промыселъ. Въ небольшихъ размѣрахъ занимаются огородничествомъ жители Прасковейскаго уѣзда и частные владѣльцы Александровскаго уѣзда, а въ послѣднее время культура огородныхъ овощей начала распространяться и въ Медвѣженскомъ уѣздѣ. Что же касается большей части губерніи, то здѣсь почти отсутствуетъ огородная культура. Наиболѣе употребительныя и необходимыя огородныя овощи особыми предпринимателями развозятся по селеніямъ, гдѣ послѣднія поступаютъ въ довольно выгодный обмѣнъ на зерновые хлѣба. Слабое распространеніе огородничества среди мѣстнаго крестьянскаго населенія объясняется, какъ скуднымъ количествомъ проточныхъ водъ въ губерніи, такъ и отсутствіемъ необходимыхъ знаній для веденія огороднаго хозяйства.

Плодовое садоводство, стоявшее въ губерніи до послѣдняго времени на весьма низкой степени развитія, въ послѣднее время, благодаря мѣропріятіямъ губернскаго присутствія, снабжающаго крестьянъ посадочнымъ матеріаломъ, начало распространяться во многихъ мѣстностяхъ губерніи.

Изъ всѣхъ специальныхъ культуръ только виноградарство имѣетъ здѣсь нѣкоторое экономическое значеніе, а въ Прасковейскомъ уѣздѣ эта отрасль сельскохозяйственной промышленности играть видную роль и во многихъ крестьянскихъ хозяйствахъ.

Изъ общей площади виноградниковъ въ губерніи, составляющей 3369 дес., большая часть, т. е. 2874 дес. или 80%, приходится на Прасковейскій уѣздъ. Принимая во вниманіе, что при обыкновенныхъ условіяхъ десятина виноградниковъ даетъ свыше 300 пудовъ винограда, изъ котораго выдавливается свыше 200 ведеръ вина, среднюю производительность Прикумскаго винодѣльнаго района можно опредѣлить въ 600000 ведеръ вина. Указанная средняя урожайность винограда въ благопріятные годы значительно повышается и десятина виноградниковъ даетъ отъ 400—500 пудовъ винограда, благодаря практикуемому здѣсь орошенію виноградниковъ. Средняя стоимость ведра вина на мѣстѣ, въ отчетномъ году, колебалась отъ 1—2 руб., а у садовладѣльцевъ, имѣющихъ возможность выдерживать вино въ теченіе 2—3 лѣтъ, цѣны на ведро опредѣлялись отъ 3—5 руб.

Общія данныя о площади занятой виноградниками и объ урожаѣ винограда въ отчетномъ году слѣдующія:

У ѣ з д ы:	Площадь въ казенныхъ десятинахъ.		Число виноградныхъ кустовъ.	Урожай винограда въ пудахъ.	Количество полученнаго вина.
	дес.	саж.			
Ставропольскій -	85	300	259810	24006	18645
Александровскій -	367	1213	669752	51869	29899
Прасковейскій -	2874	694	16939744	810540	356466
Благодаринскій -	39	2293	177284	3720	—
Медвѣженскій -	2	730	16930	455	300
Итого -	3369	430	18063520	890590	405310

Сравнительно съ предѣльнымъ годомъ, когда урожай винограда, вслѣдствіе весеннихъ заморозковъ, на половину погибъ, въ отчетномъ году сборъ винограда увеличился на 131229 пуд., т. е. болѣе чѣмъ въ два раза. Тѣмъ не менѣе такой урожай можно признать только среднимъ.

Однако, даже при среднемъ урожаѣ винограда и сравнительно не высокихъ цѣнахъ на вино, нельзя не признать, что виноградарство въ Прасковейскомъ уѣздѣ составляетъ весьма выгодную отрасль хозяйства. Къ сожалѣнію, культура винограда, а въ особенности винодѣліе находятся здѣсь въ состояніи примитивнаго развитія. Незнакомство населенія съ правильнымъ уходомъ за виноградниками, низкіе сорта культивируемыхъ виноградныхъ лозъ, первобытные приемы, практикуемые при выдѣлкѣ вина, отсутствіе погребнаго хозяйства обуславливаютъ собою то, что вина мѣстнаго крестьянскаго производства, извѣстныя подъ названіемъ „Прасковейскихъ“, отличаются низкими достоинствами и, благодаря разившейся въ послѣднее время грубой фальсификаціи, находятъ кругъ потребителей почти исключительно среди крестьянскаго населенія.

Вполнѣ удачныя опыты разведенія лучшихъ сортовъ виноградныхъ лозъ, производимые частными владѣльцами, и хорошее состояніе виноградарства и винодѣлія въ Ольгинской волости, Прасковейскаго уѣзда, населенной нѣмцами колонистами, показываютъ, что мѣстныя условія вполнѣ благоприятствуютъ развитію въ указанномъ районѣ губерніи виноградной культуры и что вся бѣда въ томъ, что у большинства мѣстныхъ производителей нѣтъ необходимаго знанія и умѣнья и въ этой области.

Промыслы городского и сельского населенія.

Промысловая дѣятельность городского и сельского населенія не составляетъ замѣтнаго фактора въ экономической жизни губерніи. Въ губ. городѣ развитіе профессиональныхъ промысловъ ограничивается узкимъ кругомъ спроса мѣстныхъ потребителей. Сельскіе промыслы въ свою очередь отвѣчаютъ лишь наиболѣе необходимымъ потребностямъ несложнаго обихода крестьянскаго хозяйства, о чемъ можно судить по нижеслѣдующимъ даннымъ о числѣ лицъ занимающихся въ селеніяхъ губерніи разнаго рода промыслами и торговлей:

	У	Ъ	З	Д	Ы:	Итого.
	Ставро- польскій.	Алексан- дровскій.	Праско- вѣйскій.	Благода- ринскій.	Мелѣв- женскій.	
Торговлю - - -	260	373	553	707	466	2359
Плотниковъ - - -	198	186	307	411	296	1398
Бондарей - - -	59	68	83	115	86	411
Столяровъ - - -	24	57	81	69	67	298
Колесниковъ - - -	34	45	125	61	49	314
Портныхъ - - -	152	174	180	306	279	1091
Сапожниковъ - - -	165	222	454	414	329	1584
Шубниковъ - - -	25	35	59	100	68	287
Шорниковъ - - -	30	26	37	144	62	299
Каменьщиковъ - - -	275	598	141	295	50	1359
Кровельщиковъ - - -	45	52	58	62	90	307
Кузнецовъ - - -	131	169	194	291	284	1069
Кожевниковъ - - -	4	10	19	15	16	64
Подставаловъ - - -	64	55	73	164	81	437
Печниковъ - - -	44	64	103	121	101	433
Овчинниковъ - - -	89	63	86	165	108	511
Слесарей - - -	11	13	16	24	30	94
Горшечниковъ - - -	23	3	68	21	21	136
Садовниковъ - - -	3	13	376	10	5	407
Коноваловъ - - -	7	10	18	11	12	58
Фельдшеровъ - - -	14	30	32	32	29	137
Шерстобитовъ - - -	29	43	43	70	46	231
Фурщиковъ - - -	60	71	58	30	454	673
Огородниковъ - - -	207	55	20	46	15	343
Мирошниковъ - - -	319	276	124	705	394	1818
Живописцевъ - - -	1	2	5	68	4	80
Заним. письмоводствомъ -	59	114	119	126	74	492
Разночинцевъ - - -	16	28	2	121	17	184
Мясниковъ - - -	23	62	227	85	91	488
Булочниковъ - - -	2	5	21	3	19	50
Маслобойщиковъ - - -	13	52	35	66	67	233
Итого - - -	2386	2974	3717	4858	3710	17645

Заводская промышленность. (Прилаг. вѣдомость № 3-й).

Фабричная и заводская промышленность въ Ставропольской губерніи, не смотря на сравнительно значительные размѣры пред-

ложения сырья въ видѣ растительныхъ и животныхъ продуктовъ сельскаго хозяйства, находится на слабой степени развитія. Явленіе это зависитъ отчасти отъ общаго направленія экономической дѣятельности населенія, производительный трудъ котораго почти исключительно сосредоточился на двухъ главныхъ отрасляхъ сельскохозяйственной промышленности, гдѣ и находятъ для себя вполне обеспеченное приложеніе, а затѣмъ объясняется отсутствіемъ въ губерніи необходимыхъ условій, способныхъ дать толчекъ къ развитію фабрично-заводскаго производства. Къ числу этихъ условій, помимо отсутствія предприимчивости, слѣдуетъ отнести: изолированность большей части губерніи отъ дешевыхъ паровыхъ и водныхъ путей сообщенія, отсутствіе въ ней минеральныхъ богатствъ, дороговизну топлива и недостатокъ проточныхъ водъ.

Всѣхъ дѣйствующихъ въ губерніи заводовъ, къ началу 1904 года, считалось 3469, на которыхъ занято было постоянной работою 5829 рабочихъ. Общая производительность всѣхъ заводовъ выразилась въ суммѣ 4233170 руб.

Распределеніе суммы производительности по отдѣльнымъ группамъ заводовъ было слѣдующее:

	Число заводовъ.	Сумма производительности.
I. Заводы, обрабатывающіе растительные продукты - - - -	2657	2810980
II. Заводы, обрабатывающіе животные продукты - - - -	505	893560
III. Заводы, обрабатывающіе ископаемые продукты - - - -	307	528630
Итого - - - -	3469	4233170

Сравнительно съ предшествовавшимъ годомъ, число заводовъ уменьшилось на 107, а сумма производительности сократилась на 636818 руб. или на 13%.

Въ первой группѣ заводовъ, по общей суммѣ производительности, выдѣляется мукомольное производство. Въ отчетномъ году въ губерніи было 2241 мельницъ, сумма производительности которыхъ составляла 2092570 руб., что составляетъ 49% общей производительности всѣхъ заводовъ въ губерніи.

Во второй группѣ первое мѣсто занимаетъ производство Ставропольскаго воскобойнаго завода, обороты котораго составляли 540000 руб. или 12% общей суммы производительности.

Въ третьей группѣ заводовъ, обрабатывающихъ ископаемые продукты, можно отмѣтить производительность черепично-кирпичныхъ заводовъ, число которыхъ въ губерніи съ каждымъ годомъ увеличивается. Въ минувшемъ году въ губерніи было уже

171 такихъ заводовъ, производство которыхъ составляло 475110 руб. или 11% общей производительности всѣхъ заводовъ.

Затѣмъ изъ числа заводовъ выдѣляются по суммѣ производительности: маслобойные заводы, съ производствомъ въ 227405 руб., пиво-медоваренные съ производствомъ въ 213700 руб., винокуренные съ производствомъ въ 172000 руб. и, наконецъ, кожевенные съ производствомъ въ 112570 руб.

Т о р г о в л я.

Не смотря на хорошій урожай въ торговлѣ продуктами полевого хозяйства минувшей осенью преобладало тихое настроеніе, такъ какъ для большей части хлѣбовъ предложеніе превышало спросъ. Какъ всегда наибольшій спросъ замѣчался на озимую пшеницу, особенно во время посѣва въ сентябрѣ и октябрѣ и позднѣе, когда пшеница требовалась на мельницы. Экспортное значеніе имѣлъ почти исключительно ячмень, особенно сильный спросъ на который былъ въ сентябрѣ, къ ноябрю же сталъ ослабѣвать. Изъ другихъ хлѣбовъ были еще незначительныя сдѣлки съ просомъ, а рожью и овсомъ торговали очень слабо. Въ общемъ было продано на мѣстѣ 978000 четвертей и вывезено изъ губерніи 715000, всего 1693000 четвертей или 15695000 пуд. разнаго рода земледѣльческихъ продуктовъ. Тѣмъ не менѣе обороты хлѣбной торговли, сравнительно съ предшествовавшимъ годомъ, значительно увеличились, такъ какъ въ 1903 году было продано зерновыхъ продуктовъ на 253000 четв. или на 20% болѣе чѣмъ въ 1902 году.

Обороты ярмарочной торговли въ общемъ составляли 3259135 руб. и, сравнительно съ предѣльнымъ годомъ, увеличились на 457135 руб. или на 16%. На ряду съ увеличеніемъ оборотовъ ярмарочной торговли увеличились на 676000 руб. или на 8% обороты мѣстной постоянной торговли въ уѣздахъ въ губерніи. Въ общемъ въ 1866 лавкахъ губерніи общая сумма оборотовъ, по показаніямъ торговцевъ, составляла 8827280 руб.

Особенно бойко шла въ отчетномъ году торговля скотомъ, причѣмъ главный спросъ былъ на откормленный убойный рогатый скотъ. Лошади, напротивъ, пользовались меньшимъ спросомъ, но держались въ цѣнѣ, благодаря слабому предложенію, что зависѣло отъ достаточныхъ запасовъ корма на зиму. Чрезвычайно бойко продавались свиньи и цѣны на нихъ держались очень хорошія.

Изъ продуктовъ животноводства хорошо продавалось масло и сало, нѣсколько слабѣе торговали шерстью. Кожа было про-

дано до 67000 штукъ, а шерсти 662000 пудовъ на сумму до 4142460 руб.

Вывозная торговля губерніи преимущественно направляется на два рынка—Ростовъ на Дону и Новороссійскъ и сосредоточивается въ рукахъ крупныхъ скупщиковъ, имѣющихъ своихъ агентовъ во всѣхъ болѣе или менѣе значительныхъ селеніяхъ. Такая строго организованная система посредничества, къ сожалѣнію, лишаетъ производительную часть населенія губерніи значительной доли выгодъ отъ сбыта продуктовъ земледѣлія и скотоводства.

Движеніе населенія. (Прилаг. вѣдомость № 4-й).

Къ 1 января 1904 г. населеніе Ставропольской губерніи состояло изъ 1056015 душъ обоого пола, изъ которыхъ мужчинъ было 537946 и женщинъ 518069.

По городамъ и уѣздамъ населеніе распредѣлялось слѣдующимъ образомъ:

	Мужска- го пола.	Женска- го пола.	Обоого пола.
Гор. Ставрополь - - - -	25326	24287	49613
Зашт. гор. Св. Креста - - - -	6473	6734	13207
Итого - - - -	31799	31021	62820
У ѣ з д ы:			
Ставропольскій - - - - -	75384	73630	149014
Александровскій - - - - -	75053	74040	149093
Прасковейскій - - - - -	71962	70171	142133
Благодаринскій - - - - -	115271	109735	225006
Медвѣженскій - - - - -	140319	137306	277625
Итого - - - - -	477989	464882	942871
Территорія кочующихъ народовъ:			
Большедербетовскій улусъ - - - -	5583	4811	10394
Трухменское приставство - - - -	12726	9375	22101
Ачикулакское " - - - -	9849	7980	17829
Итого - - - - -	28158	22166	50324
Всего въ губерніи - - - -	537946	518069	1056015

Въ общемъ составѣ населенія городскихъ жителей было 62820 или 5,9%, сельскихъ 942871 или 89,4% и кочующихъ народовъ 50324 или 4,7%. Естественное движеніе населенія по

18408

городамъ и уѣздамъ сопровождалось нижеслѣдующими результатами:

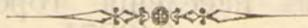
	Число родившихся.			Число умершихъ.			Естественный приростъ + или убыль —.
	МУЖ.	ЖЕН.	ОБ. П.	МУЖ.	ЖЕН.	ОБ. П.	
Въ гор. Ставрополѣ - - -	1016	954	1970	599	497	1096	+ 874
„ зашт. гор. Св. Креста - -	271	253	524	238	208	446	+ 78
Въ уѣздахъ:							
Ставропольскомъ - - -	4917	4735	9652	2735	2558	5293	+ 4359
Александровскомъ - - -	4552	4344	8896	2180	2176	4356	+ 4540
Прасковейскомъ - - -	4391	4159	8550	2290	2021	4311	+ 4239
Благодаринскомъ - - -	7164	6979	14143	4026	3944	7970	+ 6173
Медвѣженскомъ - - -	8635	8279	16914	5028	4679	9707	+ 7207
У кочующаго населенія:							
Въ Большедербетовскомъ улуѣ -	178	190	368	137	96	233	+ 135
„ Трухменскомъ приставствѣ -	402	456	858	458	444	902	— 44
„ Ачикулакскомъ „ -	269	179	448	235	117	352	+ 96
Итого - - -	31795	30528	62323	17926	16740	34666	+27657

Такимъ образомъ въ теченіе отчетнаго года путемъ естественнаго прироста населеніе увеличилось на 27657 душъ или на 2,6% и на каждыя 1000 душъ приходилось 62 рожденій и 34 смертей.

Всѣхъ браковъ было заключено 10660; въ числѣ родившихся незаконнорожденныхъ было 177, менѣе чѣмъ въ 1902 г. на 137.

Гражданское движеніе населенія было слѣдующее:

	Причислено.		Выселилось.		Гражданскій приростъ болѣе + менѣе —.	
	МУЖ.	ЖЕН.	МУЖ.	ЖЕН.	МУЖ.	ЖЕН.
Гор. Ставрополь - -	129	87	81	48	+ 48	+ 39
Зашт. гор. Св. Креста -	48	43	11	8	+ 37	+ 35
У ѣ з д а хъ:						
Ставропольскій - -	14	8	13	10	+ 1	— 2
Александровскій - -	35	25	10	8	+ 25	+ 17
Прасковейскій - -	225	192	31	27	+194	+165
Благодаринскій - -	246	117	36	24	+210	+ 93
Медвѣженскій - -	27	16	21	20	+ 6	— 4
Итого - - -	724	488	203	145	+521	+343



II.

П о д а т и и п о в и н н о с т и .

Окладные сборы. (Прилагаются ведомости №№ 5 и 7).

	Руб.	К.
Къ 1 января 1903 г. оставалось въ недоимкѣ	19105	48
Въ отчетномъ году назначено оклада	705954	6
Итого	725059	54
Въ теченіе 1903 г. причислено:		
Недоимокъ	7972	21
Оклада	790	87
Итого	8763	8
Изъ того числа исключено:		
Недоимокъ	1	27
Оклада	60	6
Итого	61	33
Поступило въ казначейство:		
Недоимокъ	20264	—
Оклада	697107	10
Итого	717371	10
Затѣмъ къ 1 января 1904 г. осталось:		
Недоимокъ	6812	42
Оклада	9577	77
Итого	16390	19
Недоимка эта падаетъ:		
на гор. Ставрополь	9126	42
„ „ Св. Креста	—	—
на уѣзды:		
Ставропольскій	830	20
Александровскій	1224	54
Благодаринскій	968	78
Медвѣженскій	3891	79
Прасковейскій	348	46
Итого	16390	19

Губернскіе земскіе сборы.

Къ 1 января 1903 г. губернскихъ земскихъ сборовъ	руб.	к.
оставалось	66974	8
Въ отчетномъ году назначено оклада	180075	59
Итого	<hr/> 247049	67

Въ теченіе 1903 г. причислено:		
Недоимокъ	901	90
Оклада	—	75
Итого	<hr/> 902	65

Изъ того числа исключено:		
Недоимокъ	804	91
Оклада	200	30
Итого	<hr/> 1005	21

Въ теченіи отчетнаго года поступило:		
Недоимокъ	60787	14
Оклада	165422	89
Итого	<hr/> 226210	3

Къ 1 января 1904 г. осталось:		
Недоимокъ прежнихъ лѣтъ	6283	93
Оклада 1903 г.	14453	15
Итого	<hr/> 20737	8

Недоимка эта падаетъ на уѣзды:		
Ставропольскій	13599	54
Александровскій	1742	92
Медвѣженскій	2018	77
Благодаринскій	638	—
Прасковейскій	2737	85
Итого	<hr/> 20737	8

Въ послѣдней суммѣ заключается недоимка:		
а) на губернскія земскія повинности съ частныхъ землевладѣльцевъ	16333	64
б) на частныя повинности съ дворянскихъ имѣній	1858	98
Итого	<hr/> 18192	68

Выкупные платежи.

Съ государственныхъ крестьянъ:	Слѣдовало къ поступленію.		Взыскано.		Осталось въ недоимкѣ.	
	Руб.	Коп.	Руб.	Коп.	Руб.	Коп.
У ѣ з д ы:						
Ставропольскій - - -	96728	25	96580	49	147	76
Александровскій - - -	99512	35	98529	86	982	49
Благодаринскій - - -	151473	97	150774	37	699	60
Медвѣженскій - - -	180708	66	180335	72	372	94
Прасковейскій - - -	107025	56	107025	56	—	—
Итого - - -	635448	79	633246	—	2202	79
Съ бывшихъ помѣщичьихъ крестьянъ:						
Ставропольскій - - -	799	80	799	80	—	—
Медвѣженскій - - -	1106	7	1106	7	—	—
Прасковейскій - - -	12984	51	12940	72	43	79
Итого - - -	14890	38	14846	59	43	79
В с е г о - - -	650339	17	648092	59	2246	58

Во всей губерніи выкупныхъ платежей назначено было къ окладу	650339	17
Въ уплату поступило	648092	59
Въ недоимкѣ къ 1904 г. осталось всего	2246	69
Сравнительно съ прошлымъ годомъ менѣе на	4478	69
Всего въ отчетномъ году съ населенія Ставропольской губерніи слѣдовало къ поступленію окладныхъ платежей и земскихъ сборовъ, за исключеніемъ недоимокъ, оставшихся отъ 1902 г.	886560	91
Въ то число поступило	862529	99
Поступило менѣе, чѣмъ слѣдовало, на	24030	92
Съ недоимками же прежнихъ лѣтъ къ поступленію окладныхъ платежей и всѣхъ земскихъ сборовъ слѣдовало	980708	40
Изъ которыхъ уплачено	943581	13
И такимъ образомъ поступило менѣе, чѣмъ слѣдовало, на	37127	27
Сравнительно съ прошлымъ годомъ недопоступившая сумма окладныхъ платежей и земскихъ сборовъ уменьшилась на	48952	29

Поступленіе неокладныхъ сборовъ: (Прилаг. вѣдом. № 6-й).

Наименованіе сборовъ:

Квартирный налогъ	5373	9
Государственный промысловый налогъ	191403	73

Сборъ съ доходовъ отъ денежных капиталовъ	2170	80
Сборъ съ питей	67909	1
Табачный доходъ	18266	48
Таможенный	1338	60
Пошлины: гербовыя, судебныя, канцелярскія и съ записи документовъ	123724	89
„ съ переходящихъ имуществъ	61079	71
„ „ застрахованныхъ отъ огня имуществъ	512	57
„ разныхъ наименованій	17465	73
Почтовый доходъ	124415	61
Телеграфный и телефонный доходъ	53384	53
Доходъ отъ казенной продажи питей	4786790	35
Оброчныя статьи и промыслы	114137	9
Лѣсной доходъ	66581	27
Казенныя заводы, техническія заведенія и склады	1746	60
Возвратъ ссудъ и другихъ расходовъ	20180	86
Пособія государственному казначейству	133632	40
Разныя мелкіе и случайныя доходы	8959	35
Итого	5799072	67

Сравнительно съ прошлымъ годомъ общая сумма поступлений по неокладнымъ сборамъ болѣе на 790017 р. 26 к. *).

Въ недоимкѣ на Ставропольской губерніи къ 1 января 1904 г. осталось по окладнымъ сборамъ 16390 р. 19 к. и по неокладнымъ сборамъ 148083 р. 41 к., всего 164473 р. 60 к.

Доходы и расходы гор. Ставрополя.

	Ожидалось къ поступленію.		Поступило	
	Руб.	К.	Руб.	К.
Д О Х О Д Ы:				
1. Съ городскихъ недвижимыхъ имуществъ частныхъ домовладѣльцевъ -	83074	38	40149	12
2. Сборъ съ торговли и промысловъ -	18008	24	17620	13
3. Пошлины разныхъ наименованій -	2947	21	3180	4
4. Съ городскихъ имуществъ и оброчныхъ статей - - - - -	164609	11	109589	44
5. Съ городскихъ сооружений - - - - -	20800	—	21926	36
6. Пособія городу и возвратъ расходовъ - - - - -	61640	10	59354	56
7. Разныя поступленія - - - - -	21826	20	26718	14
Итого - - -	372905	24	278537	79

*) Главное увеличеніе дохода послѣдовало: отъ казенной продажи питей, почтовыхъ и телеграфныхъ доходовъ, съ оброчныхъ статей и пособія государственному казначейству.

РАСХОДЫ:

	Предполагалось къ расходу.		Израсходовано.		Не выполнено расходовъ къ 1 Января 1904 г.	
	Руб.	К.	Руб.	К.	Руб.	К.
1. На содержаніе правительственныхъ учреждений - - - - -	10128	85	2237	24	8000	—
2. Содержаніе городского общественнаго управленія - - - - -	35506	28	34460	99	148	32
3. Расходы по воинской и квартирной повинностямъ - - - - -	6936	60	13154	42	216	—
4. На содержаніе городской полиціи	20322	14	20244	31	249	63
5. На содержаніе пожарной части -	9734	85	9510	81	—	—
6. Расходы по благоустройству города	44926	59	43728	91	3133	75
7. Содержаніе городскихъ сооружений	11339	87	9331	15	566	3
8. Расходы по народному образованію	43203	70	45022	29	435	10
9. На общественное призрѣніе - -	24134	71	7204	46	17078	40
10. На медицинскую, ветеринарную и санитарную части - - - - -	21329	38	18050	39	5592	15
11. На уплату налоговъ - - - - -	2294	10	2294	10	—	—
12. На содержаніе и устройство принадлежащихъ городу недвижимыхъ имуществъ - - - - -	27944	19	25445	77	1302	25
13. Отчисленія на образованіе капиталовъ - - - - -	11500	—	17244	40	—	—
14. Разные расходы - - - - -	6896	41	4993	54	38	62
Итого - - - - -	276197	67	252922	77	36760	25

Доходы и расходы зашт. гор. Св. Креста.

ДОХОДЫ:

1. Съ городскихъ недвижимыхъ имуществъ и оброчныхъ статей	Руб.	К.
	39526	41
2. Оцѣночнаго сбора съ недвижимыхъ имуществъ	958	94
3. Съ документовъ на право производства торговли и промысловъ	434	47
4. Мелочные и случайные	300	47
5. Изъ недоимки	1000	—
6. Отъ казны	156	25
Итого	42376	54

РАСХОДЫ:

1. На содержаніе городского общественнаго управленія и сиротскаго суда	5150	—
2. На содержаніе учебныхъ заведеній	7864	—
3. На содержаніе благотворительныхъ заведеній	325	—
4. Пособіе казны	580	—
5. На содержаніе городского врача и другихъ лицъ медицинской службы и на медикаменты	1970	—

6. На содержаніе чиновъ городской полиціи	2560	—
7. На содержаніе пожарнаго обоза	1180	—
8. Квартирныя деньги чинамъ полиціи и пожарной команды	900	—
9. На содержаніе общественной пожарной команды	200	—
10. На содержаніе помѣщенія для городского общест- веннаго управленія	1250	—
11. На освѣщеніе города	300	—
12. По другимъ городскимъ надобностямъ	10729	44
Итого	33008	44

Общественные банки.

1) Ставропольскій Городской Общественный банкъ къ 1 Января 1904 года:

ИМѢЕТЪ:

I. Касса.	Итого.	Всего.
Государственными кредитными би- летами и разнѣною монетою	— —	19914 99
II. Текущій счетъ въ Ставропольскомъ Отдѣленіи Государ. Банка	— —	300 —
III. Процентныя бумаги:		
а) запаснаго капитала	61064 29	
б) приобрѣтенныя на оборотныя средства Банка	54135 71	
	<hr/>	115200 —
IV. Ученныя векселя, находящіеся въ портфель Банка	863260 93	
и отосланные въ Ставропольское Отдѣленіе Азовско - Донского Коммерческаго Банка, для обез- печенія спеціального счета	62500 —	
	<hr/>	925760 93
V. Ссуды подъ движимыя залоги:		
а) Государственныя и прави- тельствомъ гарантирован- ныя % бумаги	2490 —	
б) драгоцѣнныя вещи	6161 50	
	<hr/>	8651 50
VI. Ссуды подъ недвижимыя имуще- ства:		
Строенія въ городѣ	112020 —	
	<hr/>	112020 —

VII. Сомнительные долги:

а) недвижимыя имущества, поступившія въ собственность банка по безуспѣшности торговъ	5596 51	
б) суммы, израсходованныя банкомъ до возврата и подлежащія къ полученію	138 47	
	<hr/>	5734 98
VIII. Обзаведеніе и устройство	— —	1017 —
IX. Убытки	— —	692 60
	<hr/>	
И т о г о		1189292 —

ДОЛЖЕНЪ:

I. Капиталь Банка:		
а) основной	289464 47 ^{1/2}	
б) запасный	61064 29	
	<hr/>	350528 76 ^{1/2}
II. Вѣчные вклады (поступившіе до 1884 г.)	— —	63567 54
III. Вклады:		
а) срочные	365367 43	
б) безсрочные	59288 11 ^{3/4}	
	<hr/>	414655 54 ^{3/4}
IV. Текущій счетъ	— —	268638 21
V. Долгъ Ставропольскому Отдѣленію Азовско-Донскому Коммерческому Банку по специальному счету, обезпечен. векселями	— —	18500 —
VI. Суммы, полученныя Банкомъ, но еще не выданныя по принадлежности		1786 55
VII. Проценты, подлежащіе уплатѣ по вкладамъ		14993 45 ^{1/4}
VIII. Проценты, переходящіе на слѣдующій годъ		22089 47
IX. Прибыли 1903 года		34532 46 ^{1/2}
	<hr/>	
И т о г о		1189292 —

Банкъ имѣеть цѣнностей на храненіи 20899 руб.

2) Сельскихъ общественныхъ банковъ въ теченіе отчетнаго года было открыто 10 и къ 1 Января текущаго года въ губерніи состояло 79 банковъ. Обь операціяхъ сельскихъ банковъ въ 1903 г. прилагается особая вѣдомость № 18.

Мірскіе расходы.

	У ъ з д ы:					Итого.
	Старополь- ский.	Александров- ский.	Прасковей- ский.	Благодарин- ский.	Медвѣжен- ский.	
На жалованье должностнымъ лицамъ сельскаго общественнаго управленія	50798	55827	61711	77452	92974	338762
На общественныя зданія (постройки и ремонтъ) - - - - -	47309	17606	23952	61639	75490	225996
На канцелярскіе расходы - - - - -	5882	7600	7703	12133	10747	44065
Расходы на ремонтъ и постройку церк- вей и содержаніе причтовъ - - -	8012	53655	64132	147503	91584	364886
Народное здравіе - - - - -	5649	7641	8844	7386	15281	44801
Народное образованіе - - - - -	25516	20179	25741	33371	54855	159662
Благотворительность - - - - -	1643	1489	2240	1629	4460	11461
Пожарная часть - - - - -	3092	4801	1968	8338	15074	33273
Воинская повинность - - - - -	1192	1747	645	3511	4333	11428
Дорожная повинность - - - - -	3515	4035	1942	10696	5758	25946
Этапная повинность - - - - -	255	—	88	5	201	549
Квартирная повинность - - - - -	2871	2897	3492	4512	2649	16421
Подводная повинность - - - - -	29045	30394	33469	51263	52910	197081
Развѣздные и сотскіе при становыхъ приставахъ - - - - -	727	5542	4100	7942	22933	41244
Арестантская часть - - - - -	497	4112	2275	4330	1000	12214
Разные расходы - - - - -	52447	55947	172237	102454	159517	542602
Итого - - - - -	238450	273472	414539	534164	609766	2070391

Общая сумма мірскихъ расходовъ, сравнительно съ предше-
ствовавшимъ годомъ, увеличилась на 95863 руб., т. е. почти на
5%, причемъ увеличились на 66000 руб. расходы на постройку
и ремонтъ церквей и общественныхъ зданій, а также расходы
на народное образованіе и на охраненіе народнаго здравія. Въ
числѣ мірскихъ расходовъ выдѣляется особая группа расходовъ
подъ общимъ названіемъ „разные расходы“. Въ эту группу вхо-
дятъ разнообразныя расходы сельскихъ обществъ, отвѣчающіе
потребностямъ общественнаго хозяйства, какъ то: на уборку
хлѣба съ общественныхъ запашекъ, содержаніе паровыхъ моло-
тилокъ, устройство водопроводовъ и артезианскихъ колодцевъ,
покупку и содержаніе племенныхъ жеребцовъ, леченіе виноград-
никовъ, веденіе судебныхъ дѣлъ, развѣзды должностныхъ лицъ
и проч. Особенно значительныя затраты сельскихъ обществъ въ
отчетномъ году были произведены на аренду земель (132000 р.),
уплату податей (115000 р.), на составленіе основныхъ капита-
ловъ сельскихъ банковъ и на сдачу денегъ въ банки на хране-
ніе (58000 р.).

Акцизные сборы.

Наименованіе доходовъ,	Въ какомъ году сколько поступило доходовъ.					
	1902 году.		1903 году.		Сравнительно съ 1902 г. болѣе+менѣе—	
	Руб.	К.	Руб.	К.	Руб.	К.
1. Питейнаго дохода:						
Акциза съ вина и спирта, пива, меда, патентнаго, штрафныхъ сборовъ - - -	62354	30	69788	51	+	7434 21
2. Табачнаго дохода:						
Патентнаго сбора съ мѣстъ продажи табачныхъ издѣлій штрафныхъ и прочихъ сборовъ - - - - -	18631	70	18266	48	—	365 22
3. Кромѣ того въ 1903 г. поступило дохода отъ продажи казенныхъ питей, комиссіоннаго сбора и случайныхъ поступленій -	4003961	72	4829107	80	+	825146 8
Итого - -	4084947	72	4917162	79	+	832215 7

Сравнительно съ предшествовавшимъ годомъ акцизные сборы увеличились на 832215 руб. или на 17%. Увеличеніе въ поступленіи питейнаго дохода послѣдовало, вслѣдствіе увеличенія производства на пивоваренныхъ заводахъ, а незначительное уменьшеніе въ поступленіи табачнаго дохода объясняется выборкою въ концѣ 1903 г., сравнительно съ тѣмъ же временемъ 1902 г., меньшаго числа патентовъ на содержаніе табачныхъ заведеній въ слѣдующемъ году. Увеличеніе же дохода отъ казенной продажи питей послѣдовало, вслѣдствіе увеличенія потребленія вина въ отчетномъ году сравнительно съ прошлымъ годомъ.

На двухъ мѣстныхъ винокуренныхъ заводахъ въ теченіе года было выкурено спирта 7834939°, болѣе чѣмъ въ предотчетномъ году на 857060°, въ томъ числѣ подлежащаго оплатѣ 7569171° на сумму акциза въ 832608 р. 81 к.

Виноградоводочные заводы въ отчетномъ году не дѣйствовали.

Кромѣ того на 8 существующихъ въ губерніи пиво-медоваренныхъ заводахъ выкурено было пива 218792 ведра и меду 150 ведеръ на сумму акциза въ 42055 р. 50 к., болѣе чѣмъ въ предотчетномъ году на 7323 р. 90 к.

Торговля спиртными напитками производилась въ 174 казенныхъ винныхъ лавкахъ, въ 2 оптовыхъ складахъ и въ 289 мѣстахъ съ раздробительной продажей напитковъ.

Воинская повинность.

Краткія свѣдѣнія о результатахъ призыва новобранцевъ къ исполненію воинской повинности въ 1903 г. по Ставропольской губерніи:

а) по разверсткѣ Военнаго Министерства назначено было къ приему 2533

Для пополненія требуемаго числа новобранцевъ призывалось:

б) лицъ, внесенныхъ въ призывные списки по ст. 122 Уст. 7876

в) дополнительно включенныхъ въ призывные списки послѣ освидѣтельствованія, для опредѣленія возраста по наружному виду (ст. 161 Устава и цирк. 24 апрѣля 1898 г. № 6) 83

г) получившихъ отсрочку при предшествовавшихъ призывахъ, а равно подлежащихъ назначенію на военную службу безъ жеребья (ст. 151 Устава) 464

Въ общемъ числѣ всѣхъ внесенныхъ въ призывные списки по ст. 122 и 161 Устава оказалось:

д) христіанъ 7945

е) евреевъ 12

ж) магометанъ 2

Льготныхъ по семейному положенію всѣхъ вѣроисповѣданій:

з) перваго разряда 1413

и) втораго разряда 2023

і) третьяго разряда 477

Въ число, назначенное по разверсткѣ къ приему на службу поступило:

к) лицъ, внесенныхъ въ дополнительные списки А и Б 149

л) внесенныхъ въ призывные списки (ст. 122 и 161 Уст.) 2373

м) зачислено въ запасъ по званію и роду занятій (ст. 80 и 82 Уст.) 11

н) всего принято въ счетъ контингента 2533

Въ числѣ принятыхъ въ войска лицъ призывнаго возраста и включенныхъ въ дополнительные списки А и Б заключается:

о) христіанъ 2521

п) евреевъ 1

р) при пополненіи назначеннаго контингента новобранцевъ подвергалось освидѣтельствованію лицъ призывнаго возраста (ст. 122 и 161 Уст.), а также включенныхъ въ дополнительные списки А. Б. 3711

Изъ нихъ:

с) назначена отсрочка по ст. 47 Устава 481

т) отправлено на испытаніе (ст. 170 Устава)	120
у) подлежало переосвидѣтельствуванію (ст. 171 Устава и цирк. Мин. Вн. Дѣль 19 іюня 1897 г. № 21)	17
ф) зачислено въ ополченіе 2 разряда по недостаточному росту, по болѣзнямъ и тѣлеснымъ недостаткамъ	216
х) признано совершенно неспособными къ военной службѣ (ст. 182 п. 1)	355
ц) изъ общаго числа всѣхъ призывавшихся (ст. ст. 122, 151 и 161 Уст.) зачислено въ ополченіе 1 разряда	2935
ч) не явилось къ призыву безъ уважительныхъ причинъ (ст. 157 и 158 Устава)	46

Подводная повинность.

Натуральная подводная повинность въ губерніи отбывается только въ немногихъ случаяхъ по наряду, одноконными подводами, въ большинствѣ же эта повинность замѣнена денежной. О числѣ содержимыхъ сельскими обществами лошадей и о суммѣ, расходуемой на эту повинность, имѣются нижеслѣдующія данныя:

	Число лошадей.		Сумма, уплачиваемая почтосодержателямъ деньгами и натурой.		Число душъ, отбывающихъ повинность.
	Верховыхъ.	Упряжн.	Рубли	Коп.	
У ѣ з д н:					
Ставропольскій	42	258	33980	89	41226
Александровскій	44	231	33447	95	36023
Прасковейскій	42	189	34065	33	41419
Благодаринскій	88	378	55705	—	69446
Медвѣженскій	43	327	56012	93	83353
Итого	259	1383	213212	10	271467

Изъ числа показанной въ таблицѣ суммы на содержаніе почтовыхъ лошадей уплачено деньгами 197081 р. и натурой, т. е. овсомъ и сѣномъ, на сумму 16131 руб.

Сравнительно съ предѣльнымъ годомъ, сельскими обществами на эту повинность израсходовано было менѣе на 1757 руб.


На средства кочующаго населенія губерніи содержалось 154 лошадей, на что израсходовано 20212 руб. Такимъ образомъ, въ общемъ, на выполненіе подводной повинности въ губерніи израсходовано 233424 руб. Въ отчетномъ году выпущено было 54882 троекъ и пароконныхъ подводъ, изъ числа которыхъ 14774 за прогоны.

Квартирная повинность.

Подобно подводной и квартирная повинность замѣнена здѣсь денежной. На наемъ и содержаніе общественныхъ квартиръ сельскими обществами губерніи было въ отчетномъ году израсходовано 16421 руб., а гор. Ставрополемъ на воинскую квартирную повинность 13154 руб. 42 коп.

Въ губернскомъ гор. Ставрополѣ квартировали слѣдующія части войскъ:

Наименованіе частей.	Число чиновъ.					
	Генераловъ.	Штабъ-офицеровъ.	Оберъ-офицеровъ.	Чиновниковъ.	Священниковъ.	Нижнихъ чиновъ.
Управленіе 63 Кавказской резервной пѣхотной бригады -	1	1	1	1	—	5
249 Майкопскаго резервнаго баталіона - - - -	—	2	37	4	1	823
Управленія Ставропольскаго уѣзднаго воинскаго начальника	—	1	1	1	—	36
Ставропольскаго вещеваго интендантскаго склада - -	—	1	3	8	—	97
Ставропольскаго продовольственнаго магазина - - -	—	—	—	1	—	13
Кубанской инженерной дистанціи - - - - -	—	2	4	2	—	32
Ставропольскаго отдѣленія Ростово-Владикавказскаго жандармскаго полицейскаго управленія желѣзныхъ дорогъ	—	1	—	—	—	9
Терскаго областного жандармскаго полицейскаго управл.	—	—	1	—	—	6
Ставропольскаго мѣстнаго лазарета - - - - -	—	—	—	3	—	17
Итого - - - - -	1	8	47	20	1	1038



III.

Общественное благоустройство.

Казенныя и общественныя зданія, дороги, мосты и переправы.

Въ отчетномъ году въ Ставропольской губерніи имѣлись слѣдующія казенныя зданія: губернаторскій домъ, Ставропольскій тюремный замокъ, Благодаринская уѣздная тюрьма и пять винныхъ складовъ. Кромѣ того пять арестныхъ домовъ и столько же сельскихъ лѣчебницъ, сооруженныхъ и содержимыхъ изъ суммъ земскихъ сборовъ.

1. По смѣтѣ Министерства Внутреннихъ Дѣлъ изъ ассигнованнаго кредита на ремонтъ казенныхъ зданій было употреблено	руб.	к.	2331	99
2. Изъ суммъ земскихъ сборовъ на постройку сельскихъ лѣчебницъ израсходовано			17535	17
3. На содержаніе городскихъ сооружений, зданій и садовъ изъ городскихъ средствъ израсходовано			25283	43
4. Сельскими обществами на ремонтъ и постройку общественныхъ зданій израсходовано			225996	—
Итого			271146	59

Сравнительно съ предѣльнымъ годомъ расходы на казенныя и общественныя зданія увеличились на 41571 руб.

На ремонтъ мостовъ, устройство дамбъ и исправленіе Невинномыскаго шоссе изъ суммъ спеціального дорожнаго капитала израсходовано 34717 р. 71 к.

Сельскими обществами на дорожную повинность употреблено 25946 р.

Городское общественное управленіе на ремонтъ мостовъ израсходовало всего 177 р. 10 к. и на устройство мостовыхъ, шоссе и содержаніе грунтовыхъ дорогъ 26800 р. 9 к.

Такимъ образомъ все расходы на дорожныя сооружения въ отчетномъ году были крайне незначительны, составляя всего 87640 руб. 90 коп.

Почта и телеграфъ.

Въ отчетномъ году въ Ставропольской губерніи существовало 37 почтовыхъ учреждений и въ гор. Ставрополѣ телефонная сѣть, число абонентовъ которой въ отчетномъ году составляло 163.

Движеніе корреспонденціи въ указанныхъ почтовыхъ учрежденіяхъ было слѣдующее:

Простыя открытыя и закрытыя письма:			
мѣстныхъ	.	.	34687
иностраннѣхъ получено	.	.	2694327
международныхъ отправлено	.	.	13283
„ получено	.	.	51665
Бандерольныя отправленія:			
мѣстныхъ	.	.	41884
иностраннѣхъ получено	.	.	501175
международныхъ отправлено	.	.	1443
„ получено	.	.	23603
Абонементныя, повременныя изданія:			
мѣстныхъ	.	.	8544
иностраннѣхъ отправлено	.	.	198757
„ получено	.	.	1213696
международныхъ получено	.	.	16644
Число подписчиковъ на повременныя изданія	.	.	9126
Заказная корреспонденція:			
мѣстныхъ	.	.	5775
иностраннѣхъ получено	.	.	136659
международныхъ отправлено	.	.	1274
„ получено	.	.	2659
Денежныя и цѣнныя пакеты:			
		Число.	Цѣнность.
мѣстныхъ	.	442	6633
иностраннѣхъ отправлено	.	65826	10512130
„ получено	.	43614	13891307
международныхъ отправлено	.	1966	43966
„ получено	.	225	16502
Денежныя переводы:			
мѣстныхъ	.	55	2333
иностраннѣхъ отправлено	.	131962	5318096
„ получено	.	61884	3015946
международныхъ отправлено	.	6	320
„ получено	.	28	3069
Цѣнныя посылки:			
иностраннѣхъ отправлено	.	13679	5661372
„ получено	.	40680	232682
международныхъ отправлено	.	17	450
„ получено	.	404	467

Общее число тарифныхъ, бесплатныхъ и проходящихъ телеграммъ 232452

Почтовый доходъ въ отчетномъ году выразился въ суммѣ 120461 р., телеграфный 41898 р. и телефонный 11883 р., всего 174242 р., а расходъ на хозяйственныя надобности и на содержание мѣстныхъ почтово-телеграфныхъ чиновъ составлялъ 70598 р. Такимъ образомъ чистый доходъ въ отчетномъ году составлялъ 103644 р. и оказался болѣе прошлогодняго на 8957 р. Почтовыхъ станцій въ 1903 г. было 32 и на нихъ содержалось 107 ямщиковъ и 224 лошади. За годъ подъ почты и эстафеты было выпущено 18310 и подъ проѣзжающихъ 10184 лошади, всего 28494 лошади.

Народная нравственность. (Прилаг. вѣд. №№ 8, 12, 13 и 14).

Въ теченіе минувшаго года Ставропольскимъ окружнымъ судомъ рассмотрѣно 670 дѣлъ, о различныхъ уголовныхъ преступленіяхъ, совершенныхъ въ предѣлахъ губерніи. По этимъ дѣламъ осуждено 622 муж. и 67 жен. Сравнительно съ предшествовавшимъ годомъ, число преступленій увеличилось на 119, т. е. на 21%, а осужденныхъ за эти преступленія было болѣе на 120 человекъ. Наибольшій процентъ совершенныхъ преступленій падаетъ на преступленія противъ жизни, здравія, свободы и чести частныхъ лицъ: такихъ дѣлъ было рассмотрѣно 225 и осуждено по нимъ 212 муж. и 15 жен. Слѣдующее мѣсто занимаютъ преступленія противъ частной собственности; дѣлъ о присвоеніи и утайкѣ чужаго имущества и о похищеніи таковаго посредствомъ кражи, грабежа, разбоя и мошенничества было рассмотрѣно 166 и осуждено по нимъ 215 муж. и 6 жен. Затѣмъ слѣдуютъ преступленія по должности, изъ которыхъ было рассмотрѣно 101 и осуждено 111 муж.; преступленія противъ порядка управленія числомъ 69, за которыя осуждено 61 муж. и 39 жен. и, наконецъ, остальные 109 преступленій относятся къ нарушеніямъ уставовъ казенныхъ управленій общественнаго благоустройства и благочинія, а также къ разряду преступленій противъ вѣры и религіи.

Изъ числа 6374 возникшихъ у Земскихъ Начальниковъ уголовныхъ дѣлъ окончательно рѣшено 1214 и съ правомъ отзыва 2793—всего 4007 и кромѣ того 653 дѣла передано Земскими Начальниками въ другія установленія для дальнѣйшаго производства и такимъ образомъ къ 1 января 1904 г. осталось нерѣшенныхъ дѣлъ 1714, изъ коихъ 1116 осталось по причинамъ независящимъ отъ Земскихъ Начальниковъ.

По уголовнымъ дѣламъ, рассмотрѣннымъ Земскими Начальниками, привлекалось къ отвѣтственности 7038 муж. и 383 жен., изъ числа которыхъ было обвинено 2446 муж. и 146 жен., всего 2592 лицъ, менѣе чѣмъ въ предшествовавшемъ году на 969

чел. Большинство обвиняемых—1163 было осуждено за мало-важные проступки противъ порядка управленія, затѣмъ 466 лицъ подвергнуто взысканіямъ за проступки противъ общественнаго благоустройства, порядка и спокойствія и 451 лицо за похищеніе чужого имущества. Изъ числа остальныхъ 512 обвиненныхъ приговорены къ наказаніямъ за оскорбленіе чести 141 чел., за похищеніе и поврежденіе чужого лѣса 157, за нарушеніе уставовъ казенныхъ управленій и паспортнаго 179 и за другіе проступки предусмотрѣнные Миров. Устав. 35.

Волостными Судами въ 1903 г. было рассмотрѣно 15651 уголовныхъ дѣлъ и по этимъ дѣламъ обвинено 8538 чел., изъ коихъ присуждено къ строгому аресту 181, къ простому 4460, къ денежнымъ взысканіямъ и выговорамъ 3883 и къ тѣлесному наказанію, которое не примѣнялось—14.

Арестанты и мѣста заключенія.

Въ 1903 году въ Ставропольскомъ тюремномъ замкѣ находилось арестантовъ: содержащихся 912, изъ нихъ мужчинъ 835 и женщинъ 77; пересыльныхъ съ дѣтьми 472, изъ нихъ мужчинъ 396 и женщинъ 76.

Въ 1903 году въ Благодаринской тюрьмѣ находилось арестантовъ 588 человекъ, изъ которыхъ 441 муж. и 47 жен.

Заключенные эти подраздѣлялись слѣдующимъ образомъ:

	Въ Ставро- польскомъ тю- ремн. замкѣ.		Въ Благода- ринской уѣзд- ной тюрьмѣ.	
	муж.	жен.	муж.	жен.
1. По возрастамъ:				
моложе 17 лѣтъ - - - -	7	1	1	—
съ 17 до 20 лѣтъ - - - -	45	7	51	2
„ 21 „ 30 „ - - - -	369	34	178	11
„ 31 „ 40 „ - - - -	286	27	122	19
„ 41 „ 50 „ - - - -	98	7	72	10
„ 51 „ 60 „ - - - -	24	1	13	4
и свыше 60 лѣтъ - - - -	6	—	4	1
Итого - - - -	835	77	441	47
2. По происхожденію:				
дворянъ - - - -	10	—	—	—
почетныхъ гражданъ - - - -	6	—	3	—
купцовъ - - - -	2	—	—	—
мѣщанъ - - - -	96	12	19	2
крестьянъ - - - -	580	60	339	45
другихъ сословій - - - -	141	5	20	—
Итого - - - -	835	77	441	47
3. По вѣроисповѣданіямъ:				
православныхъ и сектантовъ - - - -	731	67	405	47
католиковъ - - - -	13	4	—	—
евреевъ - - - -	7	2	—	—
лютеранъ - - - -	9	3	—	—
магометанъ - - - -	24	—	16	—
ламаитовъ - - - -	51	1	20	—
Итого - - - -	835	77	441	47

4. По образованію:				
грамотныхъ - - - - -	311	11	104	15
получившихъ полное образованіе -	5	—	—	—
неграмотныхъ - - - - -	519	66	337	32
Итого - - - - -	835	77	441	47
Показанные арестанты принадлежатъ къ слѣдующимъ категоріямъ:				
а) приговоренныхъ:				
къ тюремному заключенію -	368	40	304	39
въ рабочей домъ - - - - -	14	2	—	—
въ исправительныя арестантскія отдѣленія - - - - -	78	—	6	—
въ каторжныя работы - - - - -	25	2	—	—
б) состоящихъ подъ судомъ и слѣдствіемъ - - - - -	336	33	131	8
в) содержащихся за долги - - - - -	3	—	—	—
г) удаляемыхъ въ Сибирь по приговорамъ обществъ - - - - -	11	—	—	—
д) пересыльныхъ съ дѣтьми -	396	76	—	—
Итого - - - - -	1231	153	441	47

Суточное число содержащихся арестантовъ въ губернскомъ тюремномъ замкѣ доходило до 322, а въ уѣздной благодаринской тюрьмѣ до 125, тогда какъ помѣщенія перваго рассчитаны всего на 200 человѣкъ, а второй на 90.

На продовольствіе арестантовъ отпускалось ежедневно по 2 фунта хлѣба и горячая пища, причемъ на каждаго арестанта расходовалось отъ 5 до 6 к. ежедневно, не считая овощей, которые получались съ огородовъ, устроенныхъ при тюрьмахъ. Заготовленіе одежды, обуви, бѣлья и постельныхъ принадлежностей въ потребность отчетнаго года для всѣхъ арестантовъ производилось хозяйственнымъ способомъ, съ употребленіемъ преимущественно арестантскаго труда. Кромѣ хозяйственныхъ работъ, заключенные были заняты работами въ огородѣ и въ портняжной мастерской, а также поденными работами. На всѣхъ работахъ заключенными въ Ставропольскомъ тюремномъ замкѣ было проведено 9457 дней и отъ работъ выручено 2167 руб. 33 коп., а въ Благодаринской тюрьмѣ арестанты заработали всего 736 р. 69 к.

Въ случаѣ болѣзни арестанты обѣихъ тюремъ пользовались больничнымъ лѣченіемъ въ тюремныхъ больницахъ, причемъ въ больницу тюремнаго замка въ теченіе года поступило 102 челѣвѣка, изъ нихъ умерло 3 и къ концу года осталось на излѣченіи 15; а въ больницѣ при уѣздной тюрьмѣ находилось на излѣченіи 136 челѣвѣкъ, изъ коихъ умеръ 1 и осталось къ 1 января текущаго года 8.

Въ воскресные и праздничные дни арестанты посѣщали церковь, гдѣ послѣ богослуженія слушали проповѣди духовно-нравственнаго содержанія. Къ числу другихъ мѣръ, направлен-

ныхъ къ нравственному исправленію заключенныхъ, необходимо отнести назидательныя чтенія, иллюстрируемыя волшебнымъ фонаремъ, раздачу книгъ для чтенія и обученіе грамотѣ.

Съ апрѣля 1902 года Тюремнымъ Комитетомъ устроена при тюремномъ замкѣ школа грамоты, помѣщающаяся въ просторной свѣтлой камерѣ и снабженная всеми необходимыми пособиями. Кромѣ тюремнаго священника, преподаваніе въ школѣ ведется особымъ учителемъ, получающимъ содержаніе изъ суммъ Ставропольскаго епархіальнаго училищнаго совѣта. Остальные расходы производятся изъ экономическихъ суммъ комитета. Въ теченіе года въ этой школѣ обучалось 97 человекъ.

Въ Благодаринской тюрьмѣ желающіе учиться грамотѣ арестанты тоже обучались особымъ учителемъ, причѣмъ занятія происходили четыре раза въ недѣлю. Изъ числа посѣщавшихъ эти занятія научились читать и писать 64 человекъ.

Противопожарныя мѣропріятія.

Для огражденія крестьянъ отъ пожаровъ въ губерніи существуетъ обязательное страхованіе отъ огня сельскихъ строеній, операніи котораго за 1903 годъ представляются въ слѣдующемъ видѣ:

Число застрахов. строеній.		Стоимость ихъ.	Исчислено премій.	Поступило премій.	Отъ $\frac{0}{100}$ бумажъ поступило дохода.	Поступило въ погашеніе выданыхъ ссудъ.	Выдано вознагражденія.	На содержаніе губернскаго страхового учрежденія.	На примѣненіе противопожарныхъ мѣръ.						
По особой оцѣнкѣ.	По нормальной оцѣнкѣ.								На водоснабженіе.	Разрѣшено въ ссуду.	Выдано въ ссуду.	Запасный капиталъ въ наличности.			
84796	44446	30384033 р. 50 к.	15770190	78940 р. 39 к.	82724 р. 68 к.	35541 р. 40 к.	2943 р. 50 к.	36553 р. 38 к.	3486 р. 19 к.	13386 р. 5 к.	95723	2500	44857 р. 71 к.	500	1048777 р. 49 к.
135	1490														
Общественныхъ.		В с е г о.													

Губернское Присутствіе въ отчетномъ 1903 году имѣло въ своемъ распоряженіи къ расходованію на обсадку деревьями крестьянскихъ усадебъ 13386 р. 5 к. и на устройство водоснабженія 95723 р.

Переходя къ рассмотрѣнію предпринятыхъ Губернскимъ Присутствіемъ въ отчетномъ году мѣропріятій и произведенныхъ на

нихъ расходовъ, необходимо замѣтить, что планъ этихъ мѣропріятій былъ намѣченъ Губернскимъ Присутствіемъ при испрошеніи кредита на нихъ и что дѣятельность Присутствія въ этомъ направленіи была продолженіемъ дѣятельности предшествовавшихъ лѣтъ.

Спросъ со стороны крестьянъ на лѣсной посадочный матеріалъ въ отчетномъ году удовлетворялся отпусками саженцевъ изъ своихъ питомниковъ. Благодаря дѣятельности гг. Земскихъ Начальниковъ, въ сельскихъ питомникахъ, устроенныхъ на средства Присутствія, имѣется въ настоящее время болѣе 2 милліоновъ саженцевъ разныхъ породъ и, если весь этотъ посадочный матеріалъ удастся высадить, то затраты Присутствія на оборудованіе этихъ питомниковъ не только вполнѣ окупятся, но и дадутъ въ будущемъ положительные результаты въ смыслѣ противодействія опустошительности сельскихъ пожаровъ. Наибольшее количество саженцевъ въ отчетномъ году роздано крестьянамъ изъ питомниковъ Ногутскаго, Безопасенскаго, Ладовскобалковскаго и изъ семи питомниковъ, устроенныхъ на средства, отпущенныя Губернскимъ Присутствіемъ, Дирекціей народныхъ училищъ. Признавая несомнѣнную пользу за древесными питомниками, при посредствѣ коихъ распространеніе въ селахъ древесной растительности достигается съ меньшими затратами, Губернское Присутствіе пришло, однако, къ убѣжденію, что однихъ лѣсныхъ породъ для раздачи крестьянамъ имѣть недостаточно, такъ какъ крестьяне преимущественно предъявляютъ требованія на фруктовыя деревья, которыми и обсаживаютъ свои усадьбы. Поддерживая стремленіе это, какъ результатъ возникающаго среди крестьянъ сознанія полезнаго значенія плодовыхъ насажденій, Губернское Присутствіе обратило почти все имѣвшіяся въ его распоряженіи средства на приобрѣтеніе фруктовыхъ деревьевъ изъ частныхъ питомниковъ.

Для безплатной раздачи крестьянамъ было приобрѣтено 48400 штукъ фруктовыхъ и 3850 штукъ декоративныхъ деревьевъ и, не смотря на это, Губернское Присутствіе далеко не могло удовлетворить полностью все возбужденныя ходатайства сельскихъ обществъ объ отпускѣ имъ фруктовыхъ деревьевъ.

По приблизительному подсчету въ отчетномъ году испранивалось обществами фруктовыхъ деревьевъ 250000 штукъ.

Нѣкоторыя сельскія общества, убѣдившись за время пятилѣтней выдачи Губернскимъ Присутствіемъ фруктовыхъ деревьевъ въ пользѣ этихъ посадокъ, начинаютъ уже самостоятельно выписывать фруктовыя деревья на свои средства.

Развивающемуся среди крестьянъ спросу на фруктовыя деревья обязаны своимъ возникновеніемъ два плодовыхъ питомника въ гор. Ставрополѣ, которые въ будущемъ станутъ съ успѣ-

хомъ обслуживать потребности мѣстнаго населенія въ посадочномъ матеріалѣ. Вообще можно утвердительно сказать, что 5-лѣтняя дѣятельность Губернскаго Присутствія въ отношеніи распространенія въ селеніяхъ древесной растительности дала положительные результаты. Нельзя, конечно, за такой короткій срокъ обсадить селенія до такой степени, чтобы преслѣдуемая въ этомъ отношеніи противопожарная цѣль могла бы считаться достигнутой. На это несомнѣнно требуется болѣе продолжительный промежутокъ времени. Но необходимо признать, что практикуемая Губернскимъ Присутствіемъ бесплатная раздача фруктовыхъ деревьевъ уже успѣла возбудить среди отдѣльныхъ крестьянъ живой интересъ къ разведенію садовъ, а эти примѣры, увеличиваясь изъ года въ годъ въ числѣ и территоріальномъ распространеніи, въ конечномъ результатѣ всего скорѣе могутъ привести къ тому, что плодовые сады явятся въ будущемъ необходимой принадлежностью почти каждой крестьянской усадьбы.

Дѣятельность Губернскаго Присутствія въ отношеніи распространенія въ селеніяхъ древесной растительности встрѣчаетъ энергичное содѣйствіе и поддержку со стороны Дирекціи народныхъ училищъ Ставропольской губерніи. Осенью 1902 г. и весной 1903 г. учащимися въ сельскихъ училищахъ Мин. Нар. Просв. Ставропольской губерніи посажено во время праздниковъ древо-насажденія 238995 саженцевъ декоративныхъ и плодовыхъ деревьевъ. Кромѣ того посажено 185000 черенковъ корзиночной ивы при трехъ училищахъ. Въ семи училищныхъ питомникахъ, устроенныхъ на средства Губернскаго Присутствія, въ настоящее время имѣется 272450 декоративныхъ саженцевъ, которые для обсадки усадебъ будутъ выданы крестьянамъ настоящею осенью. Всѣ эти питомники, благодаря надзору и заботамъ спеціально приглашеннаго Дирекціей учителя-садовода, находятся въ хорошемъ состояніи.

Расходы на уходъ за древесными питомниками, устроенными Присутствіемъ въ предшествующіе годы, въ отчетномъ году были весьма незначительны. Всего на нихъ было отпущено 396 руб. 44 к. Независимо сего въ отчетномъ году было уплачено Медвѣженскому казенному лѣсничеству 105 р. за сѣянцы, отпущенные лѣсничествомъ. Въ общемъ же итогъ губернскимъ присутствіемъ въ отчетномъ году на дѣло обсадки крестьянскихъ усадебъ израсходована вся имѣвшаяся въ его распоряженіи сумма въ 13386 р. 5 к.

95723 р., отпущенные Губернскому Присутствію для выдачи сельскимъ обществамъ ссудъ на водоснабженіе, въ отчетномъ году не могли быть полностью израсходованы, такъ какъ нѣкоторыя сельскія общества только въ концѣ отчетнаго года возбудили ходатайства о выдачѣ имъ ссудъ на сказанную надобность.

Изъ заявленныхъ въ отчетномъ году ходатайствъ о ссудахъ на устройство подходящаго къ мѣстнымъ условіямъ типа водоснабженія, Губернское Присутствіе, руководствуясь результатами изысканій горнаго инженера, произведенныхъ по каждому отдѣльному случаю, удовлетворило ходатайства восьми сельскихъ обществъ. По остальнымъ затѣмъ четыремъ ссудамъ, разрѣшеннымъ въ отчетномъ году, деньги отпущены сельскимъ обществамъ въ текущемъ году. Въ общемъ изъ суммы, предназначенной въ отчетномъ году на выдачу сельскимъ обществамъ ссудъ на водоснабженіе, выдано 44857 р. 71 к. и осталось неизрасходованныхъ 50865 р. 29 к. Помимо сего въ Губернское Присутствіе поступили въ отчетномъ году ходатайства еще 8 сельскихъ обществъ о выдачѣ ссудъ на водоснабженіе, а въ текущемъ году поступили такія же ходатайства еще отъ двухъ сельскихъ обществъ.

По всѣмъ этимъ ходатайствамъ въ непродолжительномъ времени будутъ представлены горнымъ инженеромъ заключенія о возможности устройства того или иного типа водяного сооружения, а равно и стоимости ихъ. Большинство сельскихъ обществъ испрашиваютъ ссуды на вырытіе артезіанскихъ колодцевъ, такъ какъ добыча артезіанской воды въ предѣлахъ всего Прасковейскаго уѣзда дала блестящіе результаты и можетъ считаться вполне обезпеченной. Общій размѣръ 10 испрашиваемыхъ ссудъ на водоснабженіе приблизительно опредѣляется въ 100000 р.

Изъ 2500 р., предназначенныхъ на выдачу сельскимъ обществамъ ссудъ на пріобрѣтеніе пожарныхъ трубъ и другихъ предметовъ пожарнаго обоза, израсходовано было всего 500 р. Такой незначительный расходъ объясняется тѣмъ, что самыя бѣднѣйшія сельскія общества въ губерніи уже успѣли на средства, отпускаемыя изъ суммъ губернскаго страхового сбора, пріобрѣсти въ предшествующіе годы необходимыя принадлежности пожарныхъ обозовъ.


Изъ спеціально испрошенныхъ Губернскимъ Присутствіемъ 3000 р. на выдачу Медвѣженскому и Дмитріевскому сельскимъ обществамъ ссудъ на устройство черепично-кирпичныхъ заводовъ израсходовано только 2000 р., кои выданы Медвѣженскому сельскому обществу срокомъ на 5 лѣтъ. Дмитріевское же сельское общество, отложивъ устройство черепично-кирпичнаго завода до лѣта текущаго года, возбудило ходатайство объ отпускѣ ему, независимо разрѣшенныхъ 1000 р., дополнительной ссуды въ 500 руб.

Изъ общаго обзора дѣятельности Губернскаго Присутствія, направленной на осуществленіе намѣченныхъ еще въ 1899 году противопожарныхъ мѣропріятій, слѣдуетъ указать, что въ отчетномъ году дѣятельность Губернскаго Присутствія достигла наиболѣе замѣтныхъ результатовъ въ отношеніи водоснабженія се-

лений. Благодаря полученнымъ сельскими обществами на сказанную надобность ссудамъ, въ Прасковейскомъ уѣздѣ нынѣ насчитывается уже до десяти артезианскихъ колодцевъ и вопросъ о возможности добычи здѣсь артезианской воды рѣшенъ въ утвердительномъ смыслѣ. Въ недалекомъ будущемъ слѣдуетъ ожидать, что весь прикумскій районъ, занимающій юго-восточную часть губерніи, покроется сѣтью такихъ колодцевъ, дающихъ въ изобиліи доброкачественную для питья воду, каковое обстоятельство, отвѣчая противопожарнымъ и экономическимъ цѣлямъ, будетъ имѣть для указаннаго района громадное значеніе и въ интересахъ народнаго здравія.

Добыта артезианская вода и въ двухъ селеніяхъ Александровскаго уѣзда, но по этимъ даннымъ судить о возможности распространенія такихъ колодцевъ по всей территоріи названнаго уѣзда не представляется возможнымъ.

О числѣ пожаровъ въ отчетномъ году и о суммѣ убытковъ отъ нихъ прилагается особая вѣдомость за № 15.



IV.

Народное здравіе и общественное призрѣніе.

Врачи.

Къ концу отчетнаго года въ Ставропольской губерніи состояло врачей-мужчинъ 45, врачей-женщинъ 1, фельдшеровъ 138, акушерокъ и повивальныхъ бабокъ 36, дантистовъ 10 и фармацевтовъ 29, а именно: въ гор. Ставрополѣ: врачей-мужчинъ 21, врачей-женщинъ 1, фельдшеровъ 19, акушерокъ и повивальныхъ бабокъ 13, дантистовъ 8 и фармацевтовъ 10; въ Ставропольскомъ уѣздѣ: врачей 3, фельдшеровъ 14, акушерокъ и повивальныхъ бабокъ 6 и фармацевтовъ 1; въ Александровскомъ уѣздѣ: врачей 4, фельдшеровъ 22, акушерокъ и повивальныхъ бабокъ 3, дантистовъ 1 и фармацевтовъ 3; въ Прасковейскомъ уѣздѣ: врачей 5, фельдшеровъ 24, акушерокъ и повивальныхъ бабокъ 6, дантистовъ 1 и фармацевтовъ 2; въ Благодаринскомъ уѣздѣ: врачей 4, фельдшеровъ 22, акушерокъ и повивальныхъ бабокъ 4 и фармацевтовъ 7; въ Медвѣженскомъ уѣздѣ: врачей 8, фельдшеровъ 32, акушерокъ и повивальныхъ бабокъ 4 и фармацевтовъ 6.

По роду службы, врачи, фельдшера, акушерки и повивальные бабки распредѣлялись слѣдующимъ образомъ: при врачебномъ отдѣленіи 3 врача; уѣздныхъ врачей 5, фельдшеровъ 10 и повивальныхъ бабокъ 5; городскихъ врачей 2, фельдшеровъ 3; сельскихъ фельдшеровъ 64; городскихъ—врачей 2, фельдшеровъ 4 и повивальныхъ бабокъ 4; участковыхъ врачей 12, фельдшеровъ 34 и повивальныхъ бабокъ 12; при учебныхъ заведеніяхъ—врачей 3; желѣзнодорожныхъ врачей 2 и фельдшеровъ 3; больничныхъ 1 врачъ и 4 фельдшера; при казенныхъ винныхъ складахъ 5 фельдшеровъ; военнаго вѣдомства—врачей 5 и фельдшеровъ 5; при управленіи главнаго пристава кочующихъ народовъ 1 врачъ и 5 фельдшеровъ; вольнопрактикующихъ—врачей 10 и повивальныхъ бабокъ 15.

Содержаніе медицинской части.

На содержаніе медицинской части въ Ставропольской губерніи въ отчетномъ году израсходовано:

1) Содержаніе лѣчебныхъ заведеній, безъ расходовъ на медицинскій и фармацевтическій персоналъ и бесплатную выдачу лѣкарствъ	руб.	к.
2) Содержаніе врачей	29754	14
3) Содержаніе фельдшеровъ и акуш. персон.	38656	33
4) Бесплатная выдача лѣкарствъ	37460	6
5) Расходы на оспопрививаніе	2444	89
6) Расходы на борьбу съ эпидеміями	4803	36
7) Оздоровленіе населенныхъ мѣстъ	655	42
8) Прочіе расходы	6591	64
Итого израсходовано на медицинскую часть по Ставропольской губерніи	156932	26

Аптеки и денежные обороты ихъ.

№№ по порядку.	Наименованіе аптекъ.	Число фармацевтовъ.	Число аптекарскихъ учениковъ.	Число рецептовъ.	Сумма, вырученная по репептамъ.		Сумма, вырученная по ручной продажѣ.	
					руб.	к.	руб.	к.
					1	1-я Ставропольская вольная аптека - - -	4	4
2	2-я " " " - - -	2	3	14021	1449 92	8732	10	
3	3-я " " " - - -	3	5	15592	7825 30	4870	50	
4	Среднегорлыкская сельская аптека - - -	1	—	3161	2136 10	1530	80	
5	Новогорлыкская " " - - -	4	—	751	383 47	1398	25	
6	Большеджалгинская " " - - -	1	—	727	442 55	1863	43	
7	Воронцово-Николаевская сельская аптека - - -	1	—	2580	1279 44	1750	—	
8	Курсавская сельская аптека - - -	1	—	1634	880 82	675	36	
9	Медвѣженская нормальная аптека - - -	1	—	2481	1403 82	1710	5	
10	Благодаринская " " - - -	2	1	2663	1424 83	3141	28	
11	Винодѣлинская сельская аптека - - -	1	—	471	279 38	905	88	
12	Воронцово-Александровская нормальная аптека - - -	1	—	1140	735 —	862	45	
13	Петровская нормальная аптека - - -	2	1	4407	2705 31	606	95	
14	Александровская сельская аптека - - -	1	—	551	209 7	687	35	
15	Арзгирская " " - - -	1	—	104	53 80	1843	24	
16	Урожайнская " " - - -	1	—	28	17 52	904	68	
17	Бѣлоглинская нормальная аптека - - -	1	3	3895	2098 97	947	23	
18	Песчанокопская сельская аптека - - -	1	—	1698	1150 16	1120	85	
19	Безопасенская " " - - -	1	—	933	513 74	536	40	
20	Прасковейская нормальная аптека - - -	1	1	3194	2231 29	2701	98	
21	Свято-Крестовская сельская аптека - - -	1	—	482	267 79	1048	27	
Итого - - -		32	18	77643	34695 66	39300	33	

Дѣятельность врачей.

Изъ заразныхъ болѣзней, посѣтившихъ Ставропольскую губернію въ отчетномъ 1903 году, можно отмѣтить: сыпной и брюшной тифы, натуральную оспу, скарлатину, дифтеритъ, корь и коклюшь.

Общее количество больныхъ сыпнымъ тифомъ равнялось въ отчетномъ году 61. По отдѣльнымъ мѣстамъ губерніи случаи эти распредѣлялись такъ: на гор. Ставрополь и уѣздъ приходилось 42 случая, а остальные 19 на Прасковейскій уѣздъ, причемъ въ послѣднемъ заболѣванія наблюдались въ видѣ sporadическихъ заболѣваній, въ Ставрополѣ же въ формѣ эпидеміи. Первые случаи заболѣванія въ гор. Ставрополѣ стали наблюдаться среди рабочихъ винокуреннаго завода Демина, прибывшихъ на заводъ въ мартѣ 1903 г. изъ Кубанской области, гдѣ въ это время свирѣпствовала эпидемія сыпного тифа. Почти въ тоже самое время и, независимо отъ заболѣванія среди рабочихъ, обнаружился одинъ случай сыпного тифа среди постоянныхъ арестантовъ Ставропольскаго губернскаго тюремнаго замка. Хотя заводъ Демина и отстоитъ отъ гор. Ставрополя въ 3 верстахъ и съ самаго начала появленія болѣзни были приняты строгія мѣры изоляціи заболѣвшихъ рабочихъ, но вскорѣ послѣ появленія заболѣванія на заводѣ, стали наблюдаться случаи заболѣванія и среди городскихъ жителей, главнымъ образомъ, среди обитателей окраинъ города и его ночлежныхъ домовъ. По полу и возрасту 42 заболѣванія сыпнымъ тифомъ распредѣлены такъ: мужчинъ 36, женщинъ 2 и дѣтей 4. Изъ числа заболѣвшихъ умерло 2 человѣка, такъ что $\%$ смертности равенъ 4,9.

Для лѣченія больныхъ городомъ былъ организованъ особый персоналъ, состоявшій изъ врача, студента-медика, двухъ фельдшеровъ и служителей. Весь расходъ по лѣченію, уходу за больными, а равно и по дезинфекціи помѣщеній и другихъ предметовъ былъ принятъ городомъ на свой счетъ и обошелся ему въ 4256 р. 77 к.

Брюшной тифъ. Заболѣванія брюшнымъ тифомъ въ отчетномъ году наблюдались въ 424 случаяхъ, въ количествѣ почти равномъ (429) числу заболѣваній въ 1902 году. Изъ 424 заболѣваній 100 заболѣваній приходилось на гор. Ставрополь, остальные же 324 случая распредѣлялись между Ставропольскимъ (72 случая), Медвѣженскимъ (112), Благодаринскимъ (53) и Прасковейскимъ (87) уѣздами, остался пощаженымъ лишь Александровскій уѣздъ, гдѣ не было также заболѣваній и въ прошломъ 1902 году. Въ большинствѣ случаевъ заболѣванія брюшнымъ тифомъ были sporadическими, причемъ наибольшее число заболѣваній этой болѣзью приходилось на тѣ населенныя мѣста, жители

которыхъ пользуются плохую водою. Особыхъ специальныхъ мѣръ для борьбы съ брюшнымъ тифомъ не принималось. Всѣ мѣропріятія ограничивались лишь тѣмъ, что медицинскій персоналъ при посѣщеніи больныхъ знакомилъ какъ больныхъ, такъ окружающихъ ихъ лицъ со всеми мѣрами, необходимыми для прекращенія распространенія болѣзни, причемъ какъ лѣкарства, такъ и дезинфекціонныя средства, выдавались бесплатно.

Натуральная оспа. Общее количество заболѣваній натуральною оспою составляло 949 случаевъ. Изъ нихъ 128 случаевъ наблюдались въ гор. Ставрополѣ, а остальные 821 распределялись между уѣздами губерніи въ слѣдующемъ нисходящемъ порядкѣ: 269—въ Александровскомъ уѣздѣ, 209—въ Медвѣженскомъ, 137—въ Прасковейскомъ, 121—въ Ставропольскомъ, 74—въ Благодаринскомъ и 11 случаевъ среди жителей, населяющихъ земли приставства кочующихъ народовъ. Изъ 128 случаевъ оспы, наблюдавшихся въ гор. Ставрополѣ, умерло 29 больныхъ, что составляетъ 22% смертности по отношенію къ общему количеству заболѣваній. Заболѣванія оспою наблюдались главнымъ образомъ среди дѣтей перваго возраста, съ непривитою предохранительною оспою, въ семьяхъ съ большимъ числомъ дѣтей, ютящихся въ тѣсныхъ помѣщеніяхъ.

Изъ мѣръ, примѣнявшихся въ отчетномъ году противъ распространенія этой болѣзни, необходимо отмѣтить слѣдующія: усиленная вакцинація и ревакцинація предохранительной оспы. Для этой цѣли въ разныя мѣста губерніи врачевнымъ отдѣленіемъ было разослано детрита приблизительно на 95960 уколовъ, на сумму 422 р. 76 к. Кромѣ этого городскія и сельскія общества пріобрѣтали детритъ и на свои средства.

Помимо отмѣченныхъ мѣръ примѣнялись, гдѣ было возможно, изоляція больныхъ, дезинфекція помѣщеній, бѣлья, одежды больныхъ и проч., въ нѣкоторыхъ же селахъ былъ примѣненъ подворный обходъ, съ цѣлью обнаруженія лицъ, коимъ не привита предохранительная оспа, и результатъ получался очень благопріятный.

Дифтеритъ. Заболѣвшихъ дифтеритомъ въ теченіе отчетнаго года зарегистрировано 537—противъ 411, наблюдавшихся въ прошломъ 1902 году. Всѣ отмѣченные 537 случаевъ заболѣванія дифтеритомъ наблюдались въ болѣе чѣмъ 35 населенныхъ пунктахъ и носили не эпидемическій, а спорадическій характеръ; наибольшее количество заболѣвшихъ относится къ дѣтскому возрасту отъ 1 мѣсяца до 10 лѣтъ. Для лѣченія дифтерита, помимо дезинфекціи полости рта различными фармацевтическими средствами, главнымъ образомъ примѣнялось вприскиваніе антидифтеритной сыворотки, —въ большинствѣ случаевъ съ благопріятнымъ исходомъ. Для этой цѣли въ отчетномъ году врачевнымъ

отдѣленіемъ было выслано въ распоряженіе врачей 682 флакона антидифтеритной сыворотки, силою въ 1000 единицъ каждый флаконъ.

Скарлатина. Общее количество страдавшихъ скарлатиною въ отчетномъ году равнялось 2732, противъ 4032 больныхъ въ 1902 году. Изъ этого количества 78 больныхъ приходилось на гор. Ставрополь, остальные же больные, въ числѣ 2654, распредѣлялись между пятью уѣздами губерніи. Наибольшее количество заболѣвшихъ 1119 было въ Медвѣженскомъ уѣздѣ, состоящемъ изъ трехъ врачебныхъ участковъ съ 57 населенными мѣстами. Изъ отмѣченнаго числа населенныхъ мѣстъ заболѣванія наблюдались лишь въ 16 населенныхъ пунктахъ, съ общимъ количествомъ жителей въ 125979 чел., такъ что ‰ заболѣваемости скарлатиною среди населенія уѣзда равнялся 1‰. Слѣдующій по количеству заболѣваній скарлатиною уѣздъ Благодаринскій, гдѣ наблюдалось 587 больныхъ. Въ этомъ уѣздѣ, состоящемъ изъ 107 населенныхъ мѣстъ съ 219 тысячами жителей, заболѣванія наблюдались въ большинствѣ селеній и имѣли здѣсь спорадическій характеръ. Исключеніемъ служить лишь сел. Арзгирское, гдѣ, при населеніи равномъ 15826 человекъ, заболѣло въ теченіе 4 послѣднихъ мѣсяцевъ отчетнаго года 145 дѣтей.

Въ Ставропольскомъ уѣздѣ изъ 19 населенныхъ мѣстъ заболѣванія скарлатиною наблюдались лишь въ 11 населенныхъ мѣстахъ, гдѣ при населеніи равномъ 71922 было зарегистрировано 458 больныхъ.

Изъ 26 населенныхъ мѣстъ Прасковейскаго уѣзда, включая сюда и заштатный гор. Св. Креста, заболѣванія скарлатиною наблюдались въ 11 изъ нихъ. Причемъ изъ общаго числа 345 больныхъ—131 приходилось на долю гор. Св. Креста. Остальные 214 заболѣваній распредѣлялись между 10 населенными мѣстами болѣе или менѣе равномерно.

Наконецъ изъ 24 населенныхъ мѣстъ Александровскаго уѣзда скарлатина наблюдалась въ 7 населенныхъ мѣстахъ. Въ общемъ заболѣло 145 чел., заболѣванія распредѣлялись почти равномерно по всѣмъ населеннымъ пунктамъ и, не представляя ничего особеннаго, носили скорѣе спорадическій, чѣмъ эпидемическій характеръ. Александровскій уѣздъ наиболѣе пострадалъ отъ скарлатины въ 1902 году. Для борьбы со скарлатиною, кромѣ общихъ мѣръ (изоляция больныхъ, дезинфекція жилищъ, одежды и т. д.), примѣнявшихся и при борьбѣ съ другими заразными болѣзнями, врачебное отдѣленіе усилило фельдшерскій персоналъ, посылая таковой отчасти въ помощь волостнымъ фельдшерамъ, отчасти же размѣщая ихъ въ тѣхъ населенныхъ мѣстахъ (Михайловское, Пелагіада), гдѣ фельдшеровъ не имѣлось.

Корь. Общее количество заболѣваній корью равнялось 508

противъ 2228, наблюдавшихся въ прошломъ 1902 году. Заболѣванія наблюдались во всѣхъ уѣздахъ; по количеству заболѣваній уѣзды эти распредѣлялись въ слѣдующемъ нисходящемъ порядкѣ: въ Прасковейскомъ 157 заболѣваній, въ Александровскомъ 98, въ Благодаринскомъ 88, въ гор. Ставрополѣ 82, въ Медвѣженскомъ 74, въ Ставропольскомъ 9. Почти повсемѣстно заболѣванія корью не имѣли эпидемическаго характера.

Коклюшъ. Заболѣванія коклюшемъ наблюдались въ меньшемъ количествѣ (1353) сравнительно съ прошлымъ отчетнымъ годомъ (1960); заболѣванія эти распредѣлялись такъ: въ гор. Ставрополѣ 161 случай и въ пяти уѣздахъ съ приставствомъ кочующихъ народовъ 1192; въ Медвѣженскомъ 467, Прасковейскомъ 320, Благодаринскомъ 159, Александровскомъ 137, Ставропольскомъ 106 и среди кочующихъ народовъ 3 заболѣванія.

Дезинтерія. Заболѣваній дезинтеріею въ отчетномъ году было также значительно меньше: 1363 заболѣванія противъ 1961 заболѣв. въ 1902 году. Заболѣванія эти, какъ и въ прошломъ 1902 г., наблюдались во всѣхъ уѣздахъ, причемъ преимущественно въ селахъ, не имѣющихъ хорошей питьевой воды. По отдѣльнымъ уѣздамъ случаи заболѣваній распредѣлялись такъ: въ гор. Ставрополѣ 31 случай, въ уѣздѣ Медвѣженскомъ 582, въ Прасковейскомъ 270, въ Ставропольскомъ 238, въ Благодаринскомъ 155 и въ Александровскомъ 87. Особыхъ мѣръ для прекращенія заболѣваній не предпринималось.

Малярія. Общее количество заболѣвшихъ маляріею за отчетный годъ равнялось 45131, что значительно превышаетъ заболѣванія 1902 года, даваемаго лишь 28762 случая. Малярія наблюдалась во всѣхъ уѣздахъ, причемъ наибольшее количество заболѣваній падаетъ на Александровскій (16303) и Прасковейскій уѣзды—11022, засимъ идутъ: Благодаринскій съ 5407 заболѣваніями, Ставропольскій съ 4965, Медвѣженскій съ 2868 и приставство кочующихъ народовъ съ 367 заболѣваніями. Наибольшее количество заболѣваній приходится на весенніе мѣсяцы, конецъ лѣта и начало осени. Вообще замѣчено, что маляріею главнымъ образомъ страдаютъ жители, населяющіе низменные мѣста, расположенныя вблизи рѣкъ съ обиліемъ запрудъ и болотъ, поросшихъ камышами, любимыми мѣстами комаровъ и т. д.

Чесотка. Сравнительно съ прошлымъ годомъ заболѣванія чесоткою увеличились на 5143 случая и составляли 14886 случаевъ. Главнымъ образомъ заболѣванія эти наблюдались въ слѣдующихъ уѣздахъ: Медвѣженскомъ 4823, Прасковейскомъ 3337, Ставропольскомъ 2675, Благодаринскомъ 2067 и Александровскомъ 1270. Въ гор. Ставрополѣ наблюдалось 1087 заболѣваній. Нѣтъ сомнѣнія въ томъ, что такое огромное заболѣваніе чесоткой всецѣло зависитъ отъ небрежнаго ухода жителей за чистотою

кожи и бѣлья, что въ свою очередь находится въ связи отчасти съ невѣжествомъ народа, отчасти съ недостаткомъ въ нашихъ селахъ общественныхъ и притомъ бесплатныхъ бань. Хотя администраціи и принимаются мѣры, чтобы населеніе строило себѣ общественныя бани, но пока результаты получаются очень неутѣшительныя, такъ какъ населеніе равнодушно относится къ выполнению этихъ мѣръ.

Ревматизмъ. Заболѣванія острымъ сочлененнымъ ревматизмомъ отмѣчены въ 6041 случаяхъ—нѣсколько больше, сравнительно съ цифрой (5529) прошлаго отчетнаго года. По отдѣльнымъ населеннымъ мѣстностямъ заболѣванія эти распредѣлялись такъ: въ гор. Ставрополѣ 125, въ Ставропольскомъ уѣздѣ 295, въ Медвѣженскомъ 3149, въ Благодаринскомъ 608, Прасковейскомъ 1136, Александровскомъ 676 и среди кочующихъ народовъ 367,—такое сильное заболѣваніе острымъ сочлененнымъ ревматизмомъ, безъ сомнѣнія, стоитъ въ связи со многими бытовыми условіями крестьянской жизни. Крестьянину Ставропольской губерніи, проводящему большую часть своего рабочаго времени на поляхъ, отстоящихъ вдали отъ жилыхъ помѣщеній, да притомъ въ большинствѣ случаевъ подъ открытымъ небомъ, весьма часто приходится подвергать свое здоровье разнообразнымъ неприятымъ атмосферическимъ вліяніямъ, въ результатъ чего и является простуда въ формѣ разнаго рода ревматическихъ заболѣваній.

Число зарегистрированныхъ глазныхъ больныхъ въ 1903 г. значительно больше 1902 года: на 2500 человекъ. По числу заболѣваній на первомъ мѣстѣ стоитъ, какъ и въ 1902 г., Медвѣженскій уѣздъ, давшій болѣе на 8 тысячъ заболѣваній (конъюнктивитомъ 7349 и трахомой 1220), далѣе идутъ уѣзды: Александровскій (3900 и 171), Ставропольскій (2869 и 470), Благодаринскій (2655 и 558), Прасковейскій (2500 чел. больныхъ конъюнктивитомъ и 428 больныхъ трахомой). Услугами командированнаго въ 1903 г. отъ попечительства Императрицы Маріи Александровны о слѣпыхъ глазного отряда, работавшаго менѣе 2 мѣсяцевъ, воспользовалось еще болѣе ограниченное число больныхъ, чѣмъ въ 1902 году; такъ, больныхъ было принято въ обоихъ уѣздахъ—Медвѣженскомъ и Благодаринскомъ 1347 (въ 1902 году 1764), хирургическая помощь подана въ 575 случаяхъ (въ 1902 г. 642). Малую успѣшность дѣятельности отряда можно объяснить отчасти кратковременностью пребыванія отряда въ каждомъ изъ уѣздовъ, отчасти позднимъ временемъ, когда былъ командированъ отрядъ (12 августа), а также позднимъ извѣщеніемъ жителей о прибытіи отряда. Болѣе осязательные результаты, чѣмъ временный отрядъ, начинаетъ приносить дѣятельность нѣкоторыхъ участковыхъ врачей, специально ознакомившихся съ

глазными болѣзнями и уже производящихъ самостоятельно глазныя операціи.

У кочующихъ народовъ между зарегистрированными болѣзнями преобладаютъ заболѣванія сифилисомъ (151 чел.), перемежающейся лихорадкой (367), глазными болѣзнями (304), болѣзнями органовъ пищеваренія (302) и паразитическія болѣзни кожи (193); съ травматическими поврежденіями зарегистрировано 290 человекъ.

Постановка медицинской помощи у кочующихъ народовъ заставляетъ желать очень многого. Населеніе почти не пользуется медицинской помощью, врачъ живетъ совершенно въ сторонѣ, ближайшій пунктъ находится въ 70 вер., а самый отдаленный въ 250 верстахъ, такъ что помощь его сводится къ нулю, о чемъ говорятъ и данныя отчета: врачомъ не зарегистрировано въ теченіе года ни одного больного. Среди населенія живутъ 5 фельдшеровъ, которыми и принято въ теченіе года 2929 больныхъ. Количество обращающихся за медицинской помощью у кочующихъ народовъ изъ года въ годъ падаетъ и въ 1903 году упало почти на половину противъ 1902 г. (4764 чел.), среди же крестьянъ Ставропольской губерніи число обращавшихся за помощью растетъ изъ года въ годъ; съ 184 тыс. въ 1898 г. увеличилось до 370 тыс. въ 1903 г.) безъ повторныхъ посѣщеній).

Въ теченіе отчетнаго года функционировали 4 участковыхъ сельскихъ лѣчебницы (сел. Благодарномъ, Прасковеѣ, Александровскомъ и Медвѣжьемъ). Лѣчебницы эти помѣщаются во вновь выстроенныхъ зданіяхъ, хорошо приспособленныхъ; въ концѣ 1903 года открыта 5 лѣчебница въ наемномъ зданіи на 7 кроватей въ сел. Воронцово-Александровскомъ. Всѣ лѣчебницы рассчитаны на 12 кроватей, но могутъ свободно вмѣстить до 20 кроватей. Однако сумма, отпускаемая на содержаніе лѣчебницы, въ 1500 р. крайне недостаточна.

Просматривая цифровыя данныя отчета за 1903 годъ бросается въ глаза далеко ненормальное явленіе: изъ общаго числа зарегистрированныхъ больныхъ 370723 чел. (безъ повторныхъ посѣщеній) принято врачами 95411, фельдшерами 275312. Если исключить 39486 принятыхъ городскими врачами, то на долю 12 участковыхъ сельскихъ врачей приходится только 55925, слѣдовательно большинству населенія приходится довольствоваться услугами фельдшеровъ, къ сожалѣнію, не всегда удовлетворяющихъ своему назначенію, такъ какъ въ силу скуднаго жалованья (200—400 р.) хорошіе фельдшера бѣгутъ изъ предѣловъ Ставропольской губерніи въ другія губерніи или же поступаютъ въ сидѣльцы винныхъ лавокъ, гдѣ получаютъ жалованья до 500—600 рублей.

Населеніе губерніи съ 1897 г., когда послѣдовала реорга-

низация сельско-врачебной части въ Ставропольской губерніи, увеличилось болѣе чѣмъ на 200 тыс. и достигло къ 1 января 1904 г. 1054000 тыс., между тѣмъ количество участковыхъ врачей не увеличилось. Сознавая всю пользу медицинской помощи, населеніе само идетъ на встрѣчу администраціи, ассигнуя значительныя суммы на наемъ фельдшеровъ, выписку медикаментовъ. Такъ, сельскія общества въ отчетномъ году содержали 63 фельдшера, на что затратили до 22346 р. и 20448 р. на выписку медикаментовъ. Затрачивая значительную сумму, сельскія общества все-таки остаются безъ серьезной медицинской помощи, такъ какъ фельдшера не могутъ выполнить той серьезной задачи, которая выпадаетъ на ихъ долю. При такомъ ничтожномъ, сравнительно, количествѣ врачей, задача послѣднихъ еще усложняется тѣмъ, что они, завѣдуя громадными участками, нерѣдко съ радиусомъ до 80—103 верстъ и съ населеніемъ иногда до 90—95 тыс. на врача, ежегодно должны исполнять обязанности уѣздныхъ врачей въ своихъ участкахъ, такъ какъ должности послѣднихъ, въ силу скуднаго вознагражденія (720 р.), остаются очень нерѣдко незанятыми. Последнее обстоятельство, нужно полагать, отзывается неблагопріятно и на веденіе врачами больничнаго дѣла, еще только нарождающагося въ Ставропольской губерніи.

Судебно-медицинская часть.

Въ теченіе отчетнаго года произведено, по требованію судебныхъ и административныхъ властей, 144 осмотровъ и вскрытій мертвыхъ тѣлъ, а именно по поводу:

	У В З Д Ы: ВСЕГО.							
	г. Ставрополь.	Ставропольскій.	Медвѣженскій.	Благоградскій.	Прасковейскій.	Александровскій.	Въ городахъ.	Въ уѣздахъ.
I. Насильственной смерти.								
Отъ повѣшенія - - - - -	3	—	3	—	—	—	3	3
„ раненія: а) холоднымъ оружіемъ - - -	4	2	19	1	4	6	4	32
„ б) огнестрѣльнымъ оружіемъ - - -	2	2	5	—	5	1	2	13
„ в) прочія - - - - -	—	10	—	—	6	—	—	16
„ ушибовъ, смятій и паденій - - - - -	2	—	17	—	4	15	2	36
„ утопленія - - - - -	3	—	—	3	4	1	3	8
„ задушенія воспрепятствованіемъ дыханія - - -	5	1	—	1	—	—	5	2
„ ожоговъ и сгоранія - - - - -	—	—	—	—	3	1	—	4
„ отравленія: а) спиртомъ - - - - -	—	—	1	—	1	—	—	2
„ б) окисью углерода - - - - -	—	1	—	—	—	—	—	1
„ в) другими неорганическ. ядами - - -	1	—	—	1	—	—	1	1
„ г) „ органическ. „ - - - - -	—	—	—	—	—	1	—	1
„ прочихъ насильственныхъ смертей - - -	—	—	—	5	—	—	—	5
Итого - - -	20	16	45	11	27	25	20	124

Больница Ставропольскаго духовнаго училища -	20	6	125	—	5	1048
” Ставропольской мужской гимназій -	30	7	489	—	7	3968
” женской гимназій Св. Александры -	35	2	247	1	—	719
Въ Александровскомъ уѣздѣ:						
Александровская участковая сельская лѣчебница -	12	2	59	5	—	848
Въ Благодаринскомъ уѣздѣ:						
Благодаринская участковая сельская лѣчебница -	12	2	84	6	5	1532
Больница Благодаринской сельской тюрьмы -	10	6	133	1	8	3553
Въ Прасковейскомъ уѣздѣ:						
Прасковейская участковая сельская лѣчебница -	12	4	195	14	14	4053
Воронцово-Александровская участковая сельская лѣчебница -	6	—	23	—	4	415
Въ Медвѣженскомъ уѣздѣ:						
Медвѣженская участковая сельская лѣчебница -	12	4	89	2	4	1716
Итого - - -						
	296	130	2553	81	133	39847

Всѣхъ богадѣленъ въ гор. Ставрополѣ 4.

1) Богадѣльня Приказа общественнаго призрѣнія, которая помѣщается въ особомъ зданіи за городомъ. Помѣщенія ея рассчитаны на 40 чел. и въ среднемъ число призрѣваемыхъ не превышало опредѣленной нормы. Содержаніе каждаго призрѣваемаго обошлось Приказу по 23 к. въ день. Кромѣ того на призрѣніи Приказа, какъ и въ прежніе годы, находились младенцы-подкидыши, число которыхъ въ минувшемъ году не превышало 20. На содержаніе этихъ подкидышей израсходовано 1134 р. 34 к.

Въ общемъ всѣ расходы Приказа по содержанію больницы, богадѣльни и подкидышей составляли 23008 р. 39 к.

2) Богадѣльня мѣщанскаго общества, въ которой въ теченіе года призрѣвалось 30 чел. и на содержаніе ихъ израсходовано 1544 р. 69 к., и кромѣ того выдано пособій сиротамъ и вдовамъ, живущимъ внѣ богадѣльни 815 р. 10 к.

3) Убѣжище для безпріютныхъ дѣтей, содержимое на средства Андреевско-Владимірскаго братства. Въ этомъ учрежденіи содержалось въ теченіе года 29 мальчиковъ и 6 дѣвочекъ, которые, кромѣ обученія грамотѣ, занимались ремеслами: столярнымъ, сапожничьимъ и переплетнымъ.

4) Домъ безпомощныхъ, тоже содержимый на средства названнаго братства. Въ этомъ домѣ призрѣвалось 12 стариковъ и 23 старухи. На содержаніе названныхъ учреждений, а также и бесплатной столовой въ теченіе 1903 года израсходовано 8944 р. 66 коп.

5) Кромѣ названныхъ благотворительныхъ учреждений для призрѣнія сиротъ и безпомощныхъ стариковъ и старухъ, въ Ставрополѣ въ послѣдніе годы возникло общество защиты и воспитанія дѣтей, которое на частныя пожертвованія содержитъ пріютъ для 10—12 сиротъ и швейную мастерскую.

Ветеринарная часть.

Въ отчетномъ году въ Ставропольской губерніи на постоянной службѣ состояло 40 ветеринарныхъ врачей, а именно: одинъ губернской ветеринарный инспекторъ, 2 пунктовыхъ ветеринарныхъ врача, одинъ въ гор. Ставрополѣ и 2-й въ с. Среднегорлыкскомъ и 37 участковыхъ ветеринарныхъ врачей (28 для осѣдлаго и 9 для инородческаго кочевого населенія губерніи). Кромѣ ветеринарныхъ врачей, въ губерніи состояло еще на службѣ 37 участковыхъ ветеринарныхъ фельдшеровъ (28 для осѣдлаго и 9 для инородческаго населенія), 1 фельдшеръ на скотопрогонномъ трактѣ въ Ставрополѣ и 2 стражника.

Чумной эпизоотіи въ губерніи не существуетъ съ 1898 г.

Изъ другихъ болѣзней на скотѣ въ отчетномъ году наблюдались: сибирская язва, ящуръ, сапъ, оспа, чесотка, токсемическая гемоглобинурия (кровавая моча), туберкулезъ, актиномикозъ, эхинококки, мытъ, періодическое воспаленіе глазъ, бѣшенство, столбнякъ, крупозное воспаленіе легкихъ, инфлюэнца, легочно-глистная болѣзнь, эмфизематозный карбункулъ, вертячка, плевро-пневмонія и случайныя болѣзни.

Во всѣхъ ветеринарныхъ участкахъ губерніи въ отчетномъ году велась регистрація съ подворнымъ осмотромъ скота. Кромѣ того ветеринарные врачи имѣли постоянный надзоръ за торговлей скотомъ на базарахъ, имѣющихся почти во всѣхъ ветеринарныхъ участкахъ, за перегономъ его, за мѣстами выпаса и выкорма промышленнаго скота и за провозомъ животныхъ продуктовъ, наблюдали за появленіемъ болѣзней на всѣхъ домашнихъ животныхъ и своевременно принимали мѣры къ недопущенію распространенія таковыхъ, а также слѣдили за здоровьемъ убойнаго скота на бойняхъ, имѣющихся во многихъ селеніяхъ губерніи, благодаря чему мясо животныхъ, пораженныхъ болѣзнями, могущихъ послужить причиною зараженія людей, браковалось и не допускалось къ употребленію въ пищу.

Почти во всѣхъ ветеринарныхъ участкахъ губерніи въ отчетномъ году имѣлись ветеринарныя аптеки и на обязанности ветеринарныхъ врачей лежала бесплатная подача врачебной помощи больнымъ животнымъ, съ бесплатной выдачей лѣкарствъ крестьянамъ. Ветеринарно-врачебная помощь въ отчетномъ году

была оказана 35430 больнымъ животнымъ. Сравнивая это число больныхъ съ числомъ таковыхъ за предыдущіе годы (въ 1899 г. 12350 головъ домашнихъ животныхъ, въ 1900 г. 18544 гол., въ 1901 г. 23637 гол., въ 1902 г. 38131 гол.), видно, что врачебная дѣятельность ветеринарнаго персонала постепенно прогрессируетъ. То обстоятельство, что, по сравненію съ 1902 г., въ отчетномъ году общая цифра больныхъ животныхъ, которымъ оказана врачебная помощь, уменьшилась на 2701 голову, не можетъ служить показателемъ уменьшенія количества животныхъ, предъявляемыхъ къ лѣченію, такъ какъ въ 1902 году изъ всѣхъ подвергавшихся лѣченію животныхъ на долю инфекціонныхъ, болѣзней выпадаетъ 15510, изъ коихъ 14237 было больныхъ ящуромъ, въ отчетномъ же году ящурной эпизоотіи не существовало, поэтому, не считая упомянутыхъ 14237 головъ, по сравненію съ 1902 годомъ количество животныхъ, которымъ оказана врачебная помощь, возросло на 11536 головъ.

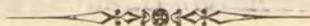
Такой успѣхъ врачебнаго дѣла надо отнести къ особому умѣнію нѣкоторыхъ участковыхъ ветеринарныхъ врачей расположить къ себѣ крестьянское населеніе участка и пріобрѣсти его довѣріе къ своей дѣятельности, благодаря чему пресловутые знахари и коновалы стали отходить на задній планъ.

Процентный сборъ со скота въ отчетномъ году взимался почти всѣми участковыми ветеринарными врачами и двумя пунктовыми. Въ теченіе отчетнаго года поступленіе этого сбора въ казначейства выразилось въ суммѣ 87878 р. 59 к., а всего съ остаткомъ отъ прошлаго года 92100 р. 12 к.

Изъ означенной суммы израсходовано на потребности ветеринарной части, какъ то: на выдачу жалованья стражникамъ Ставропольскаго и Среднегорлыкскаго скотопрогонныхъ пунктовъ, авансовъ суточныхъ, прогонныхъ, вознагражденія ветеринарнымъ врачамъ, а также почти за переводъ суммъ $\frac{0}{100}$ сбора на главное казначейство 3748 р. 52 к. На главное казначейство въ отчетномъ году переведено 79281 р. 94 к. и къ 1 января 1904 г. на мѣстныхъ казначействахъ состояло $\frac{0}{100}$ сбора 9069 р. 66 к. Что же касается мѣръ, принятыхъ къ улучшенію скотоводства въ губерніи, то въ отчетномъ году сельскія общества Радыковское, Дмитріевское, Преградненское, Тахтинское, Ладовскобалковское, Новомихайловское, Павловское, Кулешовское, Бѣлоглинское, Нѣмецко-Хагинское, Воронцово-Николаевское имѣли случайные пункты съ казенными жеребцами изъ Донской заводской конюшни и селенія Ольгинское, Соломенское, колонія Золотаревка, экономія Ф. и Н. Бабабиныхъ, Ганченко, Кащенко, Криворучкова изъ Ашабовской заводской конюшни Терской области. Кромѣ того сед. Константиновское и экономія Блинова имѣютъ постоянные случайные пункты. Несомнѣнно, что потребность въ улучшеніи коне-

водства признана самимъ населеніемъ и если она не находитъ полного удовлетворенія, то лишь въ силу того, что упомянутыя конюшни государственнаго коннозаводства не обладаютъ достаточнымъ количествомъ производителей. На этомъ основаніи губернская администрація возбудила въ 1902 г. ходатайство объ открытіи заводской конюшни государственнаго коннозаводства въ Ставропольской губерніи для удовлетворенія нуждъ крестьянскаго населенія губерніи. Въ области скотоводства улучшеніе выразилось пріобрѣтеніемъ нѣкоторыми сельскими обществами у мѣстныхъ скотоводчиковъ лучшихъ производителей калмыцкой породы.

Правильные и раціональные опыты улучшенія скотоводства ведутся на Лѣтней Трухменской ставкѣ, гдѣ имѣются чистокровные шортгорны и симменталы, а также улучшенный калмыцкій скоть, пріобрѣтенные на средства инородцевъ. Подъ руководствомъ ветеринарнаго врача де-Фріу на Лѣтней Ставкѣ разводится чистая порода калмыцкаго скота, а также производится скрещиваніе съ упомянутыми культурными породами. На той же Ставкѣ ведется улучшенное овцеводство, для каковой надобности имѣется крупный разсадникъ бухарскихъ овецъ и пріобрѣтены бараны котсвольдской и линкольнской породъ для скрещиванія ихъ съ разводимой въ Ставропольской губерніи породой волошскихъ овецъ. Скрещиваніе волошскихъ овецъ съ англійскими мясными породами производится только съ минувшаго года, вслѣдствіе чего еще ничего нельзя сказать относительно результатовъ такового. Что же касается улучшенія трухменскаго овцеводства, скрещиваніемъ трухменскихъ овецъ съ бухарскими баранами, то здѣсь въ теченіе послѣднихъ лѣтъ получились весьма полезныя результаты, такъ какъ цѣнность смушекъ почти удвоилась, что въ значительной степени отразилось на благосостояніи инородцевъ, ведущихъ, благодаря обилію пастбищъ, значительное овцеводство. Благодаря существующему на Лѣтней Ставкѣ прекрасному разсаднику калмыцкаго скота, въ послѣднее время значительно улучшилось и скотоводство. Теперь въ стадахъ какъ трухмень кочевниковъ, такъ равно и поселенцевъ, нѣрѣдко встрѣтить выдающихся коровъ по своимъ экстерьернымъ качествамъ. Коневодство у инородцевъ тоже въ довольно удовлетворительномъ состояніи: пріобрѣтенные въ минувшемъ году чистокровныя англійскіе и англо-арабскіе жеребцы на заводѣ графа Строганова и другихъ, несомнѣнно, окажутъ немалую услугу въ дѣлѣ улучшенія коневодства.



V.

Народное образованіе.

(Прилаг. вѣдом. № 17-й).

Въ городѣ Ставрополѣ въ отчетномъ году числилось 57 учебныхъ заведеній и 572 въ уѣздахъ, а во всей губерніи 629, въ томъ числѣ въ вѣдѣніи Министерства Народнаго Просвѣщенія состояло 357 и въ вѣдѣніи епархіальнаго начальства 272. Изъ показаннаго числа учебныхъ заведеній съ среднимъ образовательнымъ курсомъ было 5, въ которыхъ обучалось 2966 душъ: 1450 учениковъ и 1516 ученицъ, четырехклассныхъ городскихъ 5, съ 909 учащимися мужскаго пола; двухклассныхъ и второклассныхъ 14, гдѣ обучалось 989 душъ: 841 мальчикъ и 148 дѣвочекъ; министерскихъ одноклассныхъ 212, съ 13147 учащимися: 10421 мальчиковъ и 2726 дѣвочекъ; церковно-приходскихъ одноклассныхъ было 184, съ 9625 учащимися: 7016 мальчиковъ и 2609 дѣв.; сельскихъ начальныхъ Мин. Нар. Пр. 46, съ 1912 учащимися, изъ коихъ 1318 мальчиковъ и 594 дѣвочекъ; школь грамоты 82, въ которыхъ обучалось 2741 дѣтей; 1483 мальчиковъ и 1258 дѣвочекъ; церковно-приходскихъ лютеранскихъ и католическихъ 14, съ 1045 учащимися: 588 мальчиковъ и 457 дѣвочекъ; ремесленныхъ школь было 3 и обучалось въ нихъ 122 мальчика; благотворительныхъ и частныхъ 7, съ 273 учащимися: 170 мальч. и 103 дѣв.; и, наконецъ, воскресныхъ школь, вечернихъ и повторныхъ занятій при школахъ Мин. Нар. Пр. числилось 57 и въ нихъ обучалось 2209 душъ: 1162 мужскаго пола и 1047 женскаго.

Такимъ образомъ всѣхъ учащихся въ губерніи было 35948 душъ, что составляетъ 3,4⁰/₀ по отношенію ко всему взрослому населенію губерніи, число же обучающихся въ сельскихъ постоянныхъ школахъ простиралось до 27000, что по отношенію къ сельскому населенію губерніи составляетъ только 3⁰/₀.

Сравнительно съ предѣльнымъ годомъ число учащихся увеличилось на 1202, число же учебныхъ заведеній уменьшилось на 9. Однако такое уменьшеніе учебныхъ заведеній всецѣло падаетъ на сокращеніе повторительныхъ курсовъ съ взрослыми, число коихъ уменьшилось на 19. Слѣдовательно и въ отчетномъ году число школь постоянныхъ увеличилось на 10.

Въ 286 низшихъ учебныхъ заведеніяхъ, состоящихъ въ вѣдѣніи дирекціи народныхъ училищъ, обучалось 17089 дѣтей обо-его пола, изъ числа которыхъ 1189 или 7⁰/₁₀ окончило курсъ въ отчетномъ году. Изъ окончившихъ курсъ приобрѣло льготу 3 разряда по воин. повин. 893 или 5,2⁰/₁₀ всего числа учившихся. До окончанія курса выбыло изъ училищъ 3983 или 23,3⁰/₁₀.


На содержаніе школъ министерскихъ израсходовано 201754 р., т. е. по 708 р. на училище и по 11,84 р. на каждаго ученика. Удобныхъ училищныхъ помѣщеній для этихъ школъ было 231, т. е. 80,7⁰/₁₀. Общая стоимость 260 собственныхъ школъ составляла 1242000 р., т. е. 4776 р. на каждое зданіе. При 236 училищахъ имѣлись ученическія и учительскія библіотеки съ общимъ числомъ 146430 томовъ, на сумму 69527 р.

На службѣ въ школахъ дирекціи состояло 154 учителя, 141 учительницъ и 191 законоучителей. Специально педагогическое образованіе получили 23 учителя и 36 учительницъ, всѣ остальные учащіе имѣютъ учительское званіе.

Въ 267 школахъ, находящихся въ вѣдѣніи епархіальнаго училищнаго совѣта, обучалось 18382 дѣтей обоего пола, изъ которыхъ окончили курсъ 779 или 6,2⁰/₁₀, со льготой 3 разряда окончило 567 или 4,3⁰/₁₀ всего числа учившихся.

На содержаніе церковно-приходскихъ школъ израсходовано 124811 руб., на каждую школу по 467 р. и на каждаго ученика по 10 руб.

Изъ общаго числа церковно-приходскихъ школъ только 219 имѣли библіотеки, общее число томовъ въ которыхъ составляло 46806. Учащихъ въ этихъ школахъ было 272, изъ которыхъ 81 духовныхъ и 191 свѣтскихъ лицъ.



Вѣдомость о посѣвѣ и урожаѣ хлѣбовъ въ Ставропольской губерніи за 1903 годъ.

ГОРОДА, УѢЗДЫ и ТЕРРИТОРІЯ КОЧУЮЩИХЪ НАРОДОВЪ.	П О С ъ Я Н О П У Д О В Ъ.													С О Б Р А Н О П У Д О В Ъ.															
	Озимая рожь.	Озимая пшеница.	Яровая рожь.	Яровая пшеница.	О в е с ъ.	Я ч м е н ь.	П о л б а.	Г р е ч и х а.	П р о с о.	К у к у р у з а.	Г о р о х ь.	Ч е ч е в и ц а.	Б о б ы.	К а р т о ф е л ь.	Озимая рожь.	Озимая пшеница.	Яровая рожь.	Яровая пшеница.	О в е с ъ.	Я ч м е н ь.	П о л б а.	Г р е ч и х а.	П р о с о.	К у к у р у з а.	Г о р о х ь.	Ч е ч е в и ц а.	Б о б ы.	К а р т о ф е л ь.	
Гор. Ставрополь	—	7470	320	850	900	2000	—	150	—	150	—	—	—	156500	—	62400	3550	8850	7990	21450	—	3050	—	30500	—	—	—	—	781250
Ставропольскій уѣздъ:																													
На земляхъ крестьянскихъ обществъ	26196	602189	—	124294	217574	210791	—	943	19778	—	655	147	—	126932	175824	4062531	—	906077	1876579	2027578	—	5304	429722	—	6010	1044	—	—	558185
На земляхъ владѣльческихъ	1848	134121	—	60829	30321	68621	35	4	6466	458	5	—	5	8432	18172	802595	—	643344	266806	765551	259	30	187802	12984	50	—	28	—	26040
Итого	28044	736310	—	185123	247895	279412	35	947	26244	458	660	147	5	135164	193996	4865126	—	1549421	2143385	2793129	259	5334	617524	12984	6060	1044	28	—	584225
Александровскій уѣздъ:																													
На земляхъ крестьянскихъ обществъ	1380	515561	—	22601	149774	257542	—	100	33302	80	5	19	198	104287	10971	2798757	—	117361	1278209	2095041	—	800	886815	2875	34	137	1188	—	518549
На земляхъ владѣльческихъ	3438	28958	—	15439	17835	15463	44	44	2420	28	10	6	16	9936	22188	178646	—	80624	99876	138504	304	330	70840	933	69	45	84	—	29264
Итого	4818	544519	—	38040	167609	273005	44	144	35722	108	15	25	214	114223	33159	2977403	—	197985	1378085	2233645	304	1130	957655	3808	103	182	1272	—	547813
Прасковейскій уѣздъ:																													
На земляхъ крестьянскихъ обществъ	—	751475	—	27261	96928	243012	44	—	77048	—	47	324	22	185010	—	5319035	—	187905	781016	2182690	304	—	1899233	—	306	2473	100	—	1410569
На земляхъ владѣльческихъ	1905	146160	156	22085	17024	46534	—	10	17386	135	—	—	—	727	15088	1325880	780	202763	192736	454597	—	67	540619	6615	—	—	—	—	2577
Итого	1905	897635	156	49346	113952	289546	44	10	94434	135	47	324	22	185737	15088	6644915	780	390668	973752	2637287	304	67	2439852	6615	306	2473	100	—	1413146
Благодаринскій уѣздъ:																													
На земляхъ крестьянскихъ обществъ	24221	980500	—	162127	218498	428110	—	2080	29427	40	227	292	5	8687	153233	7548000	—	1336153	2184981	4768255	—	13960	926085	1600	1823	1500	20	—	49655
На земляхъ владѣльческихъ	3634	403062	145	4794	84791	76119	—	—	5928	—	—	—	—	396	30615	3840082	1385	50076	908086	1042940	—	—	228050	—	—	—	—	—	1266
Итого	27855	1383562	145	166921	303289	504229	—	2080	35355	40	227	292	5	9083	183848	11388082	1385	1386229	3093067	58111'5	—	13960	1154135	1600	1823	1500	20	—	50921
Медвѣженскій уѣздъ:																													
На земляхъ крестьянскихъ обществъ	141587	808396	—	831308	85812	282919	—	—	23833	—	11	22	—	54445	1088596	7381587	—	7830389	1059714	3499490	—	—	936293	—	78	236	—	—	250794
На земляхъ владѣльческихъ	11710	75538	22	52823	8413	22505	54	—	1955	915	54	—	—	132	104988	714407	323	506740	121180	268384	350	—	63243	41175	264	—	—	—	422
Итого	153297	883934	22	884131	94225	305424	54	—	25788	915	65	22	—	54577	1193584	8095994	323	8337129	1180894	3767874	350	—	999536	41175	342	236	—	—	251216
Всего въ губерніи въ 1903 г.	215919	4460900	643	1324411	927870	1653616	177	3331	217543	1806	1014	810	246	655484	1619675	34096320	6038	11870282	8777173	17264580	1217	23541	6168702	96682	8634	5435	1420	—	3628571
Въ 1902 г. было	276997	4332806	300	1205508	842646	1416886	4356	10693	165653	2325	1518	793	55	422394	2042206	32196904	4000	10196870	6147646	12601088	31948	54609	2364003	100872	13668	4343	257	—	1574744
Сравнительно въ 1903 году: { болѣе	—	128094	343	118903	85224	236730	—	—	41890	—	—	17	191	233090	—	1899416	2038	1673412	2629527	4663492	—	—	3804699	—	—	1092	1163	—	2053827
{ менѣе	61078	—	—	—	—	—	4179	7362	—	519	504	—	—	—	422531	—	—	—	—	—	30731	31068	—	4190	5034	—	—	—	—

Вѣдомость о числительности скотоводства въ Ставропольской губерніи за 1903 годъ.

Города, уѣзды и территория кочующихъ народовъ.	Лошадей.			Рогатаго скота.			Овецъ.			Козъ всѣхъ возрастовъ.	Буйволы всѣхъ возрастовъ.	Верблюдовъ всѣхъ возрастовъ.	Свиней всѣхъ возрастовъ.
	4-хъ лѣтъ и старше, могущихъ работать, безъ различія пола.	Плодоватъ кобылъ, какъ въ табунахъ, такъ и на дому содержимыхъ.	Жеребцовъ и жеребятъ табунахъ и домашнихъ.	Годныхъ къ работѣ воловъ.	Дойныхъ коровъ.	Яловки и телятъ и вообще тулевого скота.	Простыхъ и волошскихъ.	Тонкорунныхъ.	Калмыцкихъ и погайскихъ.				
Гор. Ставрополь - - - - -	2603	—	125	20	3000	2800	—	—	—	—	—	—	—
Зашт. гор. Св. Креста - - - - -	1799	122	296	654	747	1170	1595	4	—	57	—	48	490
Итого - - - - -	4402	122	421	674	3747	3970	1595	4	—	57	—	48	490
Ставропольскій уѣздъ:													
У крестьянъ - - - - -	26245	4737	6663	35179	28662	29981	204070	37993	12	3294	—	238	21018
„ иногороднихъ - - - - -	730	119	86	248	505	273	387	—	—	1	—	2	442
„ частныхъ землевладѣльцевъ - - - - -	1978	1305	739	2426	2976	8997	8006	195507	—	936	—	66	2097
Итого - - - - -	28953	6161	7488	37853	32143	39251	212463	233500	12	4231	—	306	23557
Александровскій уѣздъ:													
У крестьянъ - - - - -	18334	4448	4660	41204	28491	40769	142413	39982	10	1691	114	1005	19875
„ иногороднихъ - - - - -	1606	221	225	1185	1687	2077	1941	99387	—	222	—	28	773
„ частныхъ землевладѣльцевъ - - - - -	2378	812	562	8489	6220	11958	5821	455200	30	514	—	75	1307
Итого - - - - -	22318	5481	5447	50878	36398	54804	150175	594569	40	2427	114	1108	21955
Прасковейскій уѣздъ:													
У крестьянъ - - - - -	23891	6777	3717	32323	25663	34384	110971	20822	—	2214	—	637	15573
„ иногороднихъ - - - - -	1487	214	142	429	731	753	1477	4471	—	39	—	5	570
„ частныхъ землевладѣльцевъ - - - - -	1291	600	806	2115	1180	2743	2887	192111	468	755	—	43	648
Итого - - - - -	26669	7591	4665	34867	27574	37880	115335	217404	468	3008	—	685	16791
Благодаринскій уѣздъ:													
У крестьянъ - - - - -	40707	10660	7788	56472	46487	71118	322298	48348	109	5318	—	981	31604
„ иногороднихъ - - - - -	1961	303	306	419	887	691	714	916	—	30	—	76	785
„ частныхъ землевладѣльцевъ - - - - -	306	253	313	1273	716	2558	1447	84050	76	320	—	52	202
Итого - - - - -	42974	11216	8407	58164	48090	74367	324459	133314	185	5668	—	1109	32591
Медвѣженскій уѣздъ:													
У крестьянъ - - - - -	32482	8113	9819	54684	45092	58541	256168	8626	6	4723	—	270	46662
„ иногороднихъ - - - - -	1951	176	260	345	980	593	7579	31	—	38	—	4	1268
„ частныхъ землевладѣльцевъ - - - - -	360	156	156	919	405	1135	1798	10007	—	96	—	—	337
Итого - - - - -	34793	8445	10235	55948	46477	60269	265545	18664	6	4857	—	274	48267
Территория кочующихъ народовъ:													
Большедербетовскій улусъ - - - - -	2164	113	390	1644	8998	17612	29114	10232	237	850	—	75	551
Приставства:													
Трухменское - - - - -	2701	4945	4877	6863	7618	10804	25376	54837	29268	7404	—	5127	—
Ачикулакское - - - - -	3500	3800	1157	5742	6776	10820	3600	3490	40932	2917	—	570	—
Итого - - - - -	8365	8858	6424	14249	23392	39236	58090	68559	70437	11171	—	5772	551
У арендаторовъ на территории кочующихъ народовъ - - - - -	2425	992	665	6037	5477	15592	33392	282784	8	1459	—	266	1232
Всего въ губерніи въ 1903 г.	170899	48866	43752	258730	223298	325369	1161054	1548798	71156	32878	114	9568	145434
Въ 1902 году было - - - - -	188908	36977	40970	278804	238820	346900	1205812	1575015	145410	34439	159	8857	149370
Сравнительно въ 1903 году:	—	11889	2782	—	—	—	—	—	—	—	—	711	—
Сравнительно въ 1903 году:	18009	—	—	20074	15522	21531	44758	26217	74254	1561	45	—	3986

Вѣдомость о фабрикахъ и заводахъ въ Ставропольской губерніи за 1903 годъ.

Родъ фабрикъ и заводовъ.	Гор. Ставрополь.		Ставропольскій уѣздъ.		Александровскій уѣздъ.		Зашт. гор. Св. Креста.		Прасковейскій уѣздъ.		Благодаринскій уѣздъ.		Медвѣженскій уѣздъ.		Всего въ губерніи.										
	Число фабрикъ и заводовъ.	Сумма производи-тельности.	Число фабрикъ и заводовъ.	Сумма производи-тельности.	Число фабрикъ и заводовъ.	Сумма производи-тельности.	Число фабрикъ и заводовъ.	Сумма производи-тельности.	Число фабрикъ и заводовъ.	Сумма производи-тельности.	Число фабрикъ и заводовъ.	Сумма производи-тельности.	Число фабрикъ и заводовъ.	Сумма производи-тельности.	Число фабрикъ и заводовъ.	Сумма производи-тельности.	Число рабочихъ.								
Заводы, обрабатывающіе растительные продукты:																									
Винокуренныхъ	1	65000	40	—	—	1	5000	10	—	—	—	—	—	—	1	102000	46	3	172000	96					
Виноградоводочныхъ	—	—	—	—	—	—	—	—	1	—	—	6	—	—	—	—	—	7*)	—	—					
Пиво и медо-варенныхъ	3	96500	69	—	—	1	10000	4	1	8500	6	1	500	4	—	—	2	98200	15	8	213700	98			
Маслобойныхъ	3	92000	55	14	3355	28	48	26070	105	2	3000	5	49	22725	62	109	39460	197	85	40795	153	310	227405	605	
Крупорушныхъ	4	10200	13	11	695	21	5	400	5	—	—	2	800	3	36	6030	63	18	8280	29	76	26405	134		
Мукомольныхъ:	паровыхъ	5	264000	91	12	34900	59	11	91000	33	—	—	11	8350	25	14	269200	70	23	107300	90	76	774750	368	
	водяныхъ	12	5845	12	253	57120	254	139	223845	180	3	13000	4	115	302280	189	207	92890	212	39	67540	54	768	762520	905
	вѣтряныхъ	—	—	—	95	20000	95	73	50650	110	2	2000	2	15	6300	15	532	164165	532	675	311515	677	1392	554630	1431
	конныхъ	—	—	—	—	—	1	150	1	—	—	—	1	100	1	3	420	6	—	—	—	—	—	5	670
Пряничныхъ	2	39200	34	—	—	—	—	—	—	—	—	—	—	—	—	—	—	—	—	—	—	—	2	39200	34
Минеральныхъ водъ	6	24200	14	—	—	—	3	3500	4	—	—	—	—	—	—	—	—	—	—	—	—	—	9	27700	18
Электрическихъ	1	12000	7	—	—	—	—	—	—	—	—	—	—	—	—	—	—	—	—	—	—	—	1	12000	7
Итого	37	608945	335	385	116070	457	282	410615	452	9	26500	17	200	341055	299	901	572165	1080	843	735630	1064	2657	2810980	3704	
Заводы, обрабатывающіе животные продукты:																									
Восковыхъ свѣчей	1	540000	34	—	—	—	—	—	—	—	—	—	—	—	—	—	—	—	—	—	—	—	1	540000	34
Мыловаренныхъ	3	11340	5	—	—	—	1	1500	2	1	400	1	2	300	4	2	580	4	7	3700	7	16	17820	23	
Салотопенныхъ	1	1300	1	—	—	—	1	4000	5	—	—	—	1	38000	35	—	—	—	—	—	—	—	3	43300	41
Кожевенныхъ	4	44000	19	—	—	—	4	4320	6	—	—	4	50400	38	5	8600	12	16	5250	20	33	112570	95		
Выдѣлывающихъ овчины	—	—	—	62	11400	77	54	13020	79	1	600	2	43	13050	74	113	18535	166	115	17690	156	388	74295	554	
Овчиношубныхъ	—	—	—	—	—	—	2	620	4	—	—	—	11	6750	30	—	—	—	22	4050	3	35	11420	68	
Кишечныхъ	1	7000	8	—	—	—	—	—	—	—	—	—	—	—	—	—	—	—	—	—	—	—	1	7000	8
Скотобойныхъ	1	37000	10	—	—	—	1	75	1	—	—	4	14200	12	2	1850	4	4	30765	10	12	83890	37		
Сыромятныхъ	—	—	—	—	—	—	6	610	10	1	200	1	6	1800	7	1	600	3	—	—	—	—	14	3210	21
Клевваренныхъ	—	—	—	—	—	—	—	—	—	—	—	—	—	—	—	—	—	2	—	55	2	—	2	55	2
Итого	11	640640	77	62	11400	77	69	24145	107	3	1200	4	71	124500	200	123	30165	189	166	61510	229	505	893560	883	
Заводы, обрабатывающіе ископаемые продукты:																									
Кирпичныхъ	10	10750	20	15	54200	99	23	57400	147	—	—	41	74680	197	36	126600	247	24	92980	147	149	416610	857		
Кафельныхъ и черепичныхъ	—	—	—	—	—	—	7	27300	53	4	3900	8	—	—	6	16800	51	5	10500	29	22	58500	141		
Известковыхъ	—	—	—	7	11700	47	—	—	—	—	—	—	—	—	2	1460	4	—	—	—	—	9	13160	51	
Горшечныхъ	5	2600	6	14	2450	22	2	300	3	—	—	60	13000	80	23	1810	26	21	4700	42	125	24860	179		
Чугуннолитейныхъ	1	15000	12	1	500	2	—	—	—	—	—	—	—	—	—	—	—	—	—	—	—	2	15500	14	
Итого	16	28350	38	37	68850	170	32	85000	203	4	3900	8	101	87680	277	67	146670	328	50	108180	218	307	528630	1242	
Всего въ губерніи въ 1903 г.	64	1277935	450	484	196320	704	383	519760	762	16	31600	29	372	553235	776	1091	749000	1597	1059	905320	1511	3469	4233170	5829	
Въ 1902 году было	68	1212475	441	511	275950	780	368	368445	697	3	11300	15	377	876843	819	1097	1324105	1567	1152	800870	1418	3576	4869988	5737	
Сравнительно въ 1903 г.:	болѣе	—	65460	9	—	—	15	151315	65	13	20300	14	—	—	—	—	—	30	—	104450	93	—	—	92	
	менѣе	4	—	—	27	79630	76	—	—	—	—	—	5	323608	43	6	575105	—	93	—	—	107	636818	—	

*) Не дѣйствовали.

Ведомость о фабричных и заводских в Ставропольской губернии за 1903 год.

№	Наименование фабрики и завода	1903 год		1902 год		1901 год		1900 год		1899 год	
		Число рабочих	Число лошадей	Число рабочих	Число лошадей	Число рабочих	Число лошадей	Число рабочих	Число лошадей	Число рабочих	Число лошадей
1	Горнозаводская фабрика	1	1	1	1	1	1	1	1	1	1
2	Минеральная вода	8	14	8	14	8	14	8	14	8	14
3	Прядильная фабрика	2	34	2	34	2	34	2	34	2	34
4	Мукомольная фабрика	12	388	12	388	12	388	12	388	12	388
5	Ирригационная фабрика	4	10300	4	10300	4	10300	4	10300	4	10300
6	Маслобойная фабрика	2	2500	2	2500	2	2500	2	2500	2	2500
7	Пило в мехло-прядильная фабрика	2	2500	2	2500	2	2500	2	2500	2	2500
8	Винокурная фабрика	1	2500	1	2500	1	2500	1	2500	1	2500
9	Виноделательная фабрика	1	2500	1	2500	1	2500	1	2500	1	2500
10	Итого	37	60842	37	60842	37	60842	37	60842	37	60842
11	Итого	11	640870	11	640870	11	640870	11	640870	11	640870
12	Итого	10	10750	10	10750	10	10750	10	10750	10	10750
13	Итого	10	28250	10	28250	10	28250	10	28250	10	28250
14	Итого	64	127782	64	127782	64	127782	64	127782	64	127782
15	Итого	68	1212475	68	1212475	68	1212475	68	1212475	68	1212475
16	Итого	4	79820	4	79820	4	79820	4	79820	4	79820

Вѣдомость о движеніи населенія въ Ставропольской губерніи за 1903 годъ.

Города, уѣзды и территория кочующихъ народовъ.	Число брачныхъ паръ, повѣнчанныхъ въ 1903 году.	Число родившихся:									Число умершихъ.			Прибыль+ или убыль—		
		Законнорожденныхъ.			Незаконнорожденныхъ.			Всего.			Муж. пола.	Жен. пола.	Обоего пола.			
		Муж. пола.	Жен. пола.	Обоего пола.	Муж. пола.	Жен. пола.	Обоего пола.	Муж. пола.	Жен. пола.	Обоего пола.						
Гор. Ставрополь.																
Православныхъ	351	907	855	1762	11	9	20	918	864	1782	546	452	998	+	784	
Раскольниковъ	6	9	6	15	—	—	—	9	6	15	10	8	18	—	3	
Католиковъ	13	34	33	67	—	—	—	34	33	67	18	15	33	+	34	
Лютеранъ	6	12	16	28	—	—	—	12	16	28	7	4	11	+	17	
Армяно-григоріанъ	2	18	7	25	—	—	—	18	7	25	5	3	8	+	17	
Евреевъ	11	23	25	48	—	—	—	23	25	48	12	14	26	+	22	
Магометанъ	4	2	3	5	—	—	—	2	3	5	1	1	2	+	3	
Итого	393	1005	945	1950	11	9	20	1016	954	1970	599	497	1096	+	874	
Зашт. гор. Св. Креста.																
Православныхъ	58	173	151	324	1	1	2	174	152	326	152	127	279	+	47	
Армяно-григоріанъ	51	96	101	197	1	—	1	97	101	198	86	81	167	+	31	
Итого	109	269	252	521	2	1	3	271	253	524	238	208	446	+	78	
Ставропольскій уѣздъ.																
Православныхъ	1585	4640	4443	9083	5	8	13	4645	4451	9096	2566	2366	4932	+	4164	
Лютеранъ	112	267	278	545	5	6	11	272	284	556	169	192	361	+	195	
Итого	1697	4907	4721	9628	10	14	24	4917	4735	9652	2735	2558	5293	+	4359	
Александровскій уѣздъ.																
Православныхъ	1484	4465	4256	8721	16	25	41	4481	4281	8762	2146	2132	4278	+	4484	
Лютеранъ	—	18	14	32	1	—	1	19	14	33	10	11	21	+	12	
Магометанъ	15	52	49	101	—	—	—	52	49	101	24	33	57	+	44	
Итого	1499	4535	4319	8854	17	25	42	4552	4344	8896	2180	2176	4356	+	4540	
Прасковейскій уѣздъ.																
Православныхъ	1407	4360	4133	8493	16	18	34	4376	4151	8527	2284	2018	4302	+	4225	
Менонитовъ	3	15	8	23	—	—	—	15	8	23	6	3	9	+	14	
Итого	1410	4375	4141	8516	16	18	34	4391	4159	8550	2290	2021	4311	+	4239	
Благодаринскій уѣздъ.																
Православныхъ	2400	7061	6882	13943	15	17	32	7076	6899	13975	3984	3892	7876	+	6099	
Лютеранъ	35	88	80	168	—	—	—	88	80	168	42	52	94	+	74	
Итого	2435	7149	6962	14111	15	17	32	7164	6979	14143	4026	3944	7970	+	6173	
Медвѣженскій уѣздъ.																
Православныхъ	2768	8512	8196	16708	9	8	17	8521	8204	16725	4982	4611	9593	+	7132	
Лютеранъ	26	110	74	184	4	1	5	114	75	189	46	68	114	+	75	
Итого	2794	8622	8270	16892	13	9	22	8635	8279	16914	5028	4679	9707	+	7207	
Территория кочующихъ народовъ.																
Калмыки Большедербетовскаго улуса	93	178	190	368	—	—	—	178	190	368	137	96	233	+	135	
МАГОМЕТАНЕ-СУННИТЫ																
ВЪ ПРИСТАВСТВАХЪ:																
Трухменскомъ	—	402	456	858	—	—	—	402	456	858	458	444	902	—	44	
Ачикулакскомъ	230	269	179	448	—	—	—	269	179	448	235	117	352	+	96	
Итого	323	849	825	1674	—	—	—	849	825	1674	830	657	1487	+	187	
Всего въ губерніи въ 1903 г.	10660	31711	30435	62146	84	93	177	31795	30528	62323	17926	16740	34666	+	27657	
Въ томъ числѣ:																
Православныхъ	10053	30118	28916	59034	73	86	159	30191	29002	59193	16660	15598	32258	+	26935	
Раскольниковъ	6	9	6	15	—	—	—	9	6	15	10	8	18	—	3	
Католиковъ	13	34	33	67	—	—	—	34	33	67	18	15	33	+	34	
Лютеранъ	179	495	462	957	10	7	17	505	469	974	274	327	601	+	373	
Менонитовъ	3	15	8	23	—	—	—	15	8	23	6	3	9	+	14	
Армяно-григоріанъ	53	114	108	222	1	—	1	115	108	223	91	84	175	+	48	
Евреевъ	11	23	25	48	—	—	—	23	25	48	12	14	26	+	22	
Магометанъ	249	725	687	1412	—	—	—	725	687	1412	718	595	1313	+	99	
Буддистовъ	93	178	190	368	—	—	—	178	190	368	137	96	233	+	135	
Итого	10660	31711	30435	62146	84	93	177	31795	30528	62323	17926	16740	34666	+	27657	
Въ 1902 г. было	9886	30197	28780	58977	149	165	314	30346	28945	59291	19335	18300	37635	+	21656	
Сравнительно въ 1903 г.:	}	болѣе	774	1514	1655	3169	—	—	1449	1583	3032	—	—	—	+	6001
		менѣе	—	—	—	—	65	72	137	—	—	1409	1560	2969	—	—

Вѣдомость объ окладныхъ сборахъ въ Ставропольской губерніи за 1903 годъ.

Наименованіе сборовъ.	Слѣдовало взымать.		Вновь причислено.		Исключено.		Взыскано.		Осталось къ 1 Января 1904 г.		ВСЕГО.											
	Недоимокъ.	Оклада.	Недоимокъ.	Оклада.	Недоимокъ.	Оклада.	Недоимокъ.	Оклада.	Недоимокъ.	Оклада.	Недоимокъ.	Оклада.	ВСЕГО.									
	Руб.	К.	Руб.	К.	Руб.	К.	Руб.	К.	Руб.	К.	Руб.	К.	Руб.	К.								
1. Государственный поземельный налогъ:																						
а) Съ бывшихъ государственныхъ крестьянъ	571	24	25910	32	—	—	—	—	571	24	25403	55	—	—	506	77	506	77				
б) Съ бывшихъ помѣщичьихъ крестьянъ	—	—	191	2	—	—	—	—	—	—	191	2	—	—	—	—	—	—				
в) Съ колонистовъ	—	—	5	85	—	—	—	—	—	—	5	85	—	—	—	—	—	—				
Съ частныхъ землевладѣльцевъ:																						
Ставропольскаго уѣзда	582	29	2151	5	—	—	—	—	494	54	1752	25	87	75	398	80	486	55				
Александровскаго "	93	16	754	44	—	—	1	59	88	99	653	77	3	43	101	84	105	27				
Благодаринскаго "	9	84	261	97	15	91	—	13	9	84	195	31	15	91	43	8	58	99				
Медвѣженскаго "	128	37	385	70	—	—	—	—	105	—	316	22	23	37	69	48	92	85				
Прасковейскаго "	188	40	1110	86	—	—	—	—	159	23	846	51	29	17	264	35	293	52				
Удѣльнаго вѣдомства	—	—	787	40	—	—	—	—	—	—	787	40	—	—	—	—	—	—				
Пени за несвоевременный взносъ налога	70	42	—	—	119	6	—	—	139	95	—	—	49	53	—	—	49	53				
Съ земель принадлежащихъ городамъ, посадамъ и мѣстечкамъ:																						
Гор. Ставрополя	137	66	411	51	—	—	—	—	137	66	411	51	—	—	—	—	—	—				
" Св. Креста	71	12	144	26	—	—	—	—	71	12	144	26	—	—	—	—	—	—				
Пени за несвоевременный взносъ налога	—	—	—	—	—	—	—	—	—	—	—	—	—	—	—	—	—	—				
Итого	1852	50	32114	38	134	97	1	72	—	74	24	13	1777	57	30707	65	209	16	1384	32	1593	48
2. Кибиточный сборъ:																						
Съ калмыковъ Большедербетовскаго улуса, Медвѣженскаго уѣзда	848	—	14556	—	—	—	—	—	108	—	13770	—	740	—	786	—	1526	—				
3. Налогъ съ недвижимыхъ имуществъ въ городахъ посадахъ и мѣстечкахъ:																						
Гор. Ставрополя	7939	19	9634	—	—	—	—	—	4272	98	4173	79	3666	21	5460	21	9126	42				
" Св. Креста	194	50	366	—	—	—	—	—	194	50	366	—	—	—	—	—	—	—				
Пени за несвоевременный взносъ налога	—	—	—	—	625	57	—	—	625	57	—	—	—	—	—	—	—	—				
Итого	8133	69	10000	—	625	57	—	—	5093	5	4539	79	3666	21	5460	21	9126	42				
4. Оброчная плата:																						
По Благодаринскому уѣзду	—	—	7537	10	—	—	—	—	—	—	7537	10	—	—	—	—	—	—				
5. Временный, взаменъ исполненія личной воинской повинности, налогъ съ инородческаго населенія Ставропольской губерніи:																						
Съ общества села Канглинскаго, Александровскаго уѣзда	—	—	550	—	—	—	—	—	—	—	550	—	—	—	—	—	—	—				
Съ Ачикулакскаго приставства	—	—	1377	27	—	—	—	—	—	—	1377	27	—	—	—	—	—	—				
Медвѣженскаго уѣзда	1546	2	1788	57	—	—	—	—	76	13	1365	6	1469	89	423	51	1893	40				
Благодаринскаго "	—	—	2381	20	—	—	—	—	—	—	2376	89	—	—	4	31	4	31				
Итого	1546	2	6097	4	—	—	—	—	76	13	5669	22	1469	89	427	82	1897	71				
6. Выкупные платежи:																						
а) Съ бывшихъ помѣщичьихъ крестьянъ	—	—	14890	38	—	—	—	—	—	—	14846	59	—	—	43	79	43	79				
б) Съ бывшихъ государственныхъ крестьянъ	6725	27	620644	46	7211	67	789	15	—	53	35	93	13209	25	619922	5	727	16	1475	63	2202	79
в) Съ колонистовъ	—	—	114	70	—	—	—	—	—	—	114	70	—	—	—	—	—	—				
Итого	6725	27	635649	54	7211	67	789	15	—	53	35	93	13209	25	634883	34	727	16	1519	42	2246	58
ВСЕГО	19105	48	705954	6	7972	21	790	87	1	27	60	6	20264	—	697107	10	6812	42	9577	77	16390	19

Вѣдомость о недоимкахъ по необладнымъ сборамъ въ Ставропольской губерніи за 1903 годъ.

Наименованіе сборовъ.	Слѣдовало взыскать.		Вновь причислено.		Исключено.		Взыскано.		Осталось къ 1 Января 1904 г.													
	Недоимокъ.		Оклада.		Недоимокъ.		Оклада.		Недоимокъ.		Оклада.		ВСЕГО.									
	Руб.	К.	Руб.	К.	Руб.	К.	Руб.	К.	Руб.	К.	Руб.	К.	Руб.	К.								
Министерства Финансовъ.																						
Департамента государственнаго казначейства - - - - -	45985	56	—	—	—	—	23456	62	12213	69	—	—	8626	52	—	—	25145	35	23456	62	48601	97
Департамента окладныхъ сборовъ - - - - -	52233	95	—	—	—	—	61349	13	365	97	—	—	51867	98	11469	36	—	—	49879	77	49879	77
Главнаго управленія необладныхъ сборовъ и казенной продажи питей -	—	—	—	—	—	—	—	—	—	—	—	—	—	—	—	—	—	—	—	—	—	—
По части торговли и промышленности - - - - -	4142	87	—	—	—	—	3114	72	104	—	—	—	3158	82	—	—	880	5	3114	72	3994	77
Особенной канцеляріи по кредитной части - - - - -	—	—	—	—	—	—	—	—	—	—	—	—	—	—	—	—	—	—	—	—	—	—
Министерства Государственныхъ Имуществъ.																						
Горнаго Департамента - - - - -	103	15	—	—	—	—	—	—	—	—	—	—	—	—	—	—	103	15	—	—	103	15
Главнаго управленія почтъ и телеграфовъ - - - - -	16660	60	—	—	—	—	231	99	16570	18	—	—	90	42	153	41	—	—	78	58	78	58
Министерства Юстиціи.																						
По общей части - - - - -	36255	10	—	—	—	—	12687	26	119	20	—	—	4276	7	—	—	31859	83	12687	26	44547	9
По тюремной части - - - - -	2929	18	—	—	—	—	975	16	7	42	—	—	2921	76	97	8	—	—	878	8	878	8
Итого - - - - -	158310	41	—	—	—	—	101814	88	29380	46	—	—	70941	57	11719	85	57988	38	90095	3	148083	41

Вѣдомость о распредѣленіи недоимокъ по городамъ и уѣздамъ Ставропольской губерніи за 1903 годъ.

Города и уѣзды.	Н Е Д О И М О К Ъ.															
	По государственному поземельному налогу съ крестьянъ и колонистовъ.		По кибиточному сбору.		По воинскому налогу.		По налогу съ недвижимыхъ имуществъ.		По выкупнымъ платамъ.		По государственному поземельному налогу съ частныхъ владельцевъ, городовъ и удѣльныхъ вѣдомствъ.		ВСЕГО.			
	Руб.	К.	Руб.	К.	Руб.	К.	Руб.	К.	Руб.	К.	Руб.	К.	Руб.	К.		
С ъ г о р о д о в ъ.																
Ставрополя	-	-	-	-	-	-	-	-	9126	42	-	-	-	-	9126	42
Св. Креста	-	-	-	-	-	-	-	-	-	-	-	-	-	-	-	-
С ъ у ѣ з д о в ъ.																
Ставропольскаго	-	-	-	-	-	-	-	-	-	-	147	76	486	55	805	16
Пени	-	-	-	-	-	-	-	-	-	-	-	-	25	4	25	4
Александровскаго	-	-	-	-	-	-	-	-	-	-	982	49	105	27	1221	47
Пени	-	-	-	-	-	-	-	-	-	-	-	-	3	7	3	7
Благодаринскаго	-	-	-	-	-	-	4	31	-	-	699	60	58	99	965	11
Пени	-	-	-	-	-	-	-	-	-	-	-	-	3	67	3	67
Мелвѣженскаго	-	-	-	-	-	-	1526	-	1893	40	-	-	92	85	3885	19
Пени	-	-	-	-	-	-	-	-	-	-	-	-	6	60	6	60
Прасковейскаго	-	-	-	-	-	-	-	-	-	-	43	79	293	52	337	31
Пени	-	-	-	-	-	-	-	-	-	-	-	-	11	15	11	15
Итого	506	77	1526	-	1897	71	9126	42	2246	58	1086	71	16390	19		

Вѣдомость о числѣ и родѣ преступленій въ Ставропольской губ. за 1903 г.

Родъ преступленій.	Число преступленій.	Въ томъ числѣ:									Возрастъ преступниковъ.																	
		Число осужденныхъ.		Дворянъ потомственныхъ.		Дворянъ личныхъ.		Потомственныхъ гражданъ и купц.		Мѣщанъ.		Крестьянъ.		Военнаго сословія.		Другихъ сословій.		Ниже 17 лѣтъ.		17—20.		21—50.		51—70.		Свыше 70 лѣтъ.		
		м.	ж.	м.	ж.	м.	ж.	м.	ж.	м.	ж.	м.	ж.	м.	ж.	м.	ж.	м.	ж.	м.	ж.	м.	ж.	м.	ж.	м.	ж.	м.
Богохуленіе и порицаніе вѣры (ст. 176—183)	12	11						7		3		1									8		3					
Оскорбленіе святыхъ (ст. 210—218)	1	1										1																1
Святотатство (ст. 219—235)	1	1										1										1						
Лжеприсяга (ст. 236—240)	1																											
Сопротивленіе противъ Правительства (ст. 262—275)	4	4	36							4	36										4	36						
Неуваженіе къ присутственнымъ мѣстамъ (ст. 276—288)	58	51	2	2	1		4	1		38	2	5								1		47	2	2		1		
Присвоеніе власти (ст. 289—302)	1																											
Похищеніе бумагъ и вещей изъ присутственныхъ мѣстъ (ст. 303—307)	4	4	1					1	1	3										1		3	1					
Взломъ тюремъ (ст. 308—317)	2	2								2												2						
Превышеніе и бездѣйствіе власти (ст. 338—350)	24	27			2			1		22		2									26		1					
Проступки должностныхъ лицъ (ст. 351—360)	36	33		1				1		29		2							1		29		3					
Подлоги по службѣ (ст. 361—365)	6	8						1		7											8							
Мздоимство и лихоимство (ст. 372—383)	12	6								4		2									2		4					
Нарушеніе Устава при вступленіи въ должность (ст. 383—387)	1	1								1											1							
Преступленія и проступки (ст. 392—409)	4	2		1				1													2							
Медленность, нерадѣніе и несоблюд. поряд. (ст. 410—425)	1																											
Преступленія и проступки чиновниковъ (ст. 426—505)	18	35								31		4									14		19				2	
Нарушеніе Устава монетнаго (ст. 556—578)	2	2						1		1											2							
Преступленія и проступки противъ постановленій, ограждающихъ народное здравіе (ст. 831—900)	1	1			1																1							
Нарушеніе общественаго спокойствія и порядка (ст. 922—992)	12	10		1				2		6		1									8		2					
Нарушеніе правилъ осторожности отъ пожаровъ (ст. 1076—1077)	2	1								1											1							
Нарушеніе правилъ для сохраненія путей сообщ. (ст. 1078—1097)	2	1						1													1							
Нарушеніе правилъ почтовыхъ и телеграфическихъ (ст. 1098—1148)	1	1								1											1							
Нарушеніе уставовъ торговыхъ (ст. 1169—1345)	5	4	2					1	2	3											3	2	1					
Присвоеніе правъ состоянія, званія, титуловъ и отличій (ст. 1412—1418)	1		1									1															1	
Нарушеніе правъ для выбор. и собр. дворянск. городск. сельск. и земскихъ (ст. 1424—1440)	1	1								1											1							
Нарушеніе постановленій объ актахъ состоянія (ст. 1441—1445)	4		3	1						2												3						
Смертоубійство (ст. 1449—1471)	58	41	11					1		32	9	6	2	2	1	6	4				32	6	2					1
Нанесеніе увѣчья, ранъ и другихъ поврежденій (ст. 1477—1496)	128	154	4	1				4		142	4	7			4	16					128	4	6					
Оскорбленіе чести и цѣлмудрія женщинъ (ст. 1523—1539)	35	12						1		10					1		2				9							
Противозаконное задержаніе и заключеніе (ст. 1540—1544)	4	5								1			4								5							
Преступленія противъ брачнаго союза (ст. 1549—1585)	3	1										1									1							
Преступленія противъ родственнаго союза (ст. 1593—1597)	3	1	1							1	1										1	1						
Истребленіе и поврежденіе чужаго имущества (ст. 1606—1625)	20	7	2							6	2	1			1	1	1				5	1						
Разбой (ст. 1627—1636)	16	24						2		9	1		12			7					16		1					
Грабежъ (ст. 1637—1643)	16	19	1							16	1	1	2			7					12	1						
Кража (ст. 1644—1664)	106	142	2			2		12		114	2	8	6	2	26						110	2	4					
Мошенничество (ст. 1665—1676)	2	9	1							8	1	1									8					1	1	
Присвоеніе и утайка чужой собственности (ст. 1677—1685)	6	4								4						1					3							
Преступленія и проступки по договорамъ и другимъ обязательствамъ (ст. 1686—1711)	9	6								6						1					5							
Итого	623	632	67	6	1	4		6	38	3	507	61	44	2	27		9	70	5	500	59	48	1	5	2			

Вѣдомость о движеніи дѣлъ по Ставропольскому Губернскому Присутствію за 1903 г.

А) Дѣла административныя.

Оставалось къ 1 Января 1903 г.	Поступило въ 1903 г.	Всего.	Въ этомъ числѣ заключа- ются дѣла по жалобамъ на постановленія.		Рѣшено въ 1903 г.	Осталось къ 1 Января 1904 г.	Изъ числа рѣшенныхъ дѣлъ отмѣнены постановленія.		Число состоявшихся засѣданій.	Число состоявшихся постановле- ній.
			Земскихъ Начальниковъ.	Уѣздныхъ Сѣздовъ.			Земскихъ Начальниковъ.	Уѣздныхъ Сѣздовъ.		
248	851	1099	46	98	931	168	20	22	14	935

Б) Дѣла уголовныя.

Наименованіе Уѣздовых Сѣздовъ	Общее число дѣлъ, посту- пившихъ въ теченіи 1903 г.	Число дѣлъ, бывшихъ въ разсмотрѣніи у Земскихъ Начальниковъ, Городскихъ Судей и въ Волостныхъ Судахъ и разрѣшенныхъ Губернскимъ Присутствіемъ, съ показаніемъ коли- чества утвержденныхъ и отмѣненныхъ по рѣшеніямъ Сѣздовъ.												Всего рѣшено дѣлъ.	Осталось дѣлъ къ 1904 году.
		Земскихъ Начальниковъ.				Городскихъ Судей.				Волостныхъ Судовъ.					
		Утвержденныхъ.	Отмѣненныхъ.	Прекращен- ныхъ за при- миреніемъ	Итого.	Утвержденныхъ.	Отмѣненныхъ.	Прекращен- ныхъ за при- миреніемъ.	Итого.	Утвержденныхъ.	Отмѣненныхъ.	Прекращен- ныхъ за при- миреніемъ.	Итого.		
Ставропольскій	49	3	—	—	3	25	—	—	25	14	2	—	16	44	5
Медвѣженскій	11	4	1	—	5	—	—	—	—	4	—	—	4	9	2
Благодаринскій	45	19	3	—	22	—	—	—	—	12	4	—	16	38	7
Александровскій	23	7	—	—	7	—	—	—	—	6	4	—	10	17	6
Прасковейскій	22	—	1	—	1	—	—	—	—	10	2	—	12	13	9
Итого	150	33	5	—	38	25	—	—	25	46	12	—	58	121	29

В) Дѣла гражданскія.

Ставропольскій	120	2	1	—	3	13	1	—	14	71	17	—	88	105	15
Медвѣженскій	52	—	3	—	3	—	—	—	—	28	6	—	34	37	15
Благодаринскій	127	19	8	—	27	—	—	—	—	61	24	—	85	112	15
Александровскій	84	—	3	—	3	—	—	—	—	41	13	—	54	57	27
Прасковейскій	106	10	—	—	10	—	—	—	—	52	16	—	68	78	28
Итого	489	31	15	—	46	13	1	—	14	253	76	—	329	389	100

1900	91	10	11	12	13	14	15	16	17	18	19	20
Псковская губ.	106	16	—	—	—	—	—	—	—	—	—	—
Уфимская губ.	81	—	—	—	—	—	—	—	—	—	—	—
Рязанская губ.	132	10	—	—	—	—	—	—	—	—	—	—
Нижегородская губ.	58	—	—	—	—	—	—	—	—	—	—	—
Самарская губ.	120	3	—	—	—	—	—	—	—	—	—	—

В) Приз Симбирская

1900	91	10	11	12	13	14	15	16	17	18	19	20
Псковская губ.	120	38	9	—	—	—	—	—	—	—	—	—
Уфимская губ.	55	—	1	—	—	—	—	—	—	—	—	—
Рязанская губ.	58	1	—	—	—	—	—	—	—	—	—	—
Нижегородская губ.	42	18	0	—	—	—	—	—	—	—	—	—
Самарская губ.	11	4	1	—	—	—	—	—	—	—	—	—
Самарская губ.	40	3	—	—	—	—	—	—	—	—	—	—

Г) Приз Вологодская

1900	91	10	11	12	13	14	15	16	17	18	19	20
Псковская губ.	100	10	—	—	—	—	—	—	—	—	—	—
Уфимская губ.	80	—	—	—	—	—	—	—	—	—	—	—
Рязанская губ.	120	10	—	—	—	—	—	—	—	—	—	—
Нижегородская губ.	50	—	—	—	—	—	—	—	—	—	—	—
Самарская губ.	120	3	—	—	—	—	—	—	—	—	—	—

Д) Приз Симбирская

1900	91	10	11	12	13	14	15	16	17	18	19	20
Псковская губ.	100	10	—	—	—	—	—	—	—	—	—	—
Уфимская губ.	80	—	—	—	—	—	—	—	—	—	—	—
Рязанская губ.	120	10	—	—	—	—	—	—	—	—	—	—
Нижегородская губ.	50	—	—	—	—	—	—	—	—	—	—	—
Самарская губ.	120	3	—	—	—	—	—	—	—	—	—	—

ВѢДОМОСТЬ

о движеніи дѣлъ по судебной части (кромѣ кассационныхъ) по Ставропольскому Губернскому Присутствію за 1903 г.

Осталось къ 1-му Января 1903 года дѣлъ.	Поступило съ 1 Января 1903 года по 1 Января 1904 года.	В С Е Г О.	Рѣшено съ 1-го Января 1903 года по 1 Января 1904 года.	Осталось къ 1 Января 1904 года.	Изъ числа рѣшенныхъ дѣлъ отмѣнены постановленія.	
					Земскихъ Начальниковъ по ст. 31 Временныхъ Правиль о волостномъ судѣ.	Уѣздныхъ Членовъ Окружнаго Суда.
9	200	209	192	17	80	—

ВѢДОМОСТЬ

о движеніи дѣлъ по разсмотрѣнію въ судебномъ присутствіи Ставропольскаго Уѣзднаго Създа жалобъ на приговоры и рѣшенія Городскихъ Судей за 1903 годъ.

Въ дѣлопроизводствѣ Уѣзднаго Създа находилось дѣлъ по разсмотрѣнію жалобъ на приговоры и рѣшенія Городскихъ Судей.

Къ 1 Января 1903 г. оставалось нерѣшеныхъ дѣлъ.	По нимъ состояло подсудимыхъ.	Въ теченіи 1903 года вступило дѣлъ.	По симъ дѣламъ состояло подсудимыхъ.	Рѣшено.		Прекращено.		По рѣшеннымъ Създомъ дѣламъ состоятъ подсудимыхъ.		По прекращеннымъ Създомъ дѣламъ состояло подсудимыхъ.	Къ 1 Января 1904 г. оставалось нерѣшенныхъ дѣлъ.	По симъ дѣламъ состояло подсудимыхъ.
				Съ утвержденіемъ рѣшеній Городскаго Судьи.	Съ отмѣною рѣшеній Городскаго Судьи.	За примиреніемъ.	По другимъ причинамъ.	Изъ нихъ осуждено.	Изъ нихъ оправдано.			
А. ПО ДѢЛАМЪ УГОЛОВНЫМЪ:												
6	6	198	224	113	38	27	1	132	41	28	25	29
Б. ПО ДѢЛАМЪ ГРАЖДАНСКИМЪ:												
6	—	145	—	100	16	4	7	—	—	—	24	—

о движеніи административныхъ дѣлъ по Уѣзднымъ Създамъ Ставропольской губерніи за 1903 г.

Наименованіе Уѣздныхъ Създовъ.	Число дѣлъ, оставшихся къ 1 Января 1903 г. неразрѣшенными.	Поступившія новыя дѣла.	Изъ нихъ:		Изъ числа рѣшенныхъ дѣлъ.				Изъ числа лицъ, подвергнутыхъ взысканію:					
			Разрѣшено.	Остается неразрѣшенными.	По жалобамъ на постановленія Земскихъ Начальниковъ.	Объ отмѣнѣ приговоровъ сельскихъ и волостныхъ сходовъ по представленіямъ Земскихъ Начальниковъ.	По прочимъ предметамъ.	Объ удаленіи должностныхъ лицъ и возбужденіи противъ нихъ судебного преслѣдованія.		Возбуждено судебныхъ преслѣдованій противъ:				
					Въ жалобахъ отказано.	Постановленія Земскихъ Начальниковъ отмѣнены.	Изъ нихъ:		Удалено:		Отказано въ представленіи Земскихъ Начальниковъ.			
							Приговоры отмѣнены.	Приговоры оставлены въ силѣ.	Волостныхъ должностныхъ лицъ.	Сельскихъ должностныхъ лицъ.	Волостныхъ должностныхъ лицъ.	Сельскихъ должностныхъ лицъ.		
Ставропольскій - - - - -	9	82	88	3	26	4	14	7	4	2	5	—	—	2
Медвѣженскій - - - - -	5	132	135	2	34	13	44	7	6	1	11	—	—	9
Благодаринскій - - - - -	14	113	122	5	17	10	39	9	29	1	26	1	—	—
Прасковейскій - - - - -	4	119	114	9	13	3	38	10	8	1	16	1	—	14
Александровскій - - - - -	1	126	121	6	19	6	19	5	3	—	12	—	—	—
Итого - - - - -	33	572	580	25	109	36	164	38	233	50	5	70	2	25

о числѣ судебныхъ дѣлъ, производившихся въ Уѣздныхъ Създахъ Ставропольской губерніи за 1903 годъ.

Наименованіе уѣздовъ.	Къ 1903 г. осталось нерѣшенныхъ дѣлъ.	Въ 1903 г. поступило дѣлъ.	Изъ числа сихъ дѣлъ въ 1903 г. уничтожено производство, прекращено или передано въ другія установленія.	Въ 1903 г. разрѣшено дѣлъ.	Изъ числа сихъ дѣлъ было окончено миромъ.	Осталось къ 1904 г. нерѣшенныхъ дѣлъ:	
						За Уѣзднымъ Създомъ и не доложено.	По причинамъ отъ Създа не зависящимъ.
А. По дѣламъ уголовнымъ.							
Ставропольскій - - - - -	15	40	—	51	1	—	4
Медвѣженскій - - - - -	5	107	3	85	1	—	24
Благодаринскій - - - - -	23	128	13	108	—	—	30
Прасковейскій - - - - -	18	152	11	98	1	—	61
Александровскій - - - - -	20	92	8	83	4	—	21
Итого - - - - -	81	519	35	425	7	—	140
Б. По гражданскимъ дѣламъ.							
Ставропольскій - - - - -	7	32	2	32	1	—	5
Медвѣженскій - - - - -	4	40	1	32	3	—	11
Благодаринскій - - - - -	29	121	8	115	4	—	27
Прасковейскій - - - - -	37	206	15	196	2	—	32
Александровскій - - - - -	5	56	3	54	1	—	4
Итого - - - - -	82	455	29	429	11	—	79
В. По дѣламъ, рѣшеннымъ Волостными Судами.							
Ставропольскій - - - - -	157	1274	—	1269	69	—	162
Медвѣженскій - - - - -	211	1774	91	1635	107	—	259
Благодаринскій - - - - -	417	2016	280	1874	89	—	279
Прасковейскій - - - - -	264	1906	246	1476	45	—	448
Александровскій - - - - -	229	1637	388	1258	28	—	220
Итого - - - - -	1278	8607	1005	7512	338	—	1368

ВЪДОМОСТЬ

А) о движеніи административныхъ дѣлъ у Земскихъ Начальниковъ Ставропольской губерніи за 1903 годъ.

У Ѳ З Д Ы	Оставшееся число дѣлъ къ 1 Января 1903 г. неразрѣшенными.	Поступило новыхъ дѣлъ.	Изъ нихъ:						Изъ числа рѣшенныхъ дѣлъ.											Изъ числа лицъ подвергнутыхъ взысканію.										
			Разрѣшено.		Изъ числа рѣшенныхъ дѣлъ.				Число лицъ, подвергнутыхъ взысканію по 61 ст. Пол. о Земскихъ Начальникахъ.			Число должностныхъ лицъ, подвергнутыхъ взысканію.				Число волостныхъ пи-сарей и ихъ помощниковъ, удален. по 29 ст.														
			Разрѣшено.	Осталось неразрѣшеныхъ дѣлъ.	Жалобъ на должностныхъ лицъ волостнаго и сельскаго управлен.	Жалобъ на приговоры волостныхъ и сельскихъ сходовъ и на дѣйствія сельскихъ и волостныхъ обществъ.	О семейныхъ раздѣлахъ.	По прочимъ предметамъ.	Аресту.	Денежному взысканію.	Аресту.		Денежному взысканію.		Замѣчанію и выговору.		Временному устраненію отъ должности.		Число волостныхъ пи-сарей и ихъ помощниковъ, удален. по 29 ст.											
											Волостныхъ.	Сельскихъ.	Волостныхъ.	Сельскихъ.	Волостныхъ.	Сельскихъ.	Волостныхъ.	Сельскихъ.												
Ставропольскій	15	198	192	21	105	32	19	38	24	1	10	9	43	8	16	—	16	2	1											
Медвѣженскій	45	290	244	91	97	43	1	103	8	1	4	1	34	2	21	1	4	—	3											
Благодаринскій	37	356	376	17	225	42	6	103	313	1091	19	—	97	—	62	—	13	—	8											
Прасковейскій	55	147	180	22	125	12	5	38	49	5	9	1	52	—	42	—	6	—	—											
Александровскій	26	228	155	99	75	27	15	38	88	2	54	3	46	5	33	2	4	—	4											
Итого	178	1219	1147	250	627	156	46	320	482	1100	96	14	272	15	174	3	43	2	16											

Б) о движеніи уголовныхъ дѣлъ у Земскихъ Начальниковъ Ставропольской губерніи за 1903 годъ.

У Ѳ З Д Ы	Къ 1903 г. осталось неразрѣшенныхъ дѣлъ.	Въ 1903 году возникло дѣлъ.					Въ 1903 году передано Земскими Начальниками въ дѣла установленія для дальнѣйшаго производства.	Въ 1903 году рѣшено дѣлъ.		Изъ числа рѣшенныхъ дѣлъ окончено прамиреніемъ.	Къ 1904 г. осталось неразрѣшенныхъ дѣлъ.		Число дѣлъ, разбирательство коихъ происходило при закрытыхъ дверяхъ.	Число апелляціонныхъ жалобъ, поданныхъ на рѣшенія Земскихъ Начальниковъ въ 1903 г.	Число жалобъ и протестовъ на окончательные приговоры Земскихъ Начальниковъ въ 1903 г.	Кромѣ того, къ Земскимъ Начальникамъ поступило уголовныхъ дѣлъ отъ Волостныхъ Судовъ на основаніи 29, 30 и 31 ст. Врем. Пр. о Вол. Судѣ.	Изъ нихъ.	
		По жалобамъ частныхъ лицъ.	По сообщеніямъ лицейскихъ и другихъ административныхъ властей.	По собственному усмотрѣнію Земскихъ Начальниковъ.	Перенесенныхъ изъ другихъ судебныхъ установленій, властей и Прокурора.	Окончательно.		Съ правомъ отзыва.	Остававивающихся за Земскими Начальниками.		Остававивающихся по причинамъ, не зависящимъ отъ Земскихъ Начальниковъ.	Разрѣшено и направлено.					Остается неразрѣшенныхъ.	
																		Окончательно.
Ставропольскій	68	71	410	3	53	67	162	309	10	12	55	—	26	6	293	293	—	
Медвѣженскій	276	43	947	1	120	178	324	566	27	249	70	—	74	5	487	487	—	
Благодаринскій	349	119	1181	4	217	233	278	767	17	12	580	—	124	1	580	580	—	
Прасковейскій	736	302	520	2	59	137	305	744	70	172	261	1	113	11	445	445	—	
Александровскій	217	39	628	3	6	38	145	407	1	153	150	—	74	4	345	340	5	
Итого	1646	574	3686	13	455	653	1214	2793	125	598	1116	1	411	27	2150	2145	5	

В) о движеніи гражданскихъ дѣлъ у Земскихъ Начальниковъ Ставропольской губерніи за 1903 годъ.

У Ѳ З Д Ы	Къ 1903 г. осталось неразрѣшенныхъ дѣлъ.	Въ 1903 г. поступило дѣлъ.	Всего произвдилось.	Число дѣлъ, по коимъ въ 1903 г. уничтожено или прекращено производство.	Въ 1903 году разрѣшено всѣхъ дѣлъ.	Изъ того числа окончено въ 1903 году мировъ.	Осталось къ 1904 г. дѣлъ:		Цѣнность предъявленныхъ въ 1903 году исковъ.	Число дѣлъ, разбирательство коихъ происходило при закрытыхъ дверяхъ.	Сколько рѣшеній послѣдовало въ 1903 г.		Сколько рѣшеній, постановленныхъ въ 1903 г.		Число апелляціонныхъ жалобъ, поданныхъ въ Уѣздный Сѣздъ въ 1903 г.	Число частныхъ жалобъ, поданныхъ въ Уѣздный Сѣздъ въ 1903 г.	Кромѣ того, гражданскихъ дѣлъ, представленныхъ Земскимъ Начальникамъ Волостными Судами на основаніи 30—31 ст. Врем. Пр. о Вол. Судѣ.	Изъ нихъ.	
							Остававивающихся за Земскими Начальниками.	Остававивающихся по причинамъ, не зависящимъ отъ Земскихъ Начальниковъ.			Окончательно.	Съ правомъ отзыва.	Окончательно.	Съ правомъ отзыва.				Разрѣшено и направлено.	Остается неразрѣшенныхъ.
Ставропольскій	37	207	244	92	124	18	6	22	8519р. 34 ¹ / ₂ к.	—	90	34	67	57	19	2	1222	1222	—
Медвѣженскій	101	527	628	99	441	29	57	31	26985 „ 93 „	—	241	26	226	123	33	—	1290	1289	1
Благодаринскій	209	1080	1289	229	789	73	69	202	84587 „ 41 „	—	594	122	357	359	95	4	1747	1747	—
Прасковейскій	494	1447	1941	435	1264	131	124	118	143728 „ 96 „	—	899	234	379	754	150	26	1432	1432	—
Александровскій	56	303	359	53	248	4	28	30	25258 „ 13 „	—	229	19	134	114	16	1	1593	1572	21
Итого	897	3564	4461	908	2866	255	284	403	289089 „ 77¹/₂ „	—	2053	435	1163	1407	313	33	7284	7262	22

Вѣдомость о числѣ подсудимыхъ по дѣламъ, бывшимъ въ разсмотрѣннн Земскихъ Начальниковъ по роду преступленій за 1903 годъ.

Роды преступленій.	Общее число подсудимыхъ.		И з ъ н и х ъ.			
			Оправданныхъ и освобожденныхъ отъ суда.		Обвиненныхъ.	
	Муж.	Жен.	Муж.	Жен.	Муж.	Жен.
1) По ст. 31 Устава о наказ. -	101	4	14	1	62	3
2) — — 29—34 - - -	1669	81	463	17	1037	61
3) — — 35—51 - - -	402	27	67	6	257	14
4) — — 52—57, 65—129 -	370	20	103	7	184	11
5) — — 58—64 - - -	308	5	175	—	107	5
6) По нарушеніямъ Устава казенныхъ управленій - -	112	14	20	3	60	7
7) По ст. 143—144 Уст. о нак.	10	22	3	15	3	6
8) — — 130—142 - - -	701	85	318	58	128	13
9) — — 145—153 - - -	166	3	31	—	28	—
10) — — 154—168 - - -	333	2	112	—	156	1
11) — — 169—181 - - -	2856	120	1006	52	424	27
12) — — 51 ¹ —51 ⁴ - - -	10	—	10	—	—	—
Итого - - -	7038	383	2322	159	2446	146

Відомості в цій частині отримані по даним, опублікованим в журналі "Відомості" за 1903 рік.

Роды прѣстѣпленій.		Общее число лиц			
		Муж.	Жен.	Обрѣченныхъ отъ сѣтя	Обрѣченныхъ
1) По ст. 21 Указа о наказ.	101	4	14	1	43
2) — — — 22—24	1569	51	468	17	1087
3) — — — 25—27	108	27	67	3	237
4) — — — 28—29, 32—33	370	30	408	7	184
5) — — — 34—37	308	5	175	—	107
6) По законодѣлу 7-го каз. вѣд. о наказ. за преступленія	412	11	30	—	60
7) По ст. 113—114 Указ. о наказ.	10	23	2	13	3
8) — — — 120—123	701	85	218	33	188
9) — — — 124—128	186	3	31	—	28
10) — — — 129—138	234	2	112	—	106
11) — — — 139—141	2338	120	1003	32	434
12) — — — 142—147	10	—	10	—	—
Итого	7038	283	2332	159	2145

Вѣдомость о движеніи дѣлъ въ Волостныхъ Судахъ Ставропольской губерніи за 1903 годъ.

У ѣ з д ы.		Число дѣлъ, оставшихся неразрѣшенными къ 1 Января 1903 года.		Въ 1903 году вновь поступило.		Число дѣлъ, разрѣшенныхъ Волостными Судами въ 1903 г.			Изъ числа разрѣшенныхъ дѣлъ прекращено мировъ	Число дѣлъ, оставшихся къ 1 Января 1904 г. еще неразрѣшенными.		Изъ числа постановленныхъ приговоровъ и рѣшеній.		По рѣшеннымъ уголовнымъ дѣламъ присуждено.							
		Уголовныхъ.	Гражданскихъ.	Уголовныхъ.	Гражданскихъ.	Уголовныхъ.	Гражданскихъ.	И т о г о.		Уголовныхъ.	Гражданскихъ.	Приведено въ исполненіе.	Остается неприведенныхъ въ исполненіе.	Къ тѣлесному наказанію.	Изъ того числа тѣлесное наказаніе замѣнено другими взысканіями Зем. Нач. или отмѣнено Уѣздн. Съѣзд.	Строгому.	Къ аресту.	Простому.	Къ денежному взысканію.	Къ выговору или замѣчанію.	Оправдано.
Ставропольскій	- -	67	89	2412	9430	2395	9380	11775	2181	84	139	2343	1522	—	—	4	599	319	33	531	1436
Медвѣженскій	- -	207	173	3950	8417	3874	8285	12159	3286	283	305	2862	1468	4	—	92	1061	1204	49	966	1794
Благодаринскій	- -	165	184	3664	12496	3547	12346	15893	3117	282	334	3585	2479	3	2	31	1162	1077	26	1183	2109
Прасковейскій	- -	875	1984	3076	9760	3281	10490	13 71	5594	670	1254	1687	1959	4	—	37	725	475	32	642	1813
Александровскій	- -	341	658	2494	11537	2554	11654	14208	3879	281	541	1981	2329	3	1	17	931	648	20	762	1893
И т о г о	-	1655	3088	15596	51640	15651	52155	67806	18057	1600	2573	12458	9757	14	4	181	4460	3723	160	4084	9045

Число жалобъ, поданныхъ въ 1903 г. на приговоры и рѣшенія Волостныхъ Судовъ.

Место	Въ 1903 году		Въ 1902 году		Въ 1901 году		Въ 1900 году		Въ 1899 году		Въ 1898 году		Итого
	Площади	Площади	Площади	Площади	Площади	Площади	Площади	Площади	Площади	Площади	Площади	Площади	
Много	12	18	10814	13	2	—	—	—	—	—	—	—	31
Мало	—	—	—	—	—	—	153186	39	513	141638	6	15	—
Въ 1903 году было	158	110	22154	89	11	35001	321	301	80319	8	32	81	43
в сравнении съ 1902 г.	102	68	15318	30	49	21830	393	218	55148	11	41	83	89
в сравнении съ 1901 г.	2	2	3397	2	4	3598	31	35	3301	3	3	3	3
в сравнении съ 1900 г.	1	—	1000	1	—	1500	8	—	1350	—	—	—	—
в сравнении съ 1899 г.	3	3	1090	2	5	1090	14	12	13198	0	0	8	1
в сравнении съ 1898 г.	1	1	910	3	5	199	4	11	3339	—	—	—	5
Итого	21	61	14012	98	21	10373	918	935	191319	14	45	93	111
Иркутская губерния	30	32	2935	52	34	11128	111	130	30282	9	15	14	66
Вятская губерния	30	18	3923	6	9	412	65	304	11523	9	6	18	30
Нижегородская губерния	10	40	802	0	0	413	23	31	10192	1	8	9	14
Александровская губерния	11	6	1330	13	10	321	19	11	9612	1	11	9	11
Самарская губерния	1	31	3032	10	13	3096	69	24	8338	3	2	2	8
Итого	81	140	14012	98	21	10373	918	935	191319	14	45	93	111
Много	—	—	—	—	—	—	—	—	—	—	—	—	—
Мало	—	—	—	—	—	—	—	—	—	—	—	—	—
Въ 1903 году было	1	1	300	—	—	—	—	—	500	—	—	—	1
в сравнении съ 1902 г.	3	3	300	2	2	1000	10	11	36800	1	5	3	3
в сравнении съ 1901 г.	—	—	—	—	—	—	—	—	—	—	—	—	—
в сравнении съ 1900 г.	—	—	—	—	—	—	—	—	—	—	—	—	—
в сравнении съ 1899 г.	—	—	—	—	—	—	—	—	—	—	—	—	—
в сравнении съ 1898 г.	—	—	—	—	—	—	—	—	—	—	—	—	—
Итого	4	4	300	2	2	1000	10	11	36800	1	5	3	3
Иркутская губерния	—	—	—	—	—	—	—	—	—	—	—	—	—
Вятская губерния	—	—	—	—	—	—	—	—	—	—	—	—	—
Нижегородская губерния	—	—	—	—	—	—	—	—	—	—	—	—	—
Александровская губерния	—	—	—	—	—	—	—	—	—	—	—	—	—
Самарская губерния	—	—	—	—	—	—	—	—	—	—	—	—	—
Итого	4	4	300	2	2	1000	10	11	36800	1	5	3	3

МОЛЮЩИХЪ ИЗЪЮСОВЪ

ЛОВОУЪ ЛУДЫИ И ТЕРНИЛОВИИ

ВРЕМЯ ОТЪ ПОЯВЛЕНІЯ ВЪ СЫВНОЦЕНСКОЙ ЛУДЫИ ЗА 1903 ГОДЪ

Вѣдомость о числѣ учебныхъ заведеній и учащихся въ Ставропольской губерніи за 1903 годъ.

Названіе учебныхъ заведеній.	Въ губернскомъ городѣ.		Въ уѣздномъ зашт. городѣ.			Въ уѣздахъ.			Всего въ губерніи.				
	Число учебныхъ заведеній.	Число учащихся.		Число учебныхъ заведеній.	Число учащихся.		Число учебныхъ заведеній.	Число учащихся.		Число учебныхъ заведеній.	Число учащихся.		
		м. п.	ж. п.		м. п.	ж. п.		м. п.	ж. п.		м. п.	ж. п.	Обоего пола.
Министерства Народнаго Просвѣщенія.													
Мужская гимназія съ реальнымъ отдѣленіемъ - - - - -	1	1056	—	—	—	—	—	—	—	1	1056	—	1056
Женская гимназія Св. Александры - - - - -	1	—	485	—	—	—	—	—	—	1	—	485	485
Ольгинская женская гимназія - - - - -	1	—	707	—	—	—	—	—	—	1	—	707	707
Городскія, по положенію 1872 г., училища - - - - -	1	430	—	1	80	—	2	148	—	4	658	—	658
Приходскія двухклассныя училища по Уст. 1828 г. - - - - -	1	10	11	—	—	—	1	30	6	2	40	17	57
Сельское назенное двухклассное училище - - - - -	—	—	—	—	—	—	1	85	—	1	85	—	85
Двухклассное при учительской семинаріи училище - - - - -	1	45	—	—	—	—	—	—	—	1	45	—	45
Михайловское ремесленное училище - - - - -	1	58	—	—	—	—	—	—	—	1	58	—	58
Низшія ремесленныя школы - - - - -	—	—	—	—	—	—	2	74	—	2	74	—	74
Общественныя двухклассныя училища - - - - -	1	91	11	—	—	—	6	519	6	7	610	17	627
Городскія одноклассныя училища - - - - -	19	575	326	4	165	60	—	—	—	23	740	386	1126
Сельскія одноклассныя училища - - - - -	—	—	—	—	—	—	189	9681	2340	189	9681	2340	12021
— начальныя училища - - - - -	—	—	—	—	—	—	38	1079	571	38	1079	571	1650
— не христіанскія - - - - -	—	—	—	—	—	—	8	239	23	8	239	23	262
Училища благотворительнаго общества - - - - -	3	88	63	—	—	—	—	—	—	3	88	63	151
Церковно-приходскія лютеранскія училища - - - - -	1	27	19	—	—	—	12	531	422	13	558	441	999
Церковно-приходскія католическія училища - - - - -	1	30	16	—	—	—	—	—	—	1	30	16	46
Частныя учебныя заведенія 3 разряда - - - - -	3	66	26	—	—	—	1	16	14	4	82	40	122
Воскресныя школы, вечернія занятія и повторительные курсы при училищахъ Минист. Народ. Просвѣщ. - - - - -	2	184	310	—	—	—	55	978	737	57	1162	1047	2209
Итого - - - - -	37	2660	1974	5	245	60	315	13380	4119	357	16285	6153	22438
Въ вѣдѣніи епархіальнаго начальства.													
Духовная семинарія - - - - -	1	394	—	—	—	—	—	—	—	1	394	—	394
Епархіальное женское училище - - - - -	1	—	324	—	—	—	—	—	—	1	—	324	324
Духовное училище - - - - -	1	251	—	—	—	—	—	—	—	1	251	—	251
Церковно-приходскія школы.													
Образцовыя: { при духовной семинаріи - - - - -	1	77	—	—	—	—	—	—	—	1	77	—	77
{ при епархіальномъ женскомъ училищѣ - - - - -	1	—	82	—	—	—	—	—	—	1	—	82	82
Второклассныя и двухклассныя - - - - -	1	—	69	—	—	—	2	61	45	3	61	114	175
Одноклассныя - - - - -	10	322	210	—	—	—	172	6617	2317	182	6939	2527	9466
Школы грамоты - - - - -	4	92	50	—	—	—	78	1391	1208	82	1483	1258	2741
Итого - - - - -	20	1136	735	—	—	—	252	8069	3570	272	9205	4305	13510
Всего въ губерніи въ 1903 г. - - - - -	57	3796	2709	5	245	60	567	21449	7689	629	25490	10458	35948
Въ 1902 году было - - - - -	54	3553	2545	5	238	60	579	21261	7089	638	25052	9694	34746
Сравнительно въ 1903 г.: { болѣе - - - - -	3	243	164	—	7	—	—	188	600	—	438	764	1202
{ менѣе - - - - -	—	—	—	—	—	—	12	—	—	9	—	—	—

ОТДАВЛЕНІЕ

1	1. Пространство, состоящее из точек, линий и поверхностей
2	2. Пространство, состоящее из точек, линий и поверхностей
3	3. Пространство, состоящее из точек, линий и поверхностей
4	4. Пространство, состоящее из точек, линий и поверхностей
5	5. Пространство, состоящее из точек, линий и поверхностей
6	6. Пространство, состоящее из точек, линий и поверхностей
7	7. Пространство, состоящее из точек, линий и поверхностей
8	8. Пространство, состоящее из точек, линий и поверхностей
9	9. Пространство, состоящее из точек, линий и поверхностей
10	10. Пространство, состоящее из точек, линий и поверхностей
11	11. Пространство, состоящее из точек, линий и поверхностей
12	12. Пространство, состоящее из точек, линий и поверхностей
13	13. Пространство, состоящее из точек, линий и поверхностей
14	14. Пространство, состоящее из точек, линий и поверхностей
15	15. Пространство, состоящее из точек, линий и поверхностей
16	16. Пространство, состоящее из точек, линий и поверхностей
17	17. Пространство, состоящее из точек, линий и поверхностей

II. Плотность и пористость

18	18. Плотность и пористость
19	19. Плотность и пористость
20	20. Плотность и пористость
21	21. Плотность и пористость
22	22. Плотность и пористость
23	23. Плотность и пористость
24	24. Плотность и пористость
25	25. Плотность и пористость
26	26. Плотность и пористость
27	27. Плотность и пористость
28	28. Плотность и пористость
29	29. Плотность и пористость
30	30. Плотность и пористость

III. Основание и устойчивость

31	31. Основание и устойчивость
32	32. Основание и устойчивость
33	33. Основание и устойчивость
34	34. Основание и устойчивость
35	35. Основание и устойчивость

IV. Нарядное здание и его устройство

36	36. Нарядное здание и его устройство
37	37. Нарядное здание и его устройство
38	38. Нарядное здание и его устройство
39	39. Нарядное здание и его устройство
40	40. Нарядное здание и его устройство
41	41. Нарядное здание и его устройство
42	42. Нарядное здание и его устройство
43	43. Нарядное здание и его устройство
44	44. Нарядное здание и его устройство
45	45. Нарядное здание и его устройство
46	46. Нарядное здание и его устройство
47	47. Нарядное здание и его устройство
48	48. Нарядное здание и его устройство
49	49. Нарядное здание и его устройство
50	50. Нарядное здание и его устройство
51	51. Нарядное здание и его устройство
52	52. Нарядное здание и его устройство
53	53. Нарядное здание и его устройство
54	54. Нарядное здание и его устройство
55	55. Нарядное здание и его устройство

